Utbildningsförvaltningen

USK
UTREDNINGS- OCH
STATISTIKKONTORET

SLUTBETYG OCH NATIONELLA ÄMNESPROV FÖR SKOLÅR 9

Läsår 00 / 01

INNEHÅLLSFÖRTECKNING

SIDA

SAMMANFATTNING 3

INLEDNING 5

ANDEL ELEVER SOM INTE UPPNÅTT KUNSKAPSMÅLEN, ALLA ÄMNEN, 98/99 OCH 99/00 8

ANDEL ELEVER SOM INTE UPPNÅTT KURSMÅLEN I ENGELSKA, MATEMATIK OCH SVENSKA/SVENSKA SOM ANDRA SPRÅK, 98/99, 99/00 OCH 00/01 10

SLUTBETYG OCH RESULTAT I NATIONELLA ÄMNESPROV, 98/99, 99/00 OCH 00/01 15

RESULTAT FÖR FLICKOR OCH POJKAR 18

ELEVER MED UTLÄNDSK BAKGRUND 19

STOCKHOLMS STAD I JÄMFÖRELSE MED ANDRA STÄDER OCH SVERIGE 22

BILAGA 23

SAMMANFATTNING

I rapporten redovisas och beskrivs fördelningen av slutbetyg, gymnasiebehörighet och resultat för nationella ämnesprov i Stockholms stad läsåren 98/99, 99/00 och 00/01. Vissa förändringar har ägt rum på skol- och stadsdelsområdesnivå men för hela staden är slutbetyg och provresultat relativt oförändrade mellan 00/01 och föregående läsår.

Många av resultaten består från tidigare läsår, både för slutbetyg och provresultat. Slutbetygen varierar mellan skolorna, i några skolor har nästan alla elever uppnått kursmålen i alla ämnen och i andra skolor är det stora elevandelar som inte uppnått kursmålen. Det är i de natur- och samhällsorienterande ämnena som andelen ej godkända elever är störst. Skolornas resultat mellan läsåren varierar och det finns både positiva och negativa förändringar. Andledningarna till förändringar kan vara lite olika, det kan vara förändringar på skolan eller elevsammansättningen som haft betydelse för resultaten. Noteras kan att skolor som föregående läsår haft dåliga resultat har mycket bättre resultat 00/01, även om de fortfarande ligger på en lägre nivå.

Även andelen gymnasiebehöriga elever varierar mellan skolor och stadsdelsområden och skillnaderna är ibland stora. Av de ej gymnasiebehöriga eleverna är det i matematik som störst andel har svårt att uppnå godkänt slutbetyg. I relation till andelen gymnasiebehöriga 99/00 har andelen gymnasiebehöriga 00/01 ökat i 8 stadsdelsområden, minskat i 7 stadsdelsområden och är oförändrad i 3 stadsdelsområden. Totalt för hela staden har andelen gymnasiebehöriga elever ökat en procentenhet (91%) jämfört med föregående läsår.

Liksom tidigare läsår följer resultaten av de nationella ämnesproven i stora drag samma variationer mellan skolor och stadsdelsområden som slutbetygen gör.

Det framkommer att en del skolor och stadsdelsområden flera år i rad uppvisar hög andel som inte uppnått kursmålen. På motsvarande sätt har mindre goda resultat upprepats för några andra skolor och stadsdelsområden. T ex uppvisar skolor i innerstaden och de fristående skolorna goda resultat med stora elevandelar med höga betyg och små elevandelar som ej uppnått kursmålen. De funna variationerna mellan skolor och stadsdelsområden förefaller vara relaterade till variationer i socioekonomiska förutsättningar som utbildning, inkomst och andelen invånare med utländsk bakgrund.

Vidare finns det skillnader mellan kommunala skolor och fristående skolor. De fristående skolorna har större andelar elever som klarar kursmålen i de flesta ämnen, har större andelar gymnasiebehöriga elever och presterar bättre resultat i nationella ämnesprov.

Skillnader mellan flickor och pojkar samt mellan elever med utländskt respektive svenskt ursprung kvarstår. Flickor presterar aningen bättre slutbetyg och aningen högre ämnesprovsresultat i svenska och engelska. Elever som alltid varit bosatta i Sverige är gymnasiebehöriga i större utsträckning än elever med utländsk bakgrund. Det betydelse för slutbetygen hur länge elever med utländsk ursprung varit bosatt i Sverige. Elever som varit bosatta i Sverige de senaste 0-3 åren tenderar ha lägre andel gymnasiebehöriga än elever som varit bosatta i Sverige de senaste 4 åren eller längre.

När det gäller andelen gymnasiebehöriga 00/01så ligger Stockholm (90%) på samma nivå som Sverige (90% preliminärt). Resultaten från nationella ämnesproven 00/01 har inte presenterats av Skolverket ännu.

INLEDNING

På uppdrag av utbildningsförvaltningen redovisar USK en sammanställning av slutbetyg och resultat från nationella prov i skolår 9 för elever i Stockholms stad 00/01. Resultaten för 00/01 redovisas tillsammans med resultaten för läsåren 98/99 och 99/00. Redovisningen omfattar alla kommunala skolor och de flesta fristående skolor i Stockholms stad.

Syfte

Rapporten är ett led i arbetet med att följa upp och utvärdera kvaliteten i skolorna. Den syftar till att redogöra för de resultat som eleverna i grundskolans sista termin i Stockholms skolor uppnår när det gäller slutbetyg och resultat från nationella ämnesprov samt att beskriva relationen mellan slutbetyg och nationella ämnesprov. En viktig aspekt i detta arbete är att följa upp förändringar över åren. Rapporten syftar även till att ge skolorna ett underlag för att jämföra sig med tidigare resultat och med andra liknande skolor.

Population och bearbetningar

Undersökningen omfattar skolor och elever inom Stockholms stad. Det innebär att elever bosatta utanför Stockholm men som läser på skola i Stockholms stad ingår i populationen samt att elever boende i Stockholms stad men som läser på skola utanför Stockholm inte ingår i populationen.

Av 6637 elever i skolår 9 i Stockholms stad 00/01 är det 90[1] (1,4%) elever som inte har slutbetyg i något av skolämnena. Det är osäkert varför betyg saknas men det kan bero på att eleven flyttat till en skola utanför Stockholms stad eller att eleven bott kort tid i Sverige och därför inte hunnit få betyg (oftast kortare än en termin). Med anledning av denna osäkerhet ingår inte dessa elever i den fortsatta redovisningen. Utöver dessa 90 elever finns ett antal elever som bott i Sverige en kort tid och endast hunnit få betyg i ett fåtal ämnen. Rapporten baseras på de 6547 elever som har slutbetyg i minst ett skolämne. Datamaterialet 00/01 har därmed behandlats på samma sätt som datamaterialet för 99/00 och 98/99.

För Skanskvarnsskolan, som är en skola för elever med rörelsehinder och läs- och skrivinlärningssvårigheter, redovisas varken slutbetyg eller ämnesprovsresultat. I övrigt ingår i rapporten *inte* de skolor som varken använder sig av det svenska betygssystemet eller genomför de nationella ämnesproven, t ex International School of Stockholm.

I årets rapport ingår inte skolenheten S:t Örjan i redovisningen för något läsår. Skolenheten S:t Örjan är en övergripande resurs till Stockholms skolor och erbjuder stöd och hjälp till elever med särskilda behov. I och med att S:t Örjan inte är inkluderat för något läsår i denna rapport kan uppgifterna för 98/99 och 99/00 skilja sig en aning från föregående rapporter vilka inkluderade S:t Örjan.

På en del skolor finns förberedelseklasser för nyligen invandrade elever. I uppgifterna som redovisas i rapporten ingår även dessa klasser. Eleverna i de här klasserna har inte samma möjligheter som andra elever att uppnå de uppsatta kunskapsmålen. Antalet

[1] Varav 38 elever från kommunala skolor och 52 elever från fristående skolor.

elever i förberedelseklasser per skola varierar mellan åren och ger utslag i statistiken. För några skolor utgör detta en viktigt delförklaring till förändringar i resultaten.

Mål– och kunskapsrelaterade skolbetyg

I samband med att den nya läro- och kursplanen infördes 1994, infördes även ett nytt betygssystem. Betygen grundas på i vilken grad eleven uppnår de nationella mål som finns angivna i ämnets kursplan. Betygen som är tregradiga ges från skolår 8 med skalstegen Godkänd (G), Väl godkänd (VG) samt Mycket Väl Godkänd (MVG). En elev som inte når upp till kunskapsmålen för det nionde skolåret får inget betyg men har rätt till ett skriftligt omdöme.

Utgångspunkten för skolans undervisning och betygssättning är att alla elever ska lämna grundskolan med de kunskaper som beskrivs i kursmålen. Målsättningen är alltså att alla elever ska ha minst godkänt betyg i alla skolämnen. Det går inte att skilja elever som inte blivit godkända från elever som inte läst ämnet eller elever som deltagit för kort tid för att betygssättas. Oavsett anledning har elever som inte uppnått kursmålens kunskapskrav för grundskolan samlats i en gemensam kategori. Utifrån denna kategorisering har andelen elever som uppnått respektive inte uppnått målen beräknats.

Eleverna kan göra minst ett språkval. De kan alltså välja att läsa ytterligare språk på B- eller C-nivå utöver engelska, men alla elever väljer inte att göra det. I betygsmaterialet finns uppgifter om hur många elever som erhållit betyg i språkval B och C, men inte hur många som inte valt att läsa dessa språk. På grund av att skolorna brukat olika markeringssystem går det alltså bara att se antalet elever som uppnått kursmålen samt vilken andel det motsvarar av antalet elever för vilka skolorna lämnat uppgifter om språkval.

För att på ett lättöverskådligt sätt redovisa slutbetyg har vissa omkodningar gjorts. I de flesta skolor har eleverna fått separata betyg i de tre naturorienterade ämnena (biologi, fysik och kemi) och i de fyra samhällsorienterade ämnena (geografi, historia, religion och samhällskunskap). I en del skolor har dock eleverna fått ett sammanvägt betyg för de naturorienterade ämnena (NO) och ett sammanvägt betyg för de samhällsorienterade ämnena (SO). De sammanvägda betygen har här likställts med att eleven erhållit samma betyg i alla tre NO-ämnen eller i alla fyra SO-ämnen som det sammanvägda betyget meddelar. Vidare har betyg i svenska och svenska som andra språk slagits samman till ett ämne.

På grund av litet elevantal har några av de fristående skolorna slagits samman till en ”Övrig”-kategori. För slutbetyg 00/01 gäller det skolorna Al-zahraa idealiska akademi, International school of Stockholm, Svenska interkulturella skolan, Tyska skolan, Vasastans Montesoriskola och Vintertullsskolan. För nationella ämnesproven 00/01 gäller det Al-zahraa idealiska akademi, Aspdammsskolan, Skolgrunden och Svenska interkulturella skolan. För slutbetyg 99/00 gäller det Al-zahraa idealiska akademi, Skolgrunden, Svenska interkulturella skolan, Vasastans Montessoriskola och Vintertullsskolan. För nationella ämnesprov våren 2000 gäller det skolorna Svenska interkulturella skolan och Vintertullsskolan. För slutbetygen och nationella ämnesproven 98/99 gäller det Al-zahraa idealiska akademi och Svenska interkulturella skolan. ”Övrig”-gruppen är alltså en blandkategori som inte innehåller samma skolor för de olika läsåren och för 00/01 och 99/00 är det inte ens samma skolor för

slutbetygen och provresultaten. ”Övrig”-gruppen ska därför inte användas vid jämförelser över tiden.

Nationella ämnesprov

Det är Skolverket som utformar och organiserar det nationella provsystem där de nationella ämnesproven ingår. Ämnesproven för årskurs 9 är enligt grundskoleförordningen obligatoriska för grundskolan att genomföra. Ämnesproven genomförs alltid under läsårets vårtermin. Insamlingen av provresultaten för läsåret 00/01 och 99/00 genomfördes av USK och insamlingen för 98/99 av SCB. Proven har enligt Skolverket till uppgift att ”att ge lärare stöd vid diagnostisering och betygssättning av elevernas kunskaper för att därigenom skapa förutsättningar för att bedömningsgrunderna skall bli så enhetliga som möjligt över landet”. Ämnesproven, som görs i engelska, matematik och svenska (inte i svenska som andra språk), består av flera delprov. Delprovresultaten vägs samman till ett provbetyg per ämne och elev. Betygsskalan är Godkänt (G), Väl Godkänt (VG), Mycket Väl Godkänt (MVG) och ej godkänd. Inget sammanvägt provbetyg beräknas för elever som inte deltagit i samtliga delprov.

De nationella ämnesproven mäter inte elevers kunskaper mot samtliga mål i läroplaner och kursplaner. Proven utgör bara en av flera mätobservationer på elevens kunskaper, på vilka lärare grundar slutbetygen. Därför kan provbetyg och slutbetyg skilja sig åt. Det är ändå intressant att studera hur resultaten av kunskapsproven varierar mellan skolor och stadsdelsområden och hur relationen mellan slutbetyg och ämnesprov ser ut. Eftersom slutbetygen grundas på i vilken mån kursmålen uppnåtts och de nationella ämnesproven ska ses som en konkretisering av kursplanerna, så bör resultaten rimligtvis överensstämma samt dessutom variera mellan skolor och stadsdelsområden på samma sätt för ämnesprov som för slutbetyg.

Ämnesprovresultaten är inte helt jämförbara mellan åren. De nationella ämnesproven som testar vissa kunskaper och färdigheter mer noggrant vid de olika tillfällena och har olika utformning varje år. I tabellbilagan redovisas slutbetyg och resultat från nationella ämnesprov för 00/01, 99/00 och 98/99. Dessutom är slutbetyget och ämnesprovsbetyget inte helt jämförbara i svenska eftersom slutbetyget även innefattar svenska som andra språk medan provbetyget inte tar någon liknade hänsyn utan endast är ett mått på kunskaperna i svenska.

Skolor och stadsdelsområden

I rapporten redovisas betyg och ämnesprovsresultat på skolnivå, stadsdelsområdesnivå och för hela Stockholms stad. För skolåret 00/01 finns betygsuppgifter för 6041 (92,3%) elever i kommunala skolor i skolår 9 och för 506 (7,7%) elever som undervisades i närmare 20 fristående skolor i Stockholm. De fristående skolorna tillåts i rapporten på stadsdelsområdesnivå fungera som en separat enhet och kommer att analyseras på samma sätt som stadsdelsområdena. Dessutom redovisas i några av tabellerna och diagrammen det sammantagna resultatet för de kommunala skolorna så att jämförelser mellan skolor med olika huvudmän kan göras. Stadsdelsområdet Kungsholmen har endast en skola med elever i skolår 9. En kommunal skola med skolår 9 har tillkommit sedan läsåret 99/00, det är Blommensbergsskolan i Liljeholmen.

Uppgifter på stadsdelsområdesnivå ger en översiktlig bild av skillnader och likheter mellan stadsdelsområden. I rapporten förekommer samtidigt variationer mellan skolor

inom samma stadsdelsområde. Dessa variationer syns inte i sammanfattande siffror för stadsdelsområdena. Skillnaderna mellan skolorna är viktig delinformation för att erhålla en heltäckande bild av hur slutbetyg och resultat från nationella ämnesprov fördelar sig. Variationer i slutbetyg och ämnesprov för skolor och stadsdelsområden bör ses mot bakgrund av deras olika förutsättningar. Till exempel är andelen elever med utländsk bakgrund och områdets socioekonomiska karaktär faktorer av betydelse. I bilagans tabeller 10, 11, och 12 beskrivs stadsdelområdenas befolkningssammansättning när det gäller utbildning, personer med utländsk bakgrund och inkomst. Förutom ”yttre” sociala faktorer tillkommer också skillnader mellan skolornas organisation, pedagogik och arbetssätt.

ANDEL ELEVER SOM INTE UPPNÅTT KUNSKAPSMÅLEN, ALLA SKOLÄMNEN

Diagrammet nedan och tabell 1 i bilagan visar andelen elever i skolår 9 i Stockholms stad som inte uppnått godkänt slutbetyg 00/01, 99/00 och 98/99, för alla ämnen. Det är mellan 4-12% av eleverna i skolår 9 i Stockholms stad 00/01 som enligt slutbetygen inte uppnått kunskapsmålen i respektive ämne. Som mest är det 2 procentenheters skillnad mellan läsåren 00/01 och 99/00. Läsåret 99/00 ökade andelen ej godkända elever i många ämnen jämfört med året innan, men 00/01 har andelarna minskat i flera ämnen. Det är i de naturorienterade och därefter i de samhällsorienterande ämnena som störst andelar elever inte uppnått målen.

Diagram 1 Andel elever i skolår 9 som ej uppnått kursmålen, Stockholms stad 98/99, 99/00 och 00/01

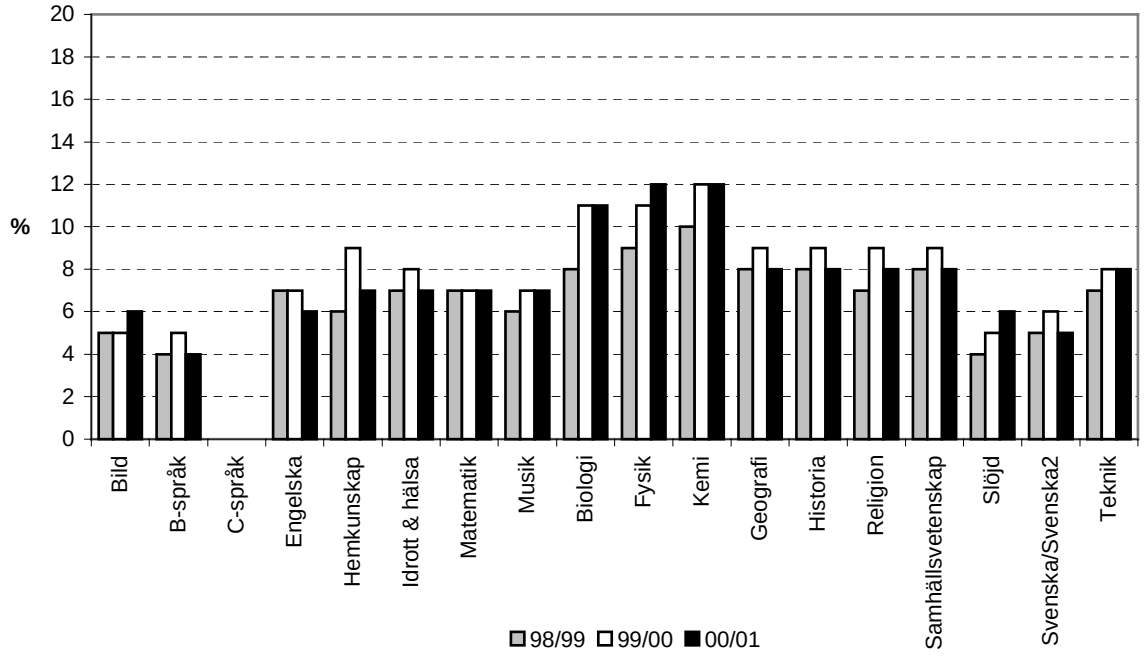

Skola

Tabell 1 i bilagan visar andel elever i skolår 9 per skola som *inte* uppnått godkänt slutbetyg 00/01, 99/00 och 98/99, i respektive ämne. Från tabellen kan utläsas att andel elever som enligt slutbetygen inte uppnått kursmålen varierar mycket mellan skolorna. I många skolor har många eller nästan alla elever uppnått målen i alla eller de flesta ämnen. I andra skolor är det blandat små och stora elevandelar som inte uppnått ämnenas kursmål. Det finns även skolor som har relativt stora andelar elever som inte uppnått målen i de flesta eller alla ämnen. I skolor som har samma elevandel som inte uppnått godkänt i många ämne finns anledning att tro att det är samma elever som ligger bakom. Det gäller t ex några av de fristående skolorna, där procentsatserna ofta motsvarar få elever.

I stort sett alla skolor i Bromma, Kungsholmen[2], Norrmalm, Östermalm, Katarina-Sofia och Älvsjö och de fristående skolorna har små elevandelar som ej uppnått kursmålen. Det finns även exempel på stadsdelsområden med stora variationer mellan skolor, t ex där en eller flera av skolorna har stora andelar ej godkända elever i flera ämnen medan andra skolor i samma område har relativt låga eller medelstora andelar ej godkända elever i många av ämnena.

För de flesta skolor är betygsresultaten för läsåret 00/01 på ungefär samma nivå som föregående läsår. Skolor som 00/01 i många ämnen har betydligt större elevandelar som uppnått kursmålen än föregående läsår är Husbyskolan, Bredbyskolan, Rinkebyskolan, Hjulstaskolan, Grimstaskolan, Kvickentorpsskolan, Bäckahagens skola, Hagsätraskolan, Rågsvedsskolan, Solbergaskolan och Vårbergsskolan. Skolor som i flera ämnen har mindre andel elever som uppnått godkänt slutbetyg är Åsö grundskola, Nytorpsskolan, Bergholmsskolan, Västbergaskolan, Fruängsskolan och Bredängsskolan. Generellt betyder skolornas elevsammansättning men avseende på bakgrundsfaktorer, som t ex sociala och ekonomiska förhållanden och nationell bakgrund, sannolikt mycket för skolan resultat och även för elevernas och lärarnas arbetsförhållanden. Exempel på förklaringar till enskilda skolors positiva förändringar kan vara att skolan gjort en medveten satsning för förbättring (ex projekt som ”LUS”), har engagerade lärare och att det är en ”bra” årskull elever. Förklaringar till sämre resultat kan vara stort antal elever i förberedelseklasser, en ”besvärlig” årskull eller förhållanden på skolan.

Det finns skolor som haft betydande förändringar av betygen två läsår i rad men där förändringarna går åt olika håll de respektive läsåren. Goda resultat 00/01 men dåliga resultat 99/00 har Rinkebyskolan, Hjulstaskolan, Kvickentorpsskolan, Bäckahagens skola, Rågsvedsskolan och Vårbergsskolan. Sämre resultat 00/01 men positiva resultat 99/00 har Åsö grundskola och Bergholmsskolan. För en del skolor fortsätter utvecklingen åt samma håll som tidigare, för Solbergaskolan är utvecklingen positiv men det är den inte för Fruängsskolan.

Stadsdelsområden

I bilagans tabell 2 redovisas andelen elever i skolår 9 per stadsdelsområde och per ämne som inte uppnått godkänt slutbetyg läsåret 00/01. Det finns stora skillnader mellan stadsdelsområdena. Stadsdelsområden där mer än 95% av eleverna uppnått målen i de flesta ämnen är Bromma, Norrmalm, Östermalm, Katarina-Sofia, Älvsjö och i de

[2] Kungsholmen har endast en skola med skolår 9 (Rålambshovsskolan).

fristående skolorna. I många stadsdelsområden är situationen den omvända, t ex i Kista, Rinkeby, Spånga-Tensta, Vantör och Skärholmen har mer än 10% av eleverna inte uppnått kursmålen i flertalet ämnen. De två stadsdelsområden som föregående läsår i flest ämnen hade störst andelar som inte uppnått kursmålen, Rinkeby och Vantör, är de stadsdelsområden där störst förändring i positiv riktning ägt rum 00/01. Trots stora förbättringar är det ändå 20%-30% av eleverna i Rinkeby som inte uppnått godkänt betyg i flera av ämnena.

De kommunala skolorna har i alla ämnen (undantaget c-språk och hemkunskap) större andelar elever som inte uppnått kursmålen än vad de fristående skolorna har. Det rör sig om små procentenheter men inte desto mindre är andelen ej godkända i några ämnen mer än dubbelt så stora för de kommunala skolorna.

ANDEL ELEVER SOM INTE UPPNÅTT KURSMÅLEN I ENGELSKA, MATEMATIK OCH SVENSKA/SVENSKA SOM ANDRA SPRÅK

Behörighet till gymnasiets nationella och specialutformade program har elever som i skolår 9 uppnått kursmålen i engelska, matematik och svenska/svenska som andra språk, d v s har minst godkänt betyg i alla tre ämnena. I diagram nedan åskådliggörs andelen elever i skolår 9 i Stockholms stad som enligt slutbetyget 00/01 *inte* var behöriga till gymnasium. I diagrammet anges även hur stor andel som inte uppnått målen i var och en av de behörighetsgivande ämnena.

Förutom de 90 elever som läsåret 00/01 av olika skäl inte fått betyg i något skolämne är det 578 elever (9%) som inte uppnått gymnasiebehörighet och 5969 (91%) som har uppnått gymnasiebehörighet. Det är en procentandels skillnad från föregående år då 90% var gymnasiebehöriga. Även i Göteborg, Malmö och för hela landet har trenden med ökande andelar ej gymnasiebehöriga elever stagnerat eller gått tillbaka. Svenska/svenska som andra språk är det ämne där störst andel elever uppnått målen, därefter följer engelska och sist matematik (se diagram nedan). Av de ej gymnasiebehöriga eleverna är det 217 elever (3%) som inte har godkänt i något av ämnena engelska, matematik eller svenska/svenska som andra språk, 223 elever (3%) som har godkänt betyg i ett av de tre ämnena och 138 elever (2%) som har godkänt i två av de tre ämnena.

Diagram 2 Andel ej gymnasiebehöriga elever samt andel elever som ej uppnått kursmålen i engelska, i matematik och i svenska/svenska som andra språk, Stockholms stad 00/01

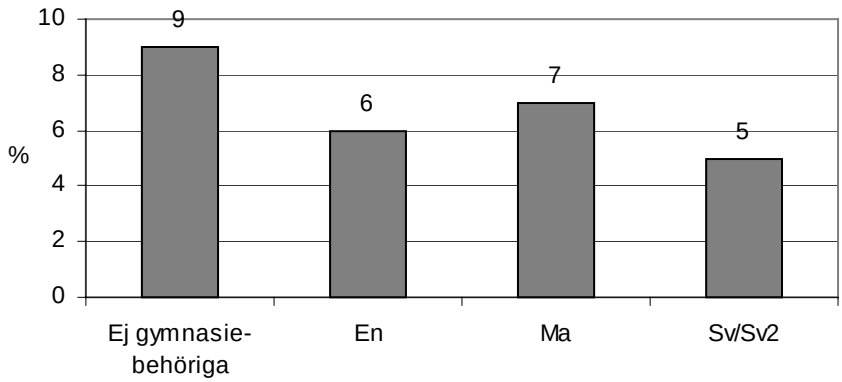

Skola

I bilagans tabell 3 redovisas andelen elever per skola som är gymnasiebehöriga; andelen elever som endast uppnått målen i ett av tre behörighetsämnen, i två av tre behörighetsämnen, i alla tre behörighetsämnen; samt andelen elever som ej uppnått kursmålen i engelska, i matematik respektive i svenska/svenska som andra språk.

Liksom tidigare läsår varierar andelen gymnasiebehöriga elever mycket mellan skolorna. I 32 av 66 skolor (exklusive ”övriga” fristående skolor) är 95% eller mer av eleverna behöriga att söka till gymnasium. I Höglandsskolan, Gärdesskolan och Katarina Norra skola samt i flera av de fristående skolorna har 100% av eleverna uppnått målen i alla tre behörighetsämnena. Läsåret 99/00 var det sju skolor där alla elever var godkända i engelska, matematik och svenska/svenska som andra språk, året dessförinnan var det tre skolor. Det är 3 skolor där 30% eller mer av eleverna *inte* är gymnasiebehöriga. Det är färre skolor än läsåren 99/00 och 98/99 då 30% eller mer saknade gymnasiebehörighet på 6 respektive 5 skolor. För läsåret 00/01 saknar 25% eller mer av eleverna gymnasiebehörighet på Rinkebyskolan (39%), Kämpingeskolan (36%), Stefanskolan (32%), Bredbyskolan (28%) Fruängsskolan (26%) och Vårbergsskolan (25%).

När det gäller andelarna som ej uppnått godkänt i de enskilda behörighetsämnena engelska, matematik och svenska/svenska som andra språk är andelarna ungefär lika stora hos de flesta skolorna. Vissa variationer mellan behörighetsämnena finns och dessa är störst hos de skolor som har stora eller medelstora andelar ej gymnasiebehöriga elever. I skolor med medellåga och låga andelar ej gymnasiebehöriga elever är det några få procent som inte uppnått godkänt slutbetyg i ett eller kanske två ämnen, alternativt att det är en jämn fördelning mellan ej godkänt i ett, två och tre behörighetsämnen. I skolorna med höga andelar ej gymnasiebehöriga elever är det vanligare med större elevandelar som inte uppnått godkänt i två eller tre av de tre behörighetsgivande ämnena.

Diagram 3 Andel gymnasiebehöriga elever och andel elever som inte uppnått målen i ett, två eller tre behörighetsämnen, per stadsdelsområde, efter huvudman samt för hela Stockholms stad 00/01

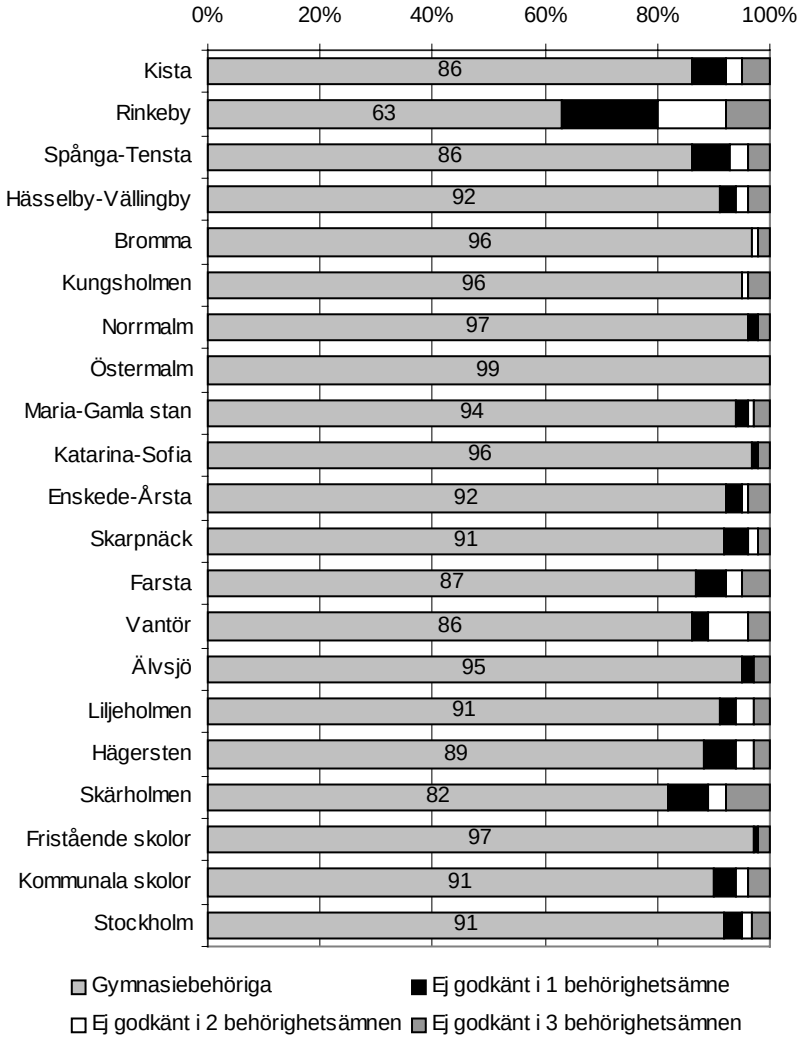

Förändringar i andel gymnasiebehöriga elever mellan läsåren med några procentenheter bör ses som en naturlig fluktuation. För de flesta skolorna är andelen gymnasiebehöriga elever 00/01 ungefär densamma som 99/00 och 98/99 men i några skolor är andelen gymnasiebehöriga större eller mindre än föregående år. Skolor med tydliga förändringar (10 procentenheter differens eller mer) är Rinkebyskolan, Hjulstaskolan, Kvickenstorpsskolan, Bäckahagens skola, Rågsvedsskolan, Solbergaskolan och Södermalmskyrkans skola som alla har högre andelar gymnasiebehöriga elever 00/01 än 99/00. Lägre andelar gymnasiebehöriga elever 00/01 än 99/00 har Nytorpsskolan, Rödabergsskolan, Bredängsskolan och Stefanskolan. För små skolor som t ex Södermalmskyrkans skola och Stefanskolan kan resultatet för några få elever innebära stora skillnader i procentsatserna. I diagram 4 nedan jämförs andelen gymnasiebehöriga per stadsdelsområde för 00/01, 99/00 och 98/99.

Stadsdelsområde

Diagram 4 Andel gymnasiebehöriga elever 98/99, 99/00 och 00/01 per stadsdelsområde, efter huvudman samt för hela Stockholms stad
%

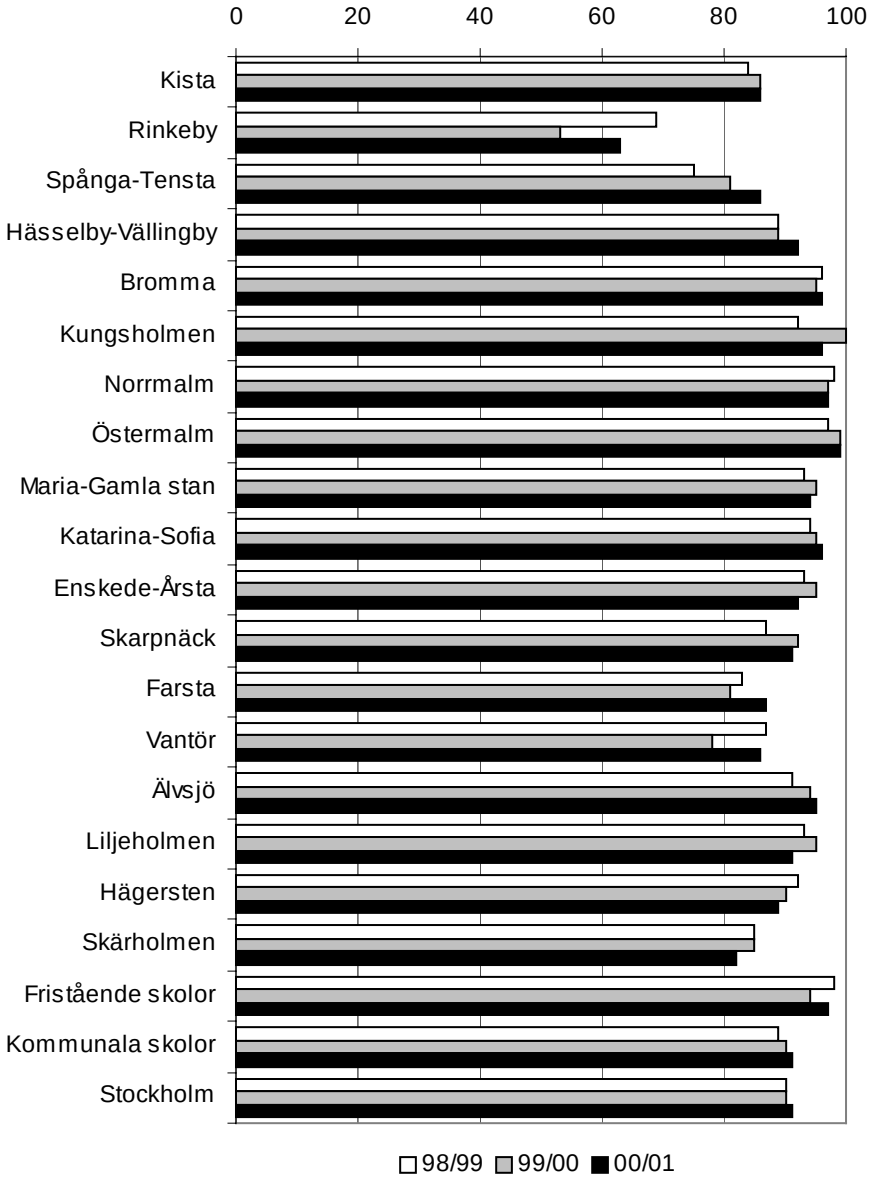

I diagram 4 ovan samt i bilagans tabell 4 redovisas uppgifter om gymnasiebehörighet på stadsdelsområdesnivå. Mycket förenklat kan stadsdelsområdena delas in i grupper med störst, mellan och minst andel gymnasiebehöriga elever. Gruppen med största andelen gymnasiebehöriga elever (>=96%) består av Bromma, Kungsholmen, Norrmalm, Östermalm, Katarina-Sofia och de fristående skolorna. I en grupp med mellanstora andelar gymnasiebehöriga elever (90%-95%) finns Hässelby-Vällingby, Maria-Gamla stan, Enskede-Årsta, Skarpnäck, Älvsjö och Liljeholmen. I gruppen med lägst andelar gymnasiebehöriga elever (<=89%) återfinns Kista, Rinkeby, Spånga-Tensta, Farsta, Vantör, Hägersten och Skärholmen.

Diagram 5 Spridning av skolornas andelar ej gymnasiebehöriga elever inom respektive stadsdelsområde 00/01. Linjen representerar skolornas högsta och lägsta värde inom respektive stadsdelsområde. Det korta sträcket markerar medelvärdet för stadsdelsområde

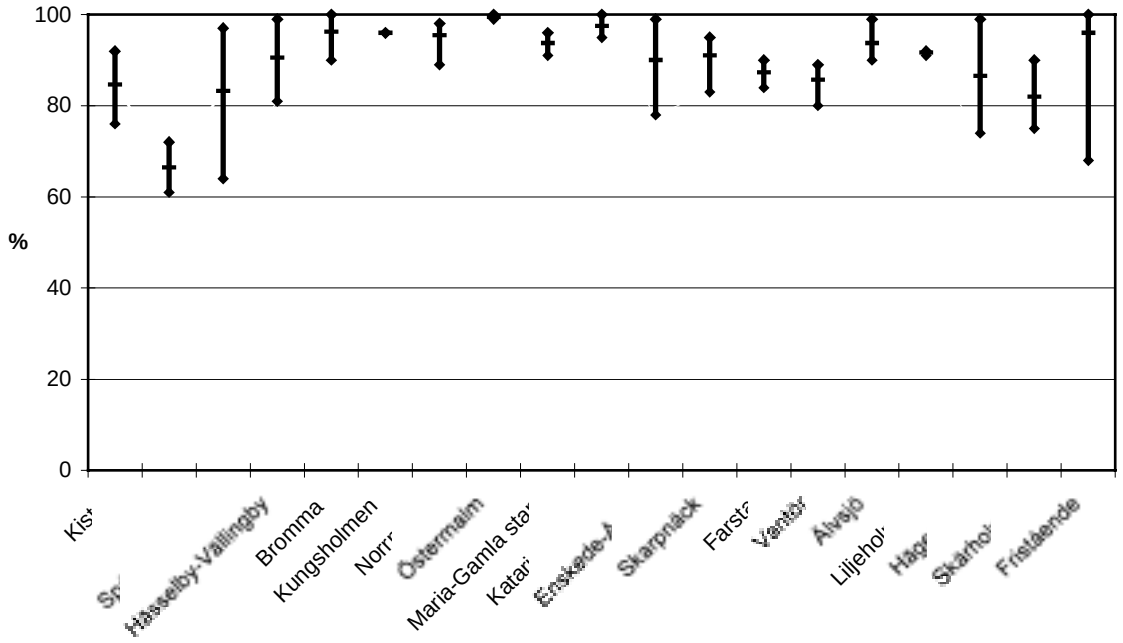

Spridning i andel gymnasiebehöriga inom stadsdelsområdena illustreras i diagram 5 ovan. Andelen gymnasiebehöriga elever kan variera relativt mycket inom ett och samma stadsdelsområde. Exempel på sådana områden 00/01 är Spånga-Tensta, Enskede-Årsta, Hägersten samt de fristående skolorna. I dessa stadsdelsområden finns det en eller flera skolor med hög koncentration av elever som inte är gymnasiebehöriga samtidigt som områdena innehåller skolor där nästan alla elever är gymnasiebehöriga. Diagrammet visar att Rinkeby är det enda område vars genomsnittliga andel gymnasiebehöriga elever är lägre än 80%.

I tabellen nedan jämförs andelen gymnasiebehöriga elever 97/98, 98/99, 99/00 och 00/01, per stadsdelsområde, efter huvudman och för Stockholm (för 97/98 saknas uppgifter för fristående skolor). Rinkeby är det område som 00/01 har lägst andel gymnasiebehöriga elever (63%). Samtidigt är Rinkeby tillsammans med Vantör de områden där andelen gymnasiebehöriga elever ökat mest jämfört med läsåret 99/00 (ökningar med 10% respektive 8%). Även i Farsta och Spånga-Tensta har andelen behöriga ökat till en viss del. Sammantaget är andelen gymnasiebehöriga elever i Stockholms stad är 1 procentenhet större 00/01 än 99/00. Vidare är andelen gymnasiebehöriga elever läsåren 98/99, 99/00 och 00/01 mindre i de kommunala skolorna än i de fristående skolorna. Medan de kommunala skolorna över åren haft ungefär lika stora andelar gymnasiebehöriga har det gått lite upp och ner för de fristående skolorna. Skillnaden mellan skoltyperna är varierar mellan åren och 00/01 är skillnaden 6 procentenheter.

Jämförelse av andel gymnasiebehöriga elever per stadsdelsområde, efter huvudman och för Stockholms stad, läsåren 97/98, 98/99, 99/00 och 00/01

Stadsdelsområde	Andel gymnasiebehöriga (%)				Differens i %-enheter		
	97/98*	98/99	99/00	00/01	98/99-97/98	99/00-98/99	00/01-99/00
Kista	84	84	86	86	0	2	0
Rinkeby	63	69	53	63	6	-16	10
Spånga - Tensta	78	75	81	86	-3	6	5
Hässelby - Vällingby	93	89	89	92	-4	0	3
Bromma	96	96	95	96	0	-1	1
Kungsholmen**	97	92	100	96	-5	8	-4
Norrmalm	94	98	97	97	4	-1	0
Östermalm	98	97	99	99	-1	2	0
Maria - Gamla stan	94	93	95	94	-1	2	-1
Katarina – Sofia	94	94	95	96	0	1	1
Enskede – Årsta	90	93	95	92	3	2	-3
Skarpnäck	92	87	92	91	-5	5	-1
Farsta	93	83	81	87	-10	-2	6
Vantör	87	87	78	86	0	-9	8
Älvsjö	91	91	94	95	0	3	1
Liljeholmen	90	93	95	91	3	2	-4
Hägersten	94	92	90	89	-2	-2	-1
Skärholmen	88	85	85	82	-3	0	-3
Fristående skolor	-	98	94	97	-	-4	3
Kommunala skolor	90	89	90	91	-1	1	1
Stockholms stad	-	90	90	91	-	0	1

* Uppgifter för 97/98 är hämtade från USK's Områdes Data System (ODS)
** Stadsdelsområdet Kungsholmen har bara en skola med skolår 9 (Rålambshovsskolan)

SLUTBETYG OCH RESULTAT I NATIONELLA ÄMNESPROV

Elevernas slutbetyg och sammanvägda provbetyg från de nationella ämnesproven i engelska, matematik och svenska, per skola och Stockholms stad för läsåren 00/01, 99/00 och 98/99 redovisas i tabell 5 i bilagan. I tabell 6 redovisas motsvarande uppgifter för stadsdelsområdena, efter huvudman samt för Stockholms stad.

För att beräkna ett sammanvägt provbetyg krävs att eleven genomfört alla delprov i ett ämnesprov, elever som inte deltagit i ett eller flera av delproven har inget sammanvägt provbetyg. Några skolor har anmärkningsvärt många elever som inte deltagit i något av ämnesproven, t ex har runt 30 elever, ca 45%, av eleverna i Husbyskolan inte deltagit i de nationella ämnesproven. En möjlig förklaring till stora provbortfall kan vara att en hel klass eller grupp av någon anledning inte genomfört provet. (Det har från skolor rapporterats att vissa klasser/grupper inte genomfört vissa prov eller delprov p.g.a. elevernas bristande språkkunskaper i svenska.) En annan möjlighet är att rapporteringen av provresultaten inte har fungerat, t ex saknas resultat i engelska för en klass från Engelska skolan och i Eriksdalsskolan har två klassers provresultat i svenska blivit stulna. Procentfördelningen på provbetygen baseras på elever som genomfört alla delprov. Antalet elever som inte deltagit i ämnesproven redovisas i en separat kolumn. Skolverket har i bortfallsanalyser funnit att av de som inte genomför de nationella ämnesproven finns en svag överrepresentation av elever som inte uppnår kunskaps-målen (Skolverkets rapport ”*Ämnesproven i skolår 9 1999*”). De provresultat som presenteras kan alltså ge sken av en bättre situation än vad som är fallet. Det är en

snedrapportering som kan ha inverkan på resultaten. För skolorna i Stockholm indikeras en liknande trend då de skolor som har ett stort antal elever som inte genomfört ämnesproven i alla tre ämnena också har relativt låga andelar gymnasiebehöriga elever.

Diagram 6, 7 och 8 nedan visar på likheter mellan slutbetyg och provbetyg även om fördelningarna inte överensstämmer helt och hållet. Liksom föregående läsår är det i alla tre ämnena större elevandelar som erhållit slutbetyget MVG än som erhållit provbetyget MVG. Störst är differensen i MVG mellan slutbetyg och provbetyg för svenska/svenska som andra språk (7 procentenheter). I alla tre ämnen är det större eller lika stora elevandelar som har provbetyget VG än andelar som har slutbetyget VG. Det är större elevandelar som inte har godkänt slutbetyg än provresultat i engelska och svenska/svenska som andra språk men vice versa för matematik.

Sammantaget för hela Stockholms stad är det är små skillnader i resultatfördelningen mellan slutbetyg och provresultat i alla tre ämnena. Även variationer mellan läsåren är små. Matematik är det ämne som är svårast att uppnå godkänt betyg i, enligt provresultatet och slutbetygen är det 10% respektive 7% som inte klarade det. Det är 00/01 även ämnet där andelen elever med provbetyget MVG ökat mest. Variationer i förhållandet mellan slutbetyg och provbetyg mellan läsåren kan förutom elevernas prestationer hänga samman med att proven har olika utformning och därmed olika svårighetsgrad de olika läsåren. Det är även relaterat till hur lärare använder sig av provresultaten i betygsättningen.

Diagram 6, 7 och 8
Slutbetyg och resultat från nationellt ämnesprov i engelska, matematik och svenska/svenska som andra språk, Stockholms stad 00/01

Diagram 6: Engelska

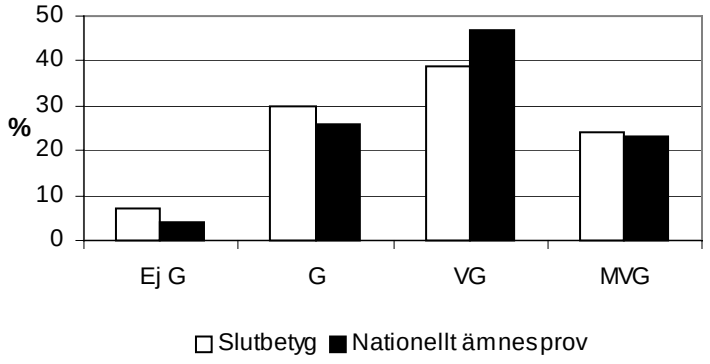

Diagram 7: Matematik

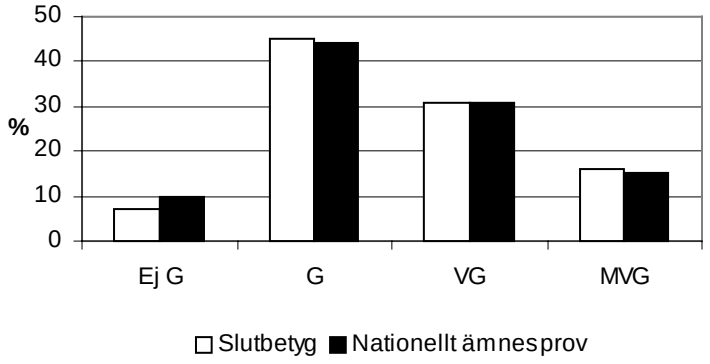

Diagram 8: Svenska/svenska 2

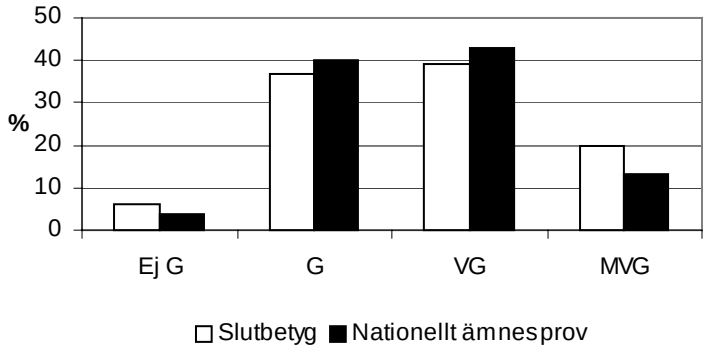

Skola

I tabell 5 (bilaga) redovisas stor variation i fördelningen av slutbetyg och provbetyg mellan skolor, ämnen och läsår. Slutbetyg, provresultat samt relationen mellan slutbetyg och provresultat är individuella för skolorna. På skolnivå finns det en ungefärlig överensstämmelse i fördelningen av slutbetyg och provbetyg men det är få skolor där fördelningen av slutbetyg och provbetyg är helt lika. För vissa skolor och ämnen är denna diskrepans större än för andra skolor. I många skolor visar andelarna MVG, och delvis Ej G, att eleverna värderas högt i förhållande till resultaten på ämnesproven. Det är även stor variation i hur fördelningen av slutbetyg och provbetyg varierar mellan ämnena och de flesta skolor har förändrade resultat mellan läsåren.

Stadsdelsområde

Tabell 6 (bilaga) visar slutbetyg och betyg i nationella ämnesprov på stadsdelsområdesnivå. Liksom för skolorna finns det viss diskrepans mellan slut- och provbetyg och det vanligaste är att slutbetygen är lite bättre än provbetygen. Det finns skillnader mellan stadsdelsområdena, t ex går det att utläsa att eleverna i Bromma, innerstaden, Enskede-Årsta, Liljeholmen, Hägersten och de fristående skolorna har klarat ämnesproven mycket bra. Dessa har små andelar ej godkända och stora andelar MVG i ämnesproven. Rinkeby är det område som har högst andel ej godkända i provresultaten.

RESULTAT FÖR FLICKOR OCH POJKAR

I tabell 7 (bilaga) kan skillnader i gymnasiebehörighet mellan flickor och pojkar studeras. Tabellen är uppdelad efter kön och visar andelen elever per skola som är gymnasiebehöriga; andelen elever som endast uppnått målen i ett av tre behörighetsämnen, i två av tre behörighetsämnen, i alla tre behörighetsämnen; andelen elever som uppnått kursmålen i engelska, i matematik respektive i svenska/svenska som andra språk.

I Stockholms stad 00/01 är något större andel flickor (92%) än pojkar (91%) gymnasiebehöriga när de går ut grundskolans nionde år. I de kommunala skolorna är motsvarande siffror 92% respektive 90% och i de fristående skolorna (96%) respektive (97%), d v s där råder omvänt förhållande mellan pojkar och flickor.

Skola

Det rör sig om mycket små procentuella skillnader mellan könen men mönstret återfinns på många skolor. I 51% av skolorna (kommunala och fristående) är en större andel flickor än pojkar gymnasiebehöriga, i 17% av skolorna är andelen gymnasiebehöriga lika stora för flickor och pojkar och i 32% av skolorna är pojkarna gymnasiebehöriga i större utsträckning än flickorna. Skillnader på 10 procentenheter eller mer finns på Husbyskolan, Bredbyskolan, Hjulstaskolan, Kämpingeskolan, Grimstaskolan, Rödabergsskolan, Nytorpsskolan, Bergholmsskolan, Hökarängsskolan, Rågsvedsskolan, Fruängsskolan, Bredängsskolan och Vårbergsskolan[3].

[3] Mer 10 procentenheters skillnad i gymnasiebehörighet återfinns även för skolor med få elever, t ex Stefansskolan.

Stadsdelsområde

Av stadsdelsområdena och den fristående enheten är det endast Bromma som har lika stor andel gymnasiebehöriga flickor och pojkar (tabell 8). I 12 av områdena är större andel flickor än pojkar gymnasiebehöriga och i 6 av områdena är större andel pojkar än flickor gymnasiebehöriga. Störst är skillnaden i Spånga-Tensta där 91% av flickorna och 80% av pojkarna är gymnasiebehöriga. Även Kista och Enskede-Årsta har relativt tydliga skillnader mellan flickor och pojkar. I övrigt varierar differensen mellan flickor och pojkar i stadsdelsområdena mellan 1-3 procentenheter. I Rinkeby som hade störst skillnad mellan könen förra läsåret har marginella skillnader 00/01.

I diagrammet nedan åskådliggörs fördelningen av betygen i de nationella ämnesproven 00/01 mellan flickor och pojkar i Stockholms stad. Det är ungefär lika stora andelar flickor och pojkar som inte har godkänt provresultat i de tre ämnena. I både engelska och svenska har pojkarna större andelar med betyg G medan större andelar av flickorna har de högre betygen, VG och MVG. I matematik resultaten däremot mycket lika för flickor och pojkar.

Diagram 10 Procentuellfördelning (%) av betyg i de nationella ämnesproven vårterminen 2001 efter kön, Stockholms stad

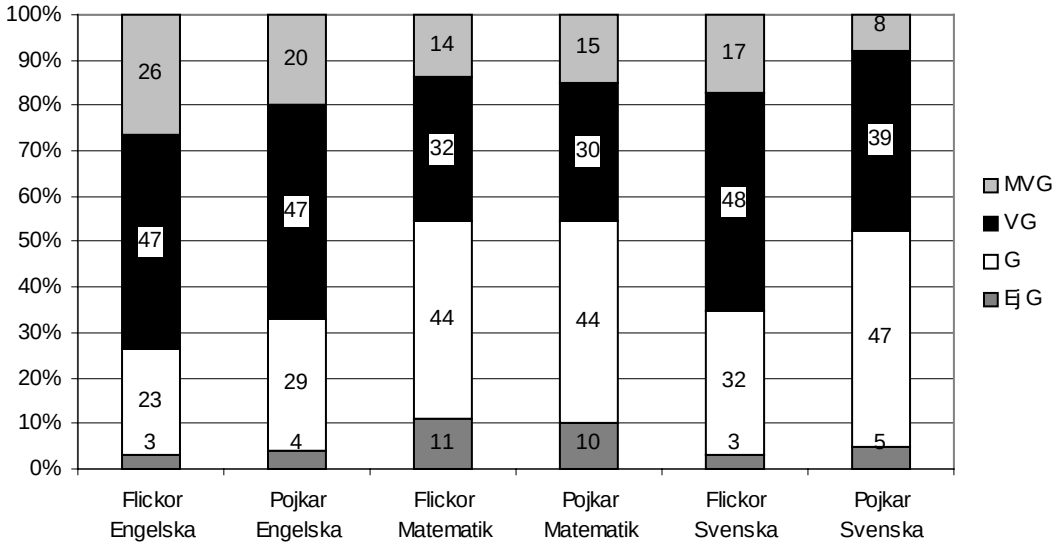

ELEVER MED UTLÄNDSK BAKGRUND

Det finns flera faktorer i den sociala bakgrunden som har betydelse för utbildningsresultat. Några av de vanligaste förklaringsfaktorerna är socioekonomiska och berör föräldrarnas situation när det gäller inkomst, utbildning och nationalitet. Skolorna och stadsdelsområdena arbetar utifrån olika förutsättningar till följd av skiftande befolkningssammansättningar. I bilagans tabeller 10, 11 och 12 beskrivs stadsdelsområdenas befolkningssammansättning när det gäller inkomst, utbildning och personer med utländsk bakgrund. Dessutom illustreras relationen mellan dessa tre bakgrundsfaktorer och gymnasiebehörighet på stadsdelsområdesnivå i plott-diagram. I diagrammen kan utläsas att stadsdelsområden där stora andelar av befolkningen 35-54 år har låg inkomst

respektive grundskoleutbildning även har små andelar gymnasiebehöriga elever. I diagrammet med andel med utländsk bakgrund i befolkningen är flera av stadsdelsområdena grupperade tillsammans och relationen har inte en rak form utan en mer böjd form. Från diagrammet går det ändå att utläsa att det är stadsdelområdena med högst andel invånare med utländsk bakgrund som har lägst andelar gymnasiebehöriga elever. I nedanstående avsnitt beskrivs hur gymnasiebehörighet varierar med om eleverna har svensk eller utländsk bakgrund.

Bilagans tabell 9 redovisar gymnasiebehörighet efter nationellt ursprung. Eleverna redovisas i tre kategorier;

- elever som är utrikes födda och som varit bosatta i Sverige de senaste 0-3 åren[4]
- elever utrikes födda och som varit bosatta i Sverige de senaste 4 åren eller längre[5]
- elever som alltid varit bosatta i Sverige

Datamaterialet innehåller endast uppgifter om senaste inflyttningsdatum, inte om eventuellt tidigare in- och utflyttningsdatum. Indelningen i 0-3 år respektive 4+ år i Sverige är gjord därför att en skillnad i gymnasiebehörighet inträder så eleverna varit bosatta i Sverige längre än 3 år. Tabellen redovisas endast på stadsdelsområdesnivå och inte på skolnivå då det rör sig om relativt få elever. I några stadsdelsområden är det få elever i vissa kategorier vilket gör att den redovisade procentsatsen är instabil. I dessa fall ska jämförelser mellan läsåren göras med försiktighet eftersom ett fåtal elever kan göra stor skillnad i statistiken.

[4] D v s elever födda utrikes som senast flyttade till Sverige under 1998 eller senare.
[5] D v s elever födda utrikes som flyttade till Sverige under 1997 eller tidigare.

Andel gymnasiebehöriga efter antal år bosatta i Sverige samt andel gymnasiebehöriga totalt, per stadsdelsområde, efter huvudman samt för Stockholms stad 00/01

	Andel gymnasiebehöriga (%)			
	Antal år i Sverige			Samtliga elever
Stadsdelsområde	0-3 år	4+ år	Alltid	
Kista	21	84	91	86
Rinkeby	24	69	71	63
Spånga-Tensta	22*	71	93	86
Hässelby-Vällingby	60*	78	93	92
Bromma	-	96	97	96
Kungsholmen	-	100	96	96
Norrmalm	71*	92	97	97
Östermalm	100*	100	100	99
Maria-Gamla stan	75*	95	94	94
Katarina-Sofia	-	86*	97	96
Enskede-Årsta	67*	94	92	92
Skarpnäck	20*	83	94	91
Farsta	27	85	91	87
Vantör	15	79	94	86
Älvsjö	20	84	99	95
Liljeholmen	20	91	96	91
Hägersten	0*	71*	94	89
Skärholmen	29	76	88	82
Fristående	78*	90	98	97
Kommunala skolor	29	82	94	91
Stockholm	32	82	94	91

* Procentsatsen baseras på färre än 10 elever

Av eleverna i Stockholms stad som varit bosatta i Sverige de senaste 0-3 åren är 32% behöriga till gymnasium. Av eleverna som varit bosatta i Sverige de senaste 4 åren eller längre är 82% gymnasiebehöriga och av eleverna som alltid bott i Sverige är 94% behöriga till gymnasium.

För de flesta av stadsdelsområdena återfinns denna relation mellan antal år i Sverige och gymnasiebehörighet. Det vill säga att elever som varit bosatt kortast tid i Sverige har lägst andel gymnasiebehöriga, att elever som varit bosatta i Sverige i 4 år eller mer har något högre andel gymnasiebehöriga och att elever som alltid bott i Sverige har högst andel gymnasiebehöriga elever. För läsåret 00/01 är detta mest påtagligt i Kista, Rinkeby, Spånga-Tensta, Skapnäck, Fasta, Vantör, Älvsjö, Liljeholmen, Hägersten och Skärolmen. I några stadsdelsområden är betydelsen av utländsk bakgrund för gymnasie-behörighet liten eller obefintlig, det gäller Bromma, Kungsholmen, Norrmalm, Östermalm, Maria-Gamla stan och de fristående skolorna. Förändringar mot större andelar gymnasiebehöriga i de olika elevkategorierna har framför allt ägt rum i Rinkeby, Spånga-Tensta, Hässelby-Vällingby och Farsta. Tendenser i motsatt riktning finns i Skarpnäck, Hägersten och Skärholmen.

STOCKHOLMS STAD I JÄMFÖRELSE MED ANDRA STÄDER OCH SVERIGE

Tabellen nedan visar att det är små förändringar i andelen gymnasiebehöriga elever i Malmö, Stockholm och Sverige. I Göteborg har andelen ökat från 10% till 14%. I Malmö stad är andelen ej gymnasiebehöriga elever betydligt större än i övriga landet (21%). De senaste åren har andelen gymnasiebehöriga elever i Sverige stigit men det har varit små förändringar och 00/01 har trenden brutits. I Stockholm har andelen varierat runt 10% och 00/01 har den sjunkit till 9%.

Jämförelse av andel ej gymnasiebehöriga elever i Göteborgs stad, Malmö stad, Stockholms stad och Sverige läsåren 97/98, 98/99, 99/00 och 00/01

Andel ej gymnasie-behöriga (%)	Läsår			
	97/98	98/99	99/00	00/01
Göteborgs stad	11	12	10	14
Malmö stad	-	19	21	21
Stockholms stad	10	11	10	9
Sverige	9	10	11	10*

*Preliminär uppgift från Skolverket

Skolverket har ännu inte presenterat resultaten av de nationella ämnesproven vårterminen 2001.

BILAGA

Tabell 1, Andel elever som ej uppnått kursmålen per skola och för Stockholms stad, slutbetyg i skolår 9, 00/01

Förklaring av ämnesförkortningar finns efter tabell 2 i bilagan.

Stadsdelsområde/Skola/Termin	Bl	Bsp	Csp	En	Hk	Id	Ma	Mu	Bi	Fy	Ke	Ge	Hi	Re	Sh	Sl	Sv/Sv2	Tk	Antal
	%	%	%	%	%	%	%	%	%	%	%	%	%	%	%	%	%	%	elever
Kista																			
Akallaskolan																			
VT99	3	0	0	3	13	3	3	8	3	7	10	4	3	6	3	3	3	5	119
VT00	3	0	0	7	13	3	6	4	11	13	13	9	7	9	7	4	5	13	94
VT01	10	0	0	9	16	4	10	3	19	25	17	22	20	16	14	3	10	8	101
Husbyskolan																			
VT99	26	6	1	44	37	7	36	16	37	31	51	31	33	31	30	17	41	36	70
VT00	20	2	0	32	33	18	25	25	35	32	43	32	32	32	32	18	30	27	60
VT01	27	0	0	21	29	11	18	7	20	20	20	21	21	21	21	6	16	18	82
Ärvingeskolan																			
VT99	6	9	0	6	4	6	6	9	6	12	12	6	6	6	6	3	4	9	139
VT00	2	17	0	5	13	7	7	8	22	21	23	11	11	11	11	1	4	17	144
VT01	2	8	0	5	10	5	5	3	9	10	11	8	8	7	8	2	3	9	146
Rinkeby																			
Bredbyskolan																			
VT99	3	0	0	15	6	6	3	3	12	12	12	15	15	15	15	3	3	12	33
VT00	5	5	0	18	3	8	28	5	45	45	45	40	40	40	38	13	10	5	40
VT01	3	6	0	11	6	19	17	44	3	3	3	19	19	19	19	19	19	6	36
Rinkebyskolan																			
VT99	20	3	0	25	11	20	21	14	23	37	42	34	37	31	27	11	26	11	131
VT00	18	3	2	43	26	25	38	19	43	43	43	37	40	38	36	16	42	20	120
VT01	8	2	0	35	18	13	28	11	33	34	34	26	31	28	28	23	29	35	136
Spånga-Tensta																			
Hjulstaskolan																			
VT99	7	9	0	39	12	16	31	6	25	26	24	20	23	15	21	9	13	17	103
VT00	18	6	0	31	17	23	30	16	31	32	38	23	30	27	27	12	23	22	128
VT01	10	5	0	17	11	8	16	8	22	26	36	10	15	13	16	23	12	20	106

Stadsdelsområde/Skola/Termin	Bl	Bsp	Csp	En	Hk	Id	Ma	Mu	Bi	Fy	Ke	Ge	Hi	Re	Sh	Sl	Sv/Sv2	Tk	Antal
	%	%	%	%	%	%	%	%	%	%	%	%	%	%	%	%	%	%	elever
Kämpingeskolan																			
VT99	19	10	0	41	16	26	21	18	24	34	34	28	22	13	28	7	28	21	68
VT00	20	15	0	29	31	20	29	26	30	25	35	30	31	23	36	15	25	18	80
VT01	26	4	0	29	41	19	29	25	45	35	61	25	25	30	29	12	29	19	69
Spånga grundskola																			
VT99	0	1	0	1	3	6	8	8	3	7	5	2	2	2	2	2	2	7	115
VT00	3	4	0	0	6	7	2	8	7	14	8	3	3	3	3	3	2	13	117
VT01	4	2	0	2	4	7	3	9	10	13	10	4	3	4	4	34	2	11	115
Sundbyskolan																			
VT99	3	12	0	5	3	3	2	9	5	5	5	3	3	4	1	1	8	2	110
VT00	6	15	0	2	6	4	2	2	3	3	12	4	4	2	1	3	3	2	110
VT01	7	7	0	3	12	7	3	10	11	7	7	4	4	6	7	8	3	9	104
Hässelby-Vällingby																			
Grimstaskolan																			
VT99	11	9	0	21	4	20	21	17	21	24	29	18	21	21	20	8	20	14	112
VT00	11	15	0	22	14	17	17	25	22	26	25	18	17	15	17	10	15	15	93
VT01	1	16	0	16	3	18	12	17	13	21	18	13	12	11	11	4	13	5	118
Hässelby villastads skola																			
VT99	1	0	1	0	2	2	0	4	0	0	1	1	0	1	0	0	0	1	125
VT00	2	4	0	6	6	6	4	4	3	7	8	2	4	4	5	2	3	3	162
VT01	1	2	0	1	5	5	1	1	2	4	2	1	1	1	1	1	1	2	196
Hässelbygårdsskolan																			
VT99	3	5	0	1	10	7	1	6	11	4	16	6	5	4	3	4	1	2	134
VT00	7	1	0	8	10	10	6	16	11	10	11	9	6	9	9	10	4	4	140
VT01	4	6	0	6	9	14	9	13	21	21	25	11	6	7	8	11	4	11	141
Vällingbyskolan																			
VT99	4	1	0	6	4	4	8	9	6	6	9	7	7	7	4	2	4	4	134
VT00	11	3	0	6	6	7	9	11	10	13	13	11	11	12	11	4	7	3	141
VT01	15	5	0	3	6	7	5	16	14	16	16	13	15	10	12	4	1	3	134

Stadsdelsområde/Skola/Termin	Bl	Bsp	Csp	En	Hk	Id	Ma	Mu	Bi	Fy	Ke	Ge	Hi	Re	Sh	Sl	Sv/Sv2	Tk	Antal
	%	%	%	%	%	%	%	%	%	%	%	%	%	%	%	%	%	%	elever
Bromma																			
Abrahamsbergsskolan																			
VT99	2	3	0	1	1	4	2	1	2	4	5	2	2	2	2	1	0	1	129
VT00	1	1	0	2	2	2	2	2	4	3	4	5	5	2	4	1	1	0	102
VT01	2	4	0	1	0	5	4	0	5	5	5	3	3	3	4	2	1	3	110
Alviksskolan																			
VT99	0	2	0	8	0	2	3	2	5	5	21	2	2	2	2	0	9	0	66
VT00	3	3	0	0	0	5	8	5	0	8	8	5	7	5	5	0	7	2	61
VT01	2	5	0	5	3	2	6	5	3	6	13	5	3	3	3	5	6	5	62
Höglandsskolan																			
VT99	0	7	0	0	0	3	0	0	7	3	0	3	0	3	3	0	0	0	30
VT00	0	0	0	0	0	4	0	0	0	0	0	4	0	4	4	0	0	0	27
VT01	0	0	0	0	0	0	0	0	0	0	0	0	0	0	0	0	0	0	28
Södra Ängby skola																			
VT99	7	4	0	4	4	7	4	2	9	9	9	6	6	5	6	6	4	5	162
VT00	4	1	0	2	1	4	6	1	3	3	6	2	2	3	2	1	1	1	181
VT01	4	2	0	2	1	5	4	0	3	2	4	4	3	4	3	2	1	1	186
Äppelviksskolan																			
VT99	0	0	0	0	1	3	1	1	1	4	2	1	0	0	0	0	0	5	98
VT00	0	2	0	1	2	2	0	0	1	1	1	1	1	2	1	3	1	1	105
VT01	1	1	0	1	1	3	0	0	1	3	2	1	2	1	2	2	1	0	144
Kungsholmen																			
Rålambshovsskolan																			
VT99	3	7	0	5	4	5	5	4	5	4	6	5	5	5	4	4	4	4	153
VT00	2	6	0	0	3	2	0	4	5	5	4	3	2	4	4	4	0	3	156
VT01	2	4	0	1	1	4	4	6	7	9	9	9	5	7	6	4	0	6	179
Norrmalm																			
Adolf Fredriks Musikklasser																			
VT99	0	0	0	0	0	2	0	1	3	1	2	3	1	1	1	1	0	1	176
VT00	0	1	0	0	1	1	0	0	1	1	1	0	0	0	0	0	0	0	176
VT01	2	4	0	2	1	3	2	2	3	3	3	3	3	3	3	2	2	2	172

Stadsdelsområde/Skola/Termin	Bl	Bsp	Csp	En	Hk	Id	Ma	Mu	Bi	Fy	Ke	Ge	Hi	Re	Sh	Sl	Sv/Sv2	Tk	Antal
	%	%	%	%	%	%	%	%	%	%	%	%	%	%	%	%	%	%	elever
Matteusskolan																			
VT99	6	7	0	1	2	3	1	3	3	3	5	7	4	6	6	2	1	5	175
VT00	7	6	1	1	4	8	2	5	9	6	6	7	7	5	7	4	1	6	179
VT01	1	1	0	2	2	8	3	5	3	4	6	6	6	3	3	3	1	3	154
Rödabergsskolan																			
VT99	0	8	0	0	4	0	4	0	0	0	4	0	0	4	0	0	4	0	25
VT00	0	0	0	0	0	0	0	0	0	8	8	0	4	4	4	0	0	4	24
VT01	2	7	0	2	2	2	5	2	9	9	9	2	2	2	2	2	9	9	44
Vasa Real																			
VT99	4	3	2	1	1	2	4	1	2	4	1	4	3	2	4	3	2	3	163
VT00	4	4	1	7	1	4	6	4	2	5	5	6	7	5	4	4	6	8	166
VT01	3	0	0	1	0	1	1	0	4	5	4	2	2	2	0	0	2	4	203
Östermalm																			
Engelbrektskolan																			
VT99	3	0	2	4	4	2	3	3	7	8	6	4	3	3	3	4	3	15	115
VT00	1	6	0	0	5	1	0	3	2	2	1	3	1	1	1	3	0	7	146
VT01	5	5	0	1	6	3	1	5	5	10	7	7	7	6	9	4	1	10	149
Gärdesskolan																			
VT99	1	0	0	1	4	2	1	0	2	2	1	1	1	1	1	1	0	2	161
VT00	1	1	0	1	3	3	2	1	3	2	3	3	2	3	3	1	1	3	153
VT01	1	0	1	0	1	3	0	1	3	4	4	2	1	1	1	3	0	3	155
Maria-Gamla stan																			
Eriksdalsskolan																			
VT99	3	2	0	6	2	9	5	8	5	6	6	5	7	5	8	5	6	6	172
VT00	2	2	0	2	5	5	4	4	9	9	7	5	5	5	6	4	2	3	166
VT01	5	2	0	4	5	6	5	9	5	5	5	6	7	7	6	4	3	5	166
Högalidsskolan																			
VT99	3	7	0	2	0	12	2	1	8	8	5	3	4	3	2	11	1	2	146
VT00	4	5	0	5	3	26	5	3	13	12	12	9	10	10	11	18	3	4	110
VT01	2	2	0	2	4	8	4	6	12	7	10	10	4	3	6	17	1	2	126

Stadsdelsområde/Skola/Termin	Bl	Bsp	Csp	En	Hk	Id	Ma	Mu	Bi	Fy	Ke	Ge	Hi	Re	Sh	Sl	Sv/Sv2	Tk	Antal
	%	%	%	%	%	%	%	%	%	%	%	%	%	%	%	%	%	%	elever
Åsö grundskola																			
VT99	10	11	0	4	7	6	8	5	8	8	8	12	11	9	12	3	3	7	118
VT00	1	6	0	3	2	9	4	1	6	9	8	3	4	5	4	4	2	6	139
VT01	7	10	0	3	9	11	8	7	11	14	11	12	14	9	13	3	5	13	117
Katarina-Sofia																			
Katarina Norra skola																			
VT00	3	11	0	2	2	5	2	3	8	6	11	3	3	3	3	3	2	11	63
VT01	2	2	0	0	0	2	0	5	2	6	5	2	2	3	3	0	0	3	63
Sofia skola																			
VT99	1	4	0	0	3	7	6	1	6	7	6	7	2	1	2	0	0	3	148
VT00	3	4	0	4	6	4	6	4	6	6	6	3	2	4	4	1	4	4	160
VT01	3	3	1	2	5	6	5	2	9	8	10	7	8	5	5	5	1	5	155
Enskede-Årsta																			
Enskede skola																			
VT99	3	3	3	1	3	5	5	3	7	9	9	4	5	5	5	5	2	6	117
VT00	1	2	0	0	1	6	0	2	1	3	2	0	1	1	1	1	0	1	124
VT01	0	4	0	0	0	0	1	0	1	1	0	0	0	0	0	0	0	1	106
Nytorpsskolan																			
VT99	1	6	0	6	3	4	4	1	7	10	12	7	4	7	4	3	4	7	68
VT00	4	4	0	6	4	6	7	3	7	7	4	3	3	6	4	3	7	3	68
VT01	16	2	0	13	9	17	22	17	33	36	36	22	22	11	16	13	9	33	64
Årstaskolan																			
VT99	12	2	0	6	4	6	6	20	12	12	14	4	10	6	6	16	0	64	50
VT00	18	4	0	4	10	16	12	14	20	18	24	16	12	8	12	10	2	18	50
VT01	14	1	0	4	4	12	6	10	14	19	13	10	9	10	13	14	4	10	69
Skarpnäck																			
Bagarmossens skola																			
VT99	7	1	0	5	3	6	7	11	8	10	9	9	9	9	10	4	3	7	118
VT00	3	4	0	8	8	10	5	10	9	10	9	10	10	10	10	3	3	7	115
VT01	8	10	0	3	4	10	4	5	6	8	8	7	7	7	7	6	2	10	109

Stadsdelsområde/Skola/Termin	Bl	Bsp	Csp	En	Hk	Id	Ma	Mu	Bi	Fy	Ke	Ge	Hi	Re	Sh	Sl	Sv/Sv2	Tk	Antal
	%	%	%	%	%	%	%	%	%	%	%	%	%	%	%	%	%	%	elever
Bergholmsskolan																			
VT99	11	4	0	10	18	22	22	19	20	25	22	21	16	23	21	14	3	19	96
VT00	7	1	0	3	10	19	9	3	8	11	10	9	7	7	7	9	4	15	107
VT01	7	1	2	15	11	8	16	10	21	20	20	17	18	17	17	9	10	21	87
Björkhagens skola																			
VT99	0	5	0	6	0	0	6	2	4	4	4	4	4	4	4	0	2	0	82
VT00	3	3	0	1	1	1	4	4	5	5	5	5	4	4	5	2	3	3	96
VT01	4	8	0	3	3	12	5	2	6	6	6	4	4	4	4	4	3	5	95
Farsta																			
Gubbängsskolan																			
VT99	5	4	0	7	4	2	4	7	3	3	3	3	4	4	2	4	1	3	114
VT00	5	4	0	8	5	5	4	7	6	6	6	7	5	7	5	5	5	6	111
VT01	3	5	0	10	3	6	6	5	7	8	6	4	4	4	2	3	5	8	124
Hökarängsskolan																			
VT99	7	7	0	24	5	12	10	17	14	14	17	19	22	21	25	8	10	18	107
VT00	6	3	0	19	7	8	6	12	11	15	14	20	19	19	18	6	15	13	124
VT01	15	13	0	15	1	7	9	5	11	16	15	12	12	12	12	7	10	6	129
Kvickenstorpsskolan																			
VT99	4	3	0	6	8	10	7	12	13	19	19	14	16	13	10	4	12	20	90
VT00	15	7	0	18	19	18	16	25	24	30	26	23	25	22	24	13	16	30	110
VT01	4	10	0	9	7	15	6	13	14	17	17	9	9	9	9	4	7	22	138
Vantör																			
Bäckahagens skola																			
VT99	2	11	0	11	4	7	10	12	8	8	10	9	11	9	11	3	3	6	122
VT00	17	9	1	21	30	15	23	23	21	26	29	22	28	22	22	8	20	9	98
VT01	4	1	0	9	10	9	11	14	14	16	20	14	16	11	12	5	0	11	122
Hagsätraskolan																			
VT99	7	5	0	0	16	7	3	10	13	15	16	25	34	30	23	11	5	5	61
VT00	9	18	0	4	5	8	5	14	13	14	13	11	10	11	13	3	9	1	80
VT01	6	3	0	9	4	9	9	7	7	7	7	7	4	4	7	6	3	3	68

Stadsdelsområde/Skola/Termin	Bl	Bsp	Csp	En	Hk	Id	Ma	Mu	Bi	Fy	Ke	Ge	Hi	Re	Sh	Sl	Sv/Sv2	Tk	Antal
	%	%	%	%	%	%	%	%	%	%	%	%	%	%	%	%	%	%	elever
Rågsvedsskolan																			
VT99	9	0	0	12	16	10	10	3	7	9	10	10	14	9	12	6	4	10	69
VT00	12	2	0	22	41	18	31	22	41	43	41	31	33	29	31	18	16	18	49
VT01	8	0	0	16	18	12	14	29	25	31	29	24	29	27	27	13	16	14	83
Älvsjö																			
Johan Skyttes skola																			
VT99	4	1	0	3	4	3	3	3	6	5	7	4	4	5	4	3	3	5	147
VT00	1	4	0	0	1	3	0	2	4	4	4	1	1	1	2	1	1	6	157
VT01	2	6	0	1	1	2	1	1	3	6	4	2	3	1	1	1	1	6	137
Sjöängsskolan																			
VT99	1	0	0	1	1	7	7	0	1	3	3	6	5	1	3	0	2	3	117
VT00	2	2	0	5	2	5	6	4	7	7	6	7	10	6	7	3	5	6	124
VT01	2	3	0	5	4	1	5	4	6	6	6	5	5	4	5	5	3	6	137
Solbergaskolan																			
VT99	14	6	0	24	24	36	14	42	30	32	34	26	32	26	26	12	16	36	50
VT00	7	2	0	19	16	23	21	21	19	26	19	19	26	21	23	12	16	14	43
VT01	0	0	0	10	0	0	3	3	3	0	0	3	3	3	3	3	3	0	31
Liljeholmen																			
Aspuddens skola																			
VT99	8	1	0	5	15	16	6	8	8	14	12	5	10	8	10	4	3	7	146
VT00	1	7	0	3	5	7	4	9	9	6	5	5	5	6	6	2	2	5	151
VT01	3	0	0	6	10	8	5	9	12	13	12	9	4	12	8	1	5	4	77
Blommensbergsskolan																			
VT01	7	6	0	7	7	7	8	6	11	13	15	7	7	7	7	5	3	8	119
Västbergaskolan																			
VT00	8	8	0	0	8	8	8	0	8	8	8	0	0	0	8	0	0	15	13
VT01	21	13	0	5	5	5	8	3	26	31	33	8	5	5	5	3	3	15	39

Stadsdelsområde/Skola/Termin	Bl	Bsp	Csp	En	Hk	Id	Ma	Mu	Bi	Fy	Ke	Ge	Hi	Re	Sh	Sl	Sv/Sv2	Tk	Antal
	%	%	%	%	%	%	%	%	%	%	%	%	%	%	%	%	%	%	elever
Hägersten																			
Fruängsskolan																			
VT99	4	7	0	9	8	12	9	11	17	16	18	16	12	13	12	5	7	12	99
VT00	6	6	0	17	17	13	14	14	36	22	33	18	18	16	18	14	13	21	101
VT01	17	12	0	22	20	29	22	26	34	35	32	27	30	27	24	15	17	20	82
Mälarhöjdens skola																			
VT99	1	2	0	2	0	0	2	0	0	2	1	1	0	1	0	1	1	0	94
VT00	0	0	0	0	0	0	0	0	1	0	1	0	0	0	0	0	0	0	88
VT01	0	1	0	0	0	2	1	0	0	0	2	0	0	0	0	1	0	3	117
Skärholmen																			
Bredängsskolan																			
VT99	2	4	0	6	5	10	13	19	5	11	6	7	15	7	17	4	7	4	84
VT00	7	1	0	5	9	9	7	12	9	9	14	7	12	8	4	5	3	9	74
VT01	16	5	0	13	27	10	16	30	14	18	18	13	11	16	14	8	14	8	79
Sätraskolan																			
VT99	6	0	0	9	9	8	4	6	4	6	6	9	6	8	8	6	2	6	53
VT00	10	5	0	7	14	12	10	14	17	12	10	15	14	17	19	5	8	7	59
VT01	13	1	0	9	14	19	14	24	20	15	20	20	22	18	21	14	12	18	85
Vårbergsskolan																			
VT99	10	1	0	16	11	3	13	6	15	17	22	11	10	15	10	10	7	16	89
VT00	13	1	0	20	23	16	26	15	31	35	36	29	32	29	30	18	13	26	91
VT01	12	0	0	23	17	16	12	11	25	29	34	21	20	19	21	13	18	8	115
Österholmsskolan																			
VT99	0	1	0	7	6	9	11	0	13	15	16	8	10	7	8	5	5	8	144
VT00	1	4	0	6	7	5	10	3	13	9	12	9	12	5	9	5	5	6	128
VT01	12	6	0	2	5	6	10	2	16	16	17	4	7	3	6	1	0	3	132
Fristående																			
Carlssons skola																			
VT99	0	0	0	0	2	0	0	2	3	2	2	2	3	0	0	0	0	0	59
VT00	0	0	0	0	0	0	0	0	0	0	0	0	0	0	0	0	2	0	55
VT01	0	0	2	0	2	0	0	0	0	0	0	0	0	0	0	0	0	0	60

Stadsdelsområde/Skola/Termin	Bl	Bsp	Csp	En	Hk	Id	Ma	Mu	Bi	Fy	Ke	Ge	Hi	Re	Sh	Sl	Sv/Sv2	Tk	Antal
	%	%	%	%	%	%	%	%	%	%	%	%	%	%	%	%	%	%	elever
Engelska skolan																			
VT00	0	20	0	0	12	2	0	2	14	3	12	2	10	5	0	29	12	20	59
VT01	6	5	0	0	0	0	0	0	15	4	11	0	0	0	0	8	0	7	120
Enskilda gymnasiet																			
VT99	0	0	0	0	0	0	0	0	0	0	0	0	0	0	0	2	0	0	58
VT00	0	0	0	0	0	0	0	0	0	0	0	0	0	0	0	0	0	0	61
VT01	0	0	0	0	0	0	0	2	0	2	0	2	0	0	0	3	0	0	58
Estniska skolan																			
VT99	0	0	0	0	0	0	0	0	0	0	0	0	0	0	0	0	0	0	16
VT00	0	33	0	0	0	0	0	0	0	0	0	0	0	6	0	6	0	0	18
VT01	0	5	0	0	0	0	0	0	0	0	0	0	0	0	0	0	0	0	19
Franska skolan																			
VT99	2	5	2	2	100	2	2	2	5	2	5	0	2	2	2	2	2	0	61
VT00	0	3	0	2	100	2	2	0	2	5	3	2	2	2	2	2	0	2	63
VT01	2	2	0	2	100	3	3	2	3	2	2	2	2	3	2	2	2	0	59
Fredrikshovs slotts skola																			
VT99	0	0	0	0	0	4	0	0	4	4	4	18	18	18	18	0	0	0	28
VT00	0	0	0	0	5	0	0	0	5	5	5	5	0	5	0	0	0	0	21
VT01	0	0	0	0	0	3	0	0	0	0	0	0	0	0	0	0	0	0	29
Kristofferskolan																			
VT00	0	0	0	5	100	10	5	20	10	30	25	15	10	10	15	5	5	5	20
Maria elementarskola																			
VT00	0	14	0	0	7	0	0	0	0	3	0	3	0	0	3	0	0	3	29
VT01	0	3	0	0	3	0	0	0	3	0	0	0	3	0	0	0	0	0	29
S:t Eriks katolska skola																			
VT99	0	0	0	5	0	0	5	5	5	10	14	5	5	5	5	0	5	14	21
VT00	0	4	0	4	0	0	4	17	0	8	13	0	0	4	0	0	4	8	24
VT01	0	4	0	0	0	0	0	0	0	0	0	0	0	0	0	0	0	0	23

Stadsdelsområde/Skola/Termin	Bl	Bsp	Csp	En	Hk	Id	Ma	Mu	Bi	Fy	Ke	Ge	Hi	Re	Sh	Sl	Sv/Sv2	Tk	Antal
	%	%	%	%	%	%	%	%	%	%	%	%	%	%	%	%	%	%	elever
Stefanskolan																			
VT99	0	4	0	0	0	0	7	0	0	0	11	0	0	0	0	0	0	11	27
VT00	0	4	0	4	0	12	0	0	4	8	12	4	0	0	0	0	4	0	25
VT01	0	0	0	27	5	18	14	0	5	0	0	18	9	0	0	0	0	5	22
Sverigefinska skolan																			
VT99	0	0	0	0	0	0	0	5	0	0	0	0	0	0	0	0	0	0	21
VT00	0	0	0	0	0	10	0	0	5	0	5	5	0	0	5	0	0	0	20
VT01	0	5	0	0	0	0	0	5	10	5	10	5	0	5	0	0	5	0	20
Södermalmskyrkans skola																			
VT99	0	0	0	0	0	13	0	6	6	0	6	0	0	0	0	6	0	0	16
VT00	0	0	0	0	0	0	13	0	0	13	6	0	0	0	0	0	6	6	16
VT01	4	4	0	0	0	17	0	0	0	13	4	0	0	0	0	4	4	0	24
Övriga																			
VT99	0	0	0	0	17	0	17	0	0	0	0	17	17	17	17	17	0	100	6
VT00	18	5	11	21	16	26	18	32	42	45	42	24	26	24	26	26	18	42	38
VT01	5	0	0	14	9	19	9	12	30	35	33	23	16	26	23	14	9	37	43
STOCKHOLMS STAD																			
VT99	5	4	0	7	6	7	7	6	8	9	10	8	8	7	8	4	5	7	5860
VT00	5	5	0	7	9	8	7	7	11	11	12	9	9	9	9	5	6	8	6153
VT01	6	4	0	6	7	7	7	7	11	12	12	8	8	8	8	6	5	8	6547

Tabell 2, Andel elever som ej uppnått kursmålen per stadsdelsområde, efter huvudman och för Stockholms stad, slutbetyg i skolår 9, 00/01

Förklaring av ämnesförkortningar finns efter tabell 2 i bilagan.

Stadsdelsområde/Termin	Bl	Bsp	Csp	En	Hk	Id	Ma	Mu	Bi	Fy	Ke	Ge	Hi	Re	Sh	Sl	Sv/Sv2	Tk	Antal
	%	%	%	%	%	%	%	%	%	%	%	%	%	%	%	%	%	%	elever
Kista																			
VT99	9	5	0	13	14	5	11	10	12	14	20	11	10	11	10	6	12	13	328
VT00	6	8	0	11	17	8	10	10	21	20	24	14	14	14	14	5	10	17	298
VT01	11	4	0	10	17	6	10	4	15	17	15	15	15	13	13	3	9	11	329
Rinkeby																			
VT99	16	2	0	23	10	17	18	12	21	32	36	30	32	27	25	9	21	12	164
VT00	15	4	1	36	20	21	36	16	43	43	43	38	40	38	36	15	34	16	160
VT01	7	3	0	30	15	15	26	18	27	27	27	24	28	26	26	22	27	29	172
Spånga-Tensta																			
VT99	6	8	0	19	7	11	14	9	13	16	15	11	11	8	11	4	11	10	396
VT00	11	10	0	15	14	13	15	12	17	18	23	14	16	14	16	8	13	14	435
VT01	10	4	0	11	14	9	11	11	19	19	25	9	10	12	12	20	10	14	394
Hässelby-Vällingby																			
VT99	4	4	0	7	5	8	7	9	9	8	13	8	8	8	6	3	6	5	505
VT00	7	5	0	9	9	9	8	13	10	13	13	9	9	9	10	6	7	5	536
VT01	5	6	0	6	5	10	6	11	11	14	14	8	7	7	7	5	4	5	589
Bromma																			
VT99	3	3	0	2	2	5	2	1	5	6	8	3	2	3	3	2	2	3	485
VT00	2	1	0	1	1	3	4	1	2	3	4	3	3	3	3	1	2	1	476
VT01	2	2	0	2	1	4	3	1	3	3	5	3	2	3	3	2	2	1	530
Kungsholmen																			
VT99	3	7	0	5	4	5	5	4	5	4	6	5	5	5	4	4	4	4	153
VT00	2	6	0	0	3	2	0	4	5	5	4	3	2	4	4	4	0	3	156
VT01	2	4	0	1	1	4	4	6	7	9	9	9	5	7	6	4	0	6	179
Norrmalm																			
VT99	3	4	1	1	1	2	2	1	2	2	3	4	2	3	4	2	1	3	539
VT00	4	3	1	2	2	4	2	3	4	4	4	4	4	3	4	2	2	4	545
VT01	2	2	0	2	1	4	2	2	4	5	5	4	3	3	2	1	2	3	573

Stadsdelsområde/Termin	Bl	Bsp	Csp	En	Hk	Id	Ma	Mu	Bi	Fy	Ke	Ge	Hi	Re	Sh	Sl	Sv/Sv2	Tk	Antal
	%	%	%	%	%	%	%	%	%	%	%	%	%	%	%	%	%	%	elever
Östermalm																			
VT99	2	0	1	2	4	2	2	1	4	4	3	3	1	2	2	2	1	8	276
VT00	1	4	0	1	4	2	1	2	2	2	2	3	2	2	2	2	1	5	299
VT01	3	3	1	1	3	3	0	3	4	7	5	4	4	4	5	4	0	6	304
Maria-Gamla stan																			
VT99	5	6	0	4	3	9	5	5	7	8	7	6	7	6	7	6	4	5	436
VT00	2	5	0	3	3	12	4	3	9	10	8	5	6	7	7	8	2	4	415
VT01	5	4	0	3	6	8	5	7	9	8	9	9	8	6	8	7	3	6	409
Katarina-Sofia																			
VT99	1	4	0	0	3	7	6	1	6	7	6	7	2	1	2	0	0	3	148
VT00	3	6	0	3	5	4	5	4	7	6	8	3	2	4	4	2	3	6	223
VT01	2	3	0	1	4	5	4	3	7	7	8	6	6	4	5	3	1	5	218
Enskede-Årsta																			
VT99	5	4	2	3	3	5	5	6	8	10	11	5	6	6	5	7	2	19	235
VT00	5	3	0	2	4	8	5	5	7	7	7	4	4	4	4	3	2	5	242
VT01	8	3	0	5	4	8	8	8	13	15	13	9	8	6	8	8	4	12	239
Skarpnäck																			
VT99	6	3	0	7	7	9	11	11	10	13	12	11	10	12	12	6	3	9	296
VT00	4	3	0	4	7	10	6	6	8	9	8	8	8	8	8	5	3	8	318
VT01	7	7	1	7	6	10	8	5	11	11	11	9	10	9	9	7	5	12	291
Farsta																			
VT99	5	5	0	13	5	8	7	12	10	11	12	12	14	12	12	6	7	13	311
VT00	8	5	0	15	10	10	9	15	14	17	15	17	17	16	15	8	12	16	345
VT01	7	9	0	11	4	10	7	8	11	14	13	8	8	8	8	5	7	12	391
Vantör																			
VT99	5	6	0	8	10	8	8	9	9	10	12	13	17	14	14	6	4	7	252
VT00	13	11	0	15	23	13	19	20	22	25	26	20	22	20	21	8	15	8	227
VT01	6	1	0	11	11	10	11	17	16	19	19	15	17	14	15	8	5	10	273

Stadsdelsområde/Termin	Bl	Bsp	Csp	En	Hk	Id	Ma	Mu	Bi	Fy	Ke	Ge	Hi	Re	Sh	Sl	Sv/Sv2	Tk	Antal
	%	%	%	%	%	%	%	%	%	%	%	%	%	%	%	%	%	%	elever
Älvsjö																			
VT99	4	2	0	5	6	10	6	8	8	9	10	8	9	7	7	3	5	10	314
VT00	2	3	0	4	4	6	5	5	7	8	7	6	8	6	7	3	4	7	324
VT01	2	4	0	4	2	2	3	3	4	5	5	4	4	3	3	3	2	5	305
Liljeholmen																			
VT99	8	1	0	5	15	16	6	8	8	14	12	5	10	8	10	4	3	7	146
VT00	1	7	0	3	5	7	4	8	9	6	5	4	5	5	6	2	2	5	164
VT01	8	5	0	6	8	7	7	6	14	16	17	8	6	8	7	3	3	8	235
Hägersten																			
VT99	3	5	0	6	4	6	6	6	9	9	10	9	6	7	6	3	4	6	193
VT00	3	3	0	9	9	7	7	7	20	12	18	10	10	8	10	7	7	11	189
VT01	7	6	0	9	8	13	10	11	14	15	14	11	13	11	10	7	7	10	199
Skärholmen																			
VT99	4	1	0	9	7	8	11	6	10	13	14	9	11	9	10	6	5	8	370
VT00	7	3	0	10	13	10	14	10	17	16	18	15	17	14	15	8	7	12	352
VT01	13	3	0	11	14	12	13	14	19	20	23	14	15	13	15	8	10	8	411
FRISTÅENDE SKOLOR																			
VT99	0	1	0	1	20	1	2	2	3	2	4	3	3	3	3	1	1	4	313
VT00	2	6	1	3	22	4	3	5	7	8	9	4	4	4	4	7	4	8	449
VT01	2	2	0	3	13	4	2	2	7	5	6	3	2	3	2	4	1	5	506
KOMMUNALA SKOLOR																			
VT99	5	4	0	7	6	7	7	6	8	10	11	8	8	8	8	4	5	8	5547
VT00	5	5	0	7	8	8	8	8	11	12	12	9	10	9	9	5	6	8	5704
VT01	6	4	0	7	7	7	7	7	11	12	12	9	9	8	8	6	5	8	6041
STOCKHOLMS STAD																			
VT99	5	4	0	7	6	7	7	6	8	9	10	8	8	7	8	4	5	7	5860
VT00	5	5	0	7	9	8	7	7	11	11	12	9	9	9	9	5	6	8	6153
VT01	6	4	0	6	7	7	7	7	11	12	12	8	8	8	8	6	5	8	6547

FÖRKORTNING	SKOLÄMNE
Bl	Bild
Bsp	B-språk
Csp	C-språk
Hk	Hemkunskap
En	Engelska
Id	Idrott och hälsa
Ma	Matematik
Mu	Musik
Bi	Biologi
Fy	Fysik
Ke	Kemi
Ge	Geografi
Hi	Historia
Re	Religion
Sh	Samhällskunskap
Sl	Slöjd
Sv/sv2	Svenska och svenska som andra språk
Tk	Teknik

Tabell 3 Gymnasiebehöriga och ej gymnasiebehöriga elever

Andelen elever som är behöriga till gymnasium, d v s har uppnått målen i alla tre behörighetsämnena. Andelen elever som inte är behöriga till gymnasium fördelade efter om kursmålen endast uppnåtts i två av tre behörighetsämnen, i ett av tre behörighetsämnen eller i inget av behörighetsämnena. Andel elever som inte uppnått målen för engelska, matematik respektive svenska/svenska som andra språk. Per skola och Stockholms stad, läsåren 98/99, 99/00 och 00/01.

		Ej gymnasiebehöriga							
	Gymnasie-behöriga	Andel elever som endast uppnått målen i:				Andel elever som ej uppnått målen i:			
Stadsdelsområde/Skola/Termin		2 behörighetsämnen	1 behörighetsämnen	0 behörighetsämnen	Summa	En	Ma	Sv/Sv2	
	%	%	%	%	%	%	%	%	Antal
Kista									
Akallaskolan									
VT99	94	3	2	1	100	3	3	3	119
VT00	91	2	2	4	100	7	6	5	94
VT01	86	5	3	6	100	9	10	10	101
Husbyskolan									
VT99	50	10	9	31	100	44	36	41	70
VT00	67	2	10	22	100	32	25	30	60
VT01	76	6	6	12	100	21	18	16	82
Ärvingeskolan									
VT99	93	2	1	4	100	6	6	4	139
VT00	91	3	4	1	100	5	7	4	144
VT01	92	3	2	2	100	5	5	3	146
Rinkeby									
Bredbyskolan									
VT99	85	12	0	3	100	15	3	3	33
VT00	63	23	13	3	100	18	28	10	40
VT01	72	14	8	6	100	11	17	19	36
Rinkebyskolan									
VT99	65	11	11	13	100	25	21	26	131
VT00	49	9	12	30	100	43	38	42	120
VT01	61	7	13	20	100	35	28	29	136
Spånga-Tensta									
Hjulstaskolan									
VT99	53	21	15	11	100	39	31	13	103
VT00	61	13	7	20	100	31	30	23	128
VT01	78	6	8	8	100	17	16	12	106
Kämpingeskolan									
VT99	57	13	12	18	100	41	21	28	68
VT00	64	9	9	19	100	29	29	25	80
VT01	64	9	4	23	100	29	29	29	69
Spånga grundskola									
VT99	91	7	2	0	100	1	8	2	115
VT00	98	0	2	0	100	0	2	2	117
VT01	97	1	0	2	100	2	3	2	115

Stadsdelsområde/Skola/Termin	Gymnasie-behöriga	Ej gymnasiebehöriga: Andel elever som endast uppnått målen i: 2 behörighetsämnen	1 behörighetsämnen	0 behörighetsämnen	Summa	Andel elever som ej uppnått målen i: En	Ma	Sv/Sv2	Antal
	%	%	%	%	%	%	%	%	
Sundbyskolan									
VT99	90	5	4	1	100	5	2	8	110
VT00	97	1	0	2	100	2	2	3	110
VT01	94	4	1	1	100	3	3	3	104
Hässelby-Vällingby									
Grimstaskolan									
VT99	70	9	11	11	100	21	21	20	112
VT00	77	4	5	13	100	22	17	15	93
VT01	81	7	4	8	100	16	12	13	118
Hässelby villastads skola									
VT99	100	0	0	0	100	0	0	0	125
VT00	94	2	2	2	100	6	4	3	162
VT01	99	0	1	1	100	1	1	1	196
Hässelbygårdsskolan									
VT99	98	1	1	1	100	1	1	1	134
VT00	91	4	2	4	100	8	6	4	140
VT01	87	8	3	2	100	6	9	4	141
Vällingbyskolan									
VT99	87	9	4	1	100	6	8	4	134
VT00	91	1	3	5	100	6	9	7	141
VT01	95	2	2	1	100	3	5	1	134
Bromma									
Abrahamsbergsskolan									
VT99	98	1	1	0	100	1	2	0	129
VT00	96	3	1	0	100	2	2	1	102
VT01	96	3	0	1	100	1	4	1	110
Alviksskolan									
VT99	88	6	5	2	100	8	3	9	66
VT00	90	5	5	0	100	0	8	7	61
VT01	90	3	5	2	100	5	6	6	62
Höglandsskolan									
VT99	100	0	0	0	100	0	0	0	30
VT00	100	0	0	0	100	0	0	0	27
VT01	100	0	0	0	100	0	0	0	28
Södra Ängby skola									
VT99	94	1	2	2	100	4	4	4	162
VT00	93	5	1	1	100	2	6	1	181
VT01	96	2	2	0	100	2	4	1	186
Äppelviksskolan									
VT99	99	1	0	0	100	0	1	0	98
VT00	99	0	1	0	100	1	0	1	105
VT01	99	1	0	0	100	1	0	1	144

Stadsdelsområde/Skola/Termin	Gymnasie-behöriga	Ej gymnasiebehöriga: Andel elever som endast uppnått målen i: 2 behörighetsämnen	1	0	Summa	Andel elever som ej uppnått målen i: En	Ma	Sv/Sv2	Antal
	%	%	%	%	%	%	%	%	
Kungsholmen									
Rålambshovsskolan									
VT99	92	4	3	1	100	5	5	4	153
VT00	100	0	0	0	100	0	0	0	156
VT01	96	4	1	0	100	1	4	0	179
Norrmalm									
Adolf Fredriks Musikklasser									
VT99	100	0	0	0	100	0	0	0	176
VT00	100	0	0	0	100	0	0	0	176
VT01	98	0	0	2	100	2	2	2	172
Matteusskolan									
VT99	98	1	1	0	100	1	1	1	175
VT00	98	0	2	0	100	1	2	1	179
VT01	97	2	0	1	100	2	3	1	154
Rödabergsskolan									
VT99	96	0	4	0	100	0	4	4	25
VT00	100	0	0	0	100	0	0	0	24
VT01	89	9	0	2	100	2	5	9	44
Vasa Real									
VT99	96	2	2	1	100	1	4	2	163
VT00	90	5	1	4	100	7	6	6	166
VT01	98	1	0	1	100	1	1	2	203
Östermalm									
Engelbrektskolan									
VT99	96	1	1	3	100	4	3	3	115
VT00	100	0	0	0	100	0	0	0	146
VT01	99	1	0	1	100	1	1	1	149
Gärdesskolan									
VT99	99	1	0	0	100	1	1	0	161
VT00	98	1	0	1	100	1	2	1	153
VT01	100	0	0	0	100	0	0	0	155
Maria-Gamla stan									
Eriksdalsskolan									
VT99	92	3	2	3	100	6	5	6	172
VT00	95	2	2	1	100	2	4	2	166
VT01	94	3	1	2	100	4	5	3	166
Högalidsskolan									
VT99	97	2	1	1	100	2	2	1	146
VT00	95	2	1	3	100	5	5	3	110
VT01	96	2	1	1	100	2	4	1	126
Åsö grundskola									
VT99	91	6	2	2	100	4	8	3	118
VT00	94	4	1	1	100	3	4	2	139
VT01	91	5	2	3	100	3	8	5	117

Stadsdelsområde/Skola/Termin	Gymnasie-behöriga	Ej gymnasiebehöriga: Andel elever som endast uppnått målen i: 2 behörighetsämnen	1	0	Summa	Andel elever som ej uppnått målen i: En	Ma	Sv/Sv2	Antal
	%	%	%	%	%	%	%	%	
Katarina-Sofia									
Katarina Norra skola									
VT00	98	0	0	2	100	2	2	2	63
VT01	100	0	0	0	100	0	0	0	63
Sofia skola									
VT99	94	6	0	0	100	0	6	0	148
VT00	94	1	3	3	100	4	6	4	160
VT01	95	3	1	1	100	2	5	1	155
Enskede-Årsta									
Enskede skola									
VT99	95	3	3	0	100	1	5	2	117
VT00	100	0	0	0	100	0	0	0	124
VT01	99	1	0	0	100	0	1	0	106
Nytorpsskolan									
VT99	93	3	1	3	100	6	4	4	68
VT00	91	0	6	3	100	6	7	7	68
VT01	78	9	3	9	100	13	22	9	64
Årstaskolan									
VT99	90	8	2	0	100	6	6	0	50
VT00	88	8	2	2	100	4	12	2	50
VT01	93	3	1	3	100	4	6	4	69
Skarpnäck									
Bagarmossens skola									
VT99	92	3	3	2	100	5	7	3	118
VT00	90	6	1	3	100	8	5	3	115
VT01	95	2	2	1	100	3	4	2	109
Bergholmsskolan									
VT99	77	13	8	2	100	10	22	3	96
VT00	90	7	2	2	100	3	9	4	107
VT01	83	3	3	10	100	15	16	10	87
Björkhagens skola									
VT99	91	4	4	1	100	6	6	2	82
VT00	95	3	1	1	100	1	4	3	96
VT01	95	2	0	3	100	3	5	3	95
Farsta									
Gubbängsskolan									
VT99	90	8	1	1	100	7	4	1	114
VT00	90	6	0	4	100	8	4	5	111
VT01	90	4	2	4	100	10	6	5	124
Hökarängsskolan									
VT99	73	15	7	6	100	24	10	10	107
VT00	78	7	10	5	100	19	6	15	124
VT01	84	6	3	7	100	15	9	10	129

Stadsdelsområde/Skola/Termin	Gymnasie-behöriga	Ej gymnasiebehöriga: Andel elever som endast uppnått målen i: 2 behörighetsämnen	1	0	Summa	Andel elever som ej uppnått målen i: En	Ma	Sv/Sv2	Antal
	%	%	%	%	%	%	%	%	
Kvickenstorpsskolan									
VT99	86	7	6	2	100	6	7	12	90
VT00	75	7	8	9	100	18	16	16	110
VT01	88	4	4	4	100	9	6	7	138
Vantör									
Bäckahagens skola									
VT99	85	9	2	3	100	11	10	3	122
VT00	74	4	3	18	100	21	23	20	98
VT01	89	3	8	0	100	9	11	0	122
Hagsätraskolan									
VT99	95	2	3	0	100	0	3	5	61
VT00	90	5	3	3	100	4	5	9	80
VT01	88	6	3	3	100	9	9	3	68
Rågsvedsskolan									
VT99	83	12	3	3	100	12	10	4	69
VT00	63	16	8	12	100	22	31	16	49
VT01	80	4	8	8	100	16	14	16	83
Älvsjö									
Johan Skyttes skola									
VT99	97	0	1	3	100	3	3	3	147
VT00	99	1	0	0	100	0	0	1	157
VT01	99	0	0	1	100	1	1	1	137
Sjöängsskolan									
VT99	93	5	1	1	100	1	7	2	117
VT00	93	2	2	3	100	5	6	5	124
VT01	92	5	1	2	100	5	5	3	137
Solbergaskolan									
VT99	72	12	6	10	100	24	14	16	50
VT00	77	5	5	14	100	19	21	16	43
VT01	90	6	0	3	100	10	3	3	31
Liljeholmen									
Aspuddens skola									
VT99	93	3	1	3	100	5	6	3	146
VT00	95	2	1	2	100	3	4	2	151
VT01	92	3	1	4	100	6	5	5	77
Blommensbergsskolan									
VT01	91	3	5	2	100	7	8	3	119
Västbergaskolan									
VT00	92	8	0	0	100	0	8	0	13
VT01	92	3	3	3	100	5	8	3	39

Stadsdelsområde/Skola/Termin	Gymnasie-behöriga	Ej gymnasiebehöriga: Andel elever som endast uppnått målen i: 2 behörighetsämnen	1	0	Summa	Andel elever som ej uppnått målen i: En	Ma	Sv/Sv2	Antal
	%	%	%	%	%	%	%	%	
Hägersten									
Fruängsskolan									
VT99	87	5	4	4	100	9	9	7	99
VT00	82	4	2	12	100	17	14	13	101
VT01	74	5	6	15	100	22	22	17	82
Mälarhöjdens skola									
VT99	97	1	2	0	100	2	2	1	94
VT00	100	0	0	0	100	0	0	0	88
VT01	99	1	0	0	100	0	1	0	117
Skärholmen									
Bredängsskolan									
VT99	82	12	4	2	100	6	13	7	84
VT00	92	4	1	3	100	5	7	3	74
VT01	78	9	4	9	100	13	16	14	79
Sätraskolan									
VT99	91	4	6	0	100	9	4	2	53
VT00	88	3	3	5	100	7	10	8	59
VT01	85	5	1	9	100	9	14	12	85
Vårbergsskolan									
VT99	81	7	8	4	100	16	13	7	89
VT00	70	12	5	12	100	20	26	13	91
VT01	75	9	5	11	100	23	12	18	115
Österholmsskolan									
VT99	88	6	2	4	100	7	11	5	144
VT00	89	5	2	4	100	6	10	5	128
VT01	90	8	2	0	100	2	10	0	132
Fristående									
Carlssons skola									
VT99	100	0	0	0	100	0	0	0	59
VT00	98	2	0	0	100	0	0	2	55
VT01	100	0	0	0	100	0	0	0	60
Engelska skolan									
VT00	88	12	0	0	100	0	0	12	59
VT01	100	0	0	0	100	0	0	0	120
Enskilda gymnasiet									
VT99	100	0	0	0	100	0	0	0	58
VT00	100	0	0	0	100	0	0	0	61
VT01	100	0	0	0	100	0	0	0	58
Estniska skolan									
VT99	100	0	0	0	100	0	0	0	16
VT00	100	0	0	0	100	0	0	0	18
VT01	100	0	0	0	100	0	0	0	19

Stadsdelsområde/Skola/Termin	Gymnasie-behöriga	Ej gymnasiebehöriga: Andel elever som endast uppnått målen i: 2 behörighetsämnen	1	0	Summa	Andel elever som ej uppnått målen i: En	Ma	Sv/Sv2	Antal
	%	%	%	%	%	%	%	%	
Franska skolan									
VT99	98	0	0	2	100	2	2	2	61
VT00	98	0	2	0	100	2	2	0	63
VT01	97	2	0	2	100	2	3	2	59
Fredrikshovs slotts skola									
VT99	100	0	0	0	100	0	0	0	28
VT00	100	0	0	0	100	0	0	0	21
VT01	100	0	0	0	100	0	0	0	29
Kristofferskolan									
VT00	95	0	0	5	100	5	5	5	20
Maria elementarskola									
VT00	100	0	0	0	100	0	0	0	29
VT01	100	0	0	0	100	0	0	0	29
S:t Eriks katolska skola									
VT99	95	0	0	5	100	5	5	5	21
VT00	96	0	0	4	100	4	4	4	24
VT01	100	0	0	0	100	0	0	0	23
Stefanskolan									
VT99	93	7	0	0	100	0	7	0	27
VT00	96	0	4	0	100	4	0	4	25
VT01	68	23	9	0	100	27	14	0	22
Sverigefinska skolan									
VT99	100	0	0	0	100	0	0	0	21
VT00	100	0	0	0	100	0	0	0	20
VT01	95	5	0	0	100	0	0	5	20
Södermalmskyrkans skola									
VT99	100	0	0	0	100	0	0	0	16
VT00	81	19	0	0	100	0	13	6	16
VT01	96	4	0	0	100	0	0	4	24
Övriga									
VT99	83	17	0	0	100	0	17	0	6
VT00	74	8	5	13	100	21	18	18	38
VT01	86	5	0	9	100	14	9	9	43
STOCKHOLMS STAD									
VT99	90	5	3	3	100	7	7	5	5860
VT00	90	3	2	4	100	7	7	6	6153
VT01	91	3	2	3	100	6	7	5	6547

Tabell 4 Gymnasiebehöriga och ej gymnasiebehöriga elever

Andelen elever som är behöriga till gymnasium, d v s har uppnått målen i alla tre behörighetsämnena. Andelen elever som inte är behöriga till gymnasium fördelade efter om kursmålen endast uppnåtts i två av tre behörighetsämnen, i ett av tre behörighetsämnen eller i inget av behörighetsämnena. Andel elever som inte uppnått målen för engelska, matematik respektive svenska/svenska som andra språk. Per stadsdelsområde, efter huvudman och för Stockholms stad, läsåren 98/99, 99/00 och 00/01

		Ej gymnasiebehöriga							
	Gymnasie-behöriga	Andel elever som endast uppnått målen i:				Andel elever som ej uppnått målen i:			
Stadsdelsområde/Termin		2 behörighetsämnen	1 behörighetsämnen	0 behörighetsämnen	Summa	En	Ma	Sv/Sv2	
	%	%	%	%	%	%	%	%	Antal
Kista									
VT99	84	4	3	9	100	13	11	12	328
VT00	86	3	5	6	100	11	10	10	298
VT01	86	5	3	6	100	10	10	9	329
Rinkeby									
VT99	69	11	9	11	100	23	18	21	164
VT00	53	13	12	23	100	36	36	34	160
VT01	63	8	12	17	100	30	26	27	172
Spånga-Tensta									
VT99	75	11	7	6	100	19	14	11	396
VT00	81	6	4	10	100	15	15	13	435
VT01	86	4	3	7	100	11	11	10	394
Hässelby-Vällingby									
VT99	89	5	4	3	100	7	7	6	505
VT00	89	3	3	5	100	9	8	7	536
VT01	92	4	2	3	100	6	6	4	589
Bromma									
VT99	96	2	2	1	100	2	2	2	485
VT00	95	3	1	0	100	1	4	2	476
VT01	96	2	1	0	100	2	3	2	530
Kungsholmen									
VT99	92	4	3	1	100	5	5	4	153
VT00	100	0	0	0	100	0	0	0	156
VT01	96	4	1	0	100	1	4	0	179
Norrmalm									
VT99	98	1	1	0	100	1	2	1	539
VT00	97	1	1	1	100	2	2	2	545
VT01	97	2	0	2	100	2	2	2	573
Östermalm									
VT99	97	1	0	1	100	2	2	1	276
VT00	99	0	0	1	100	1	1	1	299
VT01	99	0	0	0	100	1	0	0	304
Maria-Gamla stan									
VT99	93	3	1	2	100	4	5	4	436
VT00	95	2	1	1	100	3	4	2	415
VT01	94	3	1	2	100	3	5	3	409

Stadsdelsområde/Termin	Gymnasie-behöriga	Ej gymnasiebehöriga: Andel elever som endast uppnått målen i: 2 behörighetsämnen	1	0	Summa	Andel elever som ej uppnått målen i: En	Ma	Sv/Sv2	Antal
	%	%	%	%	%	%	%	%	
Katarina-Sofia									
VT99	94	6	0	0	100	0	6	0	148
VT00	95	1	2	2	100	3	5	3	223
VT01	96	2	0	1	100	1	4	1	218
Enskede-Årsta									
VT99	93	4	2	1	100	3	5	2	235
VT00	95	2	2	1	100	2	5	2	242
VT01	92	4	1	3	100	5	8	4	239
Skarpnäck									
VT99	87	6	5	2	100	7	11	3	296
VT00	92	5	1	2	100	4	6	3	318
VT01	91	2	2	4	100	7	8	5	291
Farsta									
VT99	83	10	4	3	100	13	7	7	311
VT00	81	7	6	6	100	15	9	12	345
VT01	87	5	3	5	100	11	7	7	391
Vantör									
VT99	87	8	3	2	100	8	8	4	252
VT00	78	7	4	11	100	15	19	15	227
VT01	86	4	7	3	100	11	11	5	273
Älvsjö									
VT99	91	4	2	3	100	5	6	5	314
VT00	94	2	1	3	100	4	5	4	324
VT01	95	3	0	2	100	4	3	2	305
Liljeholmen									
VT99	93	3	1	3	100	5	6	3	146
VT00	95	2	1	2	100	3	4	2	164
VT01	91	3	3	3	100	6	7	3	235
Hägersten									
VT99	92	3	3	2	100	6	6	4	193
VT00	90	2	1	6	100	9	7	7	189
VT01	89	3	3	6	100	9	10	7	199
Skärholmen									
VT99	85	7	4	3	100	9	11	5	370
VT00	85	6	3	6	100	10	14	7	352
VT01	82	8	3	7	100	11	13	10	411
FRISTÅENDE SKOLOR									
VT99	98	1	0	1	100	1	2	1	313
VT00	94	3	1	2	100	3	3	4	449
VT01	97	2	0	1	100	3	2	1	506
KOMMUNALA SKOLOR									
VT99	89	5	3	3	100	7	7	5	5547
VT00	90	3	3	4	100	7	8	6	5704
VT01	91	4	2	4	100	7	7	5	6041

Stadsdelsområde/Termin	Gymnasie-behöriga	Ej gymnasiebehöriga: Andel elever som endast uppnått målen i: 2 behörighetsämnen	1	0	Summa	Andel elever som ej uppnått målen i: En	Ma	Sv/Sv2	Antal
	%	%	%	%	%	%	%	%	
STOCKHOLMS STAD									
VT99	90	5	3	3	100	7	7	5	5860
VT00	90	3	2	4	100	7	7	6	6153
VT01	91	3	2	3	100	6	7	5	6547

Tabell 5 Slutbetyg och resultat i nationella ämnesprov, per skola och för Stockholms stad, 98/99, 99/00 och 00/01
(Procentfördelningen på provbetygen baseras på antalet elever som genomfört alla delprov)

Stadsdelsområde/Skola/Ämne/Termin			Slutbetyg					Genomfört	Ej genomfört
			Ej G	G	VG	MVG	Summa	ämnesprov	ämnesprov
			%	%	%	%	%	Antal	Antal
Kista									
Akallaskolan									
Engelska									
	VT99								
		Slutbetyg	3	34	33	30	100	119	0
		Nationella ämnesprov	1	26	44	28	100	117	0
	VT00								
		Slutbetyg	7	26	40	27	100	94	0
		Nationella ämnesprov	2	22	54	21	100	89	8
	VT01								
		Slutbetyg	9	35	41	14	100	97	0
		Nationella ämnesprov	6	39	40	15	100	93	9
Matematik									
	VT99								
		Slutbetyg	3	61	24	12	100	119	0
		Nationella ämnesprov	5	61	28	5	100	111	10
	VT00								
		Slutbetyg	6	47	39	7	100	94	0
		Nationella ämnesprov	16	53	27	3	100	92	5
	VT01								
		Slutbetyg	9	55	27	9	100	97	0
		Nationella ämnesprov	22	51	19	8	100	96	6
Svenska									
	VT99								
		Slutbetyg	3	35	42	20	100	119	0
		Nationella ämnesprov	2	53	39	6	100	109	9
	VT00								
		Slutbetyg	5	27	46	22	100	94	0
		Nationella ämnesprov	3	35	48	13	100	89	8
	VT01								
		Slutbetyg	10	40	40	9	100	97	0
		Nationella ämnesprov	15	41	37	6	100	94	8
Husbyskolan									
Engelska									
	VT99								
		Slutbetyg	44	34	21	0	100	70	0
		Nationella ämnesprov	36	39	25	0	100	44	4
	VT00								
		Slutbetyg	32	45	13	10	100	60	0
		Nationella ämnesprov	13	52	24	11	100	46	16
	VT01								
		Slutbetyg	22	42	27	10	100	83	0
		Nationella ämnesprov	13	43	35	10	100	72	31
Matematik									
	VT99								
		Slutbetyg	36	34	23	7	100	70	0
		Nationella ämnesprov	29	52	18	2	100	62	0

Stadsdelsområde/Skola/Ämne/Termin			Slutbetyg					Genomfört	Ej genomfört
			Ej G	G	VG	MVG	Summa	ämnesprov	ämnesprov
			%	%	%	%	%	Antal	Antal
	VT00								
		Slutbetyg	25	40	27	8	100	60	0
		Nationella ämnesprov	23	45	28	4	100	47	15
	VT01								
		Slutbetyg	19	35	36	10	100	83	0
		Nationella ämnesprov	10	49	34	7	100	71	32
Svenska									
	VT99								
		Slutbetyg	41	49	10	0	100	70	0
		Nationella ämnesprov	28	59	13	0	100	32	14
	VT00								
		Slutbetyg	30	43	17	10	100	60	0
		Nationella ämnesprov	17	47	28	9	100	47	15
	VT01								
		Slutbetyg	17	43	27	13	100	83	0
		Nationella ämnesprov	14	45	34	7	100	73	30
Ärvingeskolan									
Engelska									
	VT99								
		Slutbetyg	6	40	42	12	100	139	0
		Nationella ämnesprov	2	38	58	3	100	128	7
	VT00								
		Slutbetyg	5	43	40	13	100	144	0
		Nationella ämnesprov	4	42	46	9	100	139	11
	VT01								
		Slutbetyg	6	38	45	11	100	143	0
		Nationella ämnesprov	4	30	55	11	100	145	4
Matematik									
	VT99								
		Slutbetyg	6	55	26	14	100	139	0
		Nationella ämnesprov	13	52	32	4	100	132	2
	VT00								
		Slutbetyg	7	51	27	15	100	144	0
		Nationella ämnesprov	24	42	24	9	100	143	7
	VT01								
		Slutbetyg	5	46	35	14	100	143	0
		Nationella ämnesprov	9	46	32	14	100	146	3
Svenska									
	VT99								
		Slutbetyg	4	39	40	17	100	139	0
		Nationella ämnesprov	1	38	52	9	100	120	5
	VT00								
		Slutbetyg	4	45	35	16	100	144	0
		Nationella ämnesprov	6	53	36	5	100	137	13
	VT01								
		Slutbetyg	3	31	43	23	100	143	0
		Nationella ämnesprov	6	31	48	16	100	143	6

Stadsdelsområde/Skola/Ämne/Termin			Slutbetyg					Genomfört	Ej genomfört
			Ej G	G	VG	MVG	Summa	ämnesprov	ämnesprov
			%	%	%	%	%	Antal	Antal
Rinkeby									
Bredbyskolan									
Engelska									
	VT99								
		Slutbetyg	15	36	33	15	100	33	0
		Nationella ämnesprov	10	52	38	0	100	29	2
	VT00								
		Slutbetyg	18	43	25	15	100	40	0
		Nationella ämnesprov	10	48	32	10	100	31	8
	VT01								
		Slutbetyg	11	39	36	14	100	36	0
		Nationella ämnesprov	6	42	45	6	100	31	9
Matematik									
	VT99								
		Slutbetyg	3	64	33	0	100	33	0
		Nationella ämnesprov	0	0	0	0	0	0	33
	VT00								
		Slutbetyg	28	53	20	0	100	40	0
		Nationella ämnesprov	55	38	7	0	100	29	10
	VT01								
		Slutbetyg	17	53	28	3	100	36	0
		Nationella ämnesprov	24	68	6	3	100	34	6
Svenska									
	VT99								
		Slutbetyg	3	42	36	18	100	33	0
	VT00								
		Slutbetyg	10	53	25	13	100	40	0
		Nationella ämnesprov	0	50	0	50	100	2	37
	VT01								
		Slutbetyg	19	39	42	0	100	36	0
		Nationella ämnesprov	21	26	53	0	100	34	6
Rinkebyskolan									
Engelska									
	VT99								
		Slutbetyg	25	45	23	7	100	131	0
		Nationella ämnesprov	20	45	31	4	100	97	3
	VT00								
		Slutbetyg	43	35	18	4	100	120	0
		Nationella ämnesprov	24	44	31	1	100	80	49
	VT01								
		Slutbetyg	34	40	20	6	100	131	0
		Nationella ämnesprov	31	43	22	4	100	119	25
Matematik									
	VT99								
		Slutbetyg	21	56	21	2	100	131	0
		Nationella ämnesprov	38	43	16	3	100	105	9
	VT00								
		Slutbetyg	38	49	9	3	100	120	0
		Nationella ämnesprov	40	52	9	0	100	93	36

Stadsdelsområde/Skola/Ämne/Termin			Slutbetyg					Genomfört	Ej genomfört
			Ej G	G	VG	MVG	Summa	ämnesprov	ämnesprov
			%	%	%	%	%	Antal	Antal
	VT01								
		Slutbetyg	27	53	15	5	100	131	0
		Nationella ämnesprov	52	35	12	0	100	124	20
Svenska									
	VT99								
		Slutbetyg	26	47	25	2	100	131	0
		Nationella ämnesprov	20	52	26	1	100	103	3
	VT00								
		Slutbetyg	42	33	23	3	100	120	0
		Nationella ämnesprov	35	48	17	1	100	84	45
	VT01								
		Slutbetyg	27	37	28	8	100	131	0
		Nationella ämnesprov	31	38	25	6	100	127	17
Spånga-Tensta									
Hjulstaskolan									
Engelska									
	VT99								
		Slutbetyg	39	42	17	3	100	103	0
		Nationella ämnesprov	27	47	25	1	100	88	7
	VT00								
		Slutbetyg	31	42	16	10	100	128	0
		Nationella ämnesprov	8	51	35	6	100	98	30
	VT01								
		Slutbetyg	16	50	32	2	100	101	0
		Nationella ämnesprov	13	44	37	7	100	87	27
Matematik									
	VT99								
		Slutbetyg	31	45	18	6	100	103	0
		Nationella ämnesprov	41	45	14	0	100	85	12
	VT00								
		Slutbetyg	30	38	24	8	100	128	0
		Nationella ämnesprov	30	46	22	1	100	99	29
	VT01								
		Slutbetyg	15	72	10	3	100	101	0
		Nationella ämnesprov	41	47	12	1	100	86	28
Svenska									
	VT99								
		Slutbetyg	13	47	33	8	100	103	0
		Nationella ämnesprov	26	47	21	5	100	76	18
	VT00								
		Slutbetyg	23	38	27	11	100	128	0
		Nationella ämnesprov	13	55	26	6	100	99	29
	VT01								
		Slutbetyg	11	54	33	2	100	101	0
		Nationella ämnesprov	12	74	14	0	100	93	21
Kämpingeskolan									
Engelska									
	VT99								
		Slutbetyg	41	43	13	3	100	68	0
		Nationella ämnesprov	42	40	15	3	100	65	0

Stadsdelsområde/Skola/Ämne/Termin			Slutbetyg					Genomfört	Ej genomfört
			Ej G	G	VG	MVG	Summa	ämnesprov	ämnesprov
			%	%	%	%	%	Antal	Antal
	VT00								
		Slutbetyg	29	39	21	11	100	80	0
		Nationella ämnesprov	15	46	30	10	100	61	31
	VT01								
		Slutbetyg	32	41	26	2	100	66	0
		Nationella ämnesprov	21	42	35	2	100	52	20
Matematik									
	VT99								
		Slutbetyg	21	65	10	4	100	68	0
		Nationella ämnesprov	51	45	4	0	100	71	13
	VT00								
		Slutbetyg	29	48	14	10	100	80	0
		Nationella ämnesprov	35	40	21	5	100	63	29
	VT01								
		Slutbetyg	30	42	15	12	100	66	0
		Nationella ämnesprov	31	42	14	14	100	59	13
Svenska									
	VT99								
		Slutbetyg	28	56	12	4	100	68	0
		Nationella ämnesprov	29	58	13	0	100	62	3
	VT00								
		Slutbetyg	25	56	18	1	100	80	0
		Nationella ämnesprov	15	59	24	2	100	59	33
	VT01								
		Slutbetyg	30	48	20	2	100	66	0
		Nationella ämnesprov	22	52	24	2	100	50	22
Spånga grundskola									
Engelska									
	VT99								
		Slutbetyg	1	25	50	24	100	115	0
		Nationella ämnesprov	3	30	49	18	100	110	4
	VT00								
		Slutbetyg	0	13	55	32	100	117	0
		Nationella ämnesprov	0	11	71	18	100	110	7
	VT01								
		Slutbetyg	2	22	45	31	100	112	0
		Nationella ämnesprov	0	17	56	27	100	102	13
Matematik									
	VT99								
		Slutbetyg	8	57	30	5	100	115	0
		Nationella ämnesprov	8	70	21	2	100	102	12
	VT00								
		Slutbetyg	2	54	32	12	100	117	0
		Nationella ämnesprov	13	45	34	8	100	96	21
	VT01								
		Slutbetyg	3	62	29	6	100	112	0
		Nationella ämnesprov	10	56	29	5	100	97	18
Svenska									
	VT99								
		Slutbetyg	2	29	43	27	100	115	0
		Nationella ämnesprov	2	25	49	24	100	111	2

Stadsdelsområde/Skola/Ämne/Termin			Slutbetyg					Genomfört	Ej genomfört
			Ej G	G	VG	MVG	Summa	ämnesprov	ämnesprov
			%	%	%	%	%	Antal	Antal
	VT00								
		Slutbetyg	2	10	56	32	100	117	0
		Nationella ämnesprov	0	21	56	23	100	111	6
	VT01								
		Slutbetyg	2	20	42	37	100	112	0
		Nationella ämnesprov	0	20	61	19	100	106	9
Sundbyskolan									
Engelska									
	VT99								
		Slutbetyg	5	45	38	12	100	110	0
		Nationella ämnesprov	5	47	42	6	100	109	0
	VT00								
		Slutbetyg	2	47	35	15	100	110	0
		Nationella ämnesprov	2	36	51	11	100	110	0
	VT01								
		Slutbetyg	3	44	37	15	100	99	0
		Nationella ämnesprov	0	42	44	15	100	103	2
Matematik									
	VT99								
		Slutbetyg	2	51	38	9	100	110	0
		Nationella ämnesprov	6	49	38	7	100	109	0
	VT00								
		Slutbetyg	2	50	39	9	100	110	0
		Nationella ämnesprov	5	46	41	8	100	106	4
	VT01								
		Slutbetyg	1	48	39	11	100	99	0
		Nationella ämnesprov	3	52	36	9	100	103	2
Svenska									
	VT99								
		Slutbetyg	8	45	41	5	100	110	0
		Nationella ämnesprov	7	51	39	3	100	108	1
	VT00								
		Slutbetyg	3	56	35	5	100	110	0
		Nationella ämnesprov	2	60	35	4	100	110	0
	VT01								
		Slutbetyg	2	54	33	11	100	99	0
		Nationella ämnesprov	1	64	30	5	100	102	3
Hässelby-Vällingby									
Grimstaskolan									
Engelska									
	VT99								
		Slutbetyg	21	45	26	8	100	112	0
		Nationella ämnesprov	19	37	39	6	100	106	4
	VT00								
		Slutbetyg	22	41	34	3	100	93	0
		Nationella ämnesprov	1	45	50	4	100	78	13
	VT01								
		Slutbetyg	16	40	31	13	100	115	0
		Nationella ämnesprov	6	37	43	15	100	103	18

Stadsdelsområde/Skola/Ämne/Termin			Slutbetyg					Genomfört	Ej genomfört
			Ej G	G	VG	MVG	Summa	ämnesprov	ämnesprov
			%	%	%	%	%	Antal	Antal
Matematik									
	VT99								
		Slutbetyg	21	52	17	10	100	112	0
		Nationella ämnesprov	28	39	29	4	100	96	8
	VT00								
		Slutbetyg	17	54	24	5	100	93	0
		Nationella ämnesprov	9	65	25	0	100	75	16
	VT01								
		Slutbetyg	12	46	35	7	100	115	0
		Nationella ämnesprov	17	43	36	5	100	107	14
Svenska									
	VT99								
		Slutbetyg	20	44	27	10	100	112	0
		Nationella ämnesprov	14	55	21	10	100	96	7
	VT00								
		Slutbetyg	15	42	32	11	100	93	0
		Nationella ämnesprov	1	49	46	3	100	71	20
	VT01								
		Slutbetyg	13	43	34	10	100	115	0
		Nationella ämnesprov	8	54	32	6	100	102	19
Hässelby villastads skola									
Engelska									
	VT99								
		Slutbetyg	0	37	50	13	100	125	0
		Nationella ämnesprov	1	35	55	9	100	152	2
	VT00								
		Slutbetyg	6	28	46	20	100	162	0
		Nationella ämnesprov	2	32	60	6	100	157	5
	VT01								
		Slutbetyg	1	37	43	19	100	194	0
		Nationella ämnesprov	2	33	47	18	100	195	3
Matematik									
	VT99								
		Slutbetyg	0	52	37	11	100	125	0
		Nationella ämnesprov	5	43	49	3	100	125	29
	VT00								
		Slutbetyg	4	51	33	12	100	162	0
		Nationella ämnesprov	13	41	41	5	100	152	10
	VT01								
		Slutbetyg	2	46	37	16	100	194	0
		Nationella ämnesprov	7	46	34	12	100	177	21
Svenska									
	VT99								
		Slutbetyg	0	45	42	14	100	125	0
		Nationella ämnesprov	0	51	34	14	100	70	25
	VT00								
		Slutbetyg	3	36	40	21	100	162	0
		Nationella ämnesprov	4	46	43	7	100	158	4
	VT01								
		Slutbetyg	2	39	35	25	100	194	0
		Nationella ämnesprov	1	42	44	14	100	192	6

Stadsdelsområde/Skola/Ämne/Termin			Slutbetyg					Genomfört	Ej genomfört
			Ej G	G	VG	MVG	Summa	ämnesprov	ämnesprov
			%	%	%	%	%	Antal	Antal
Hässelbygårdsskolan									
Engelska									
	VT99								
		Slutbetyg	1	40	46	13	100	134	0
		Nationella ämnesprov	8	27	60	5	100	116	9
	VT00								
		Slutbetyg	8	39	40	14	100	140	0
		Nationella ämnesprov	9	32	53	6	100	118	24
	VT01								
		Slutbetyg	6	51	24	18	100	140	0
		Nationella ämnesprov	4	45	34	17	100	128	14
Matematik									
	VT99								
		Slutbetyg	1	68	22	8	100	134	0
		Nationella ämnesprov	17	53	22	9	100	115	12
	VT00								
		Slutbetyg	6	54	19	21	100	140	0
		Nationella ämnesprov	15	33	45	8	100	92	50
	VT01								
		Slutbetyg	9	59	19	14	100	140	0
		Nationella ämnesprov	22	46	23	9	100	127	15
Svenska									
	VT99								
		Slutbetyg	1	46	42	11	100	134	0
		Nationella ämnesprov	6	40	48	7	100	121	11
	VT00								
		Slutbetyg	4	41	38	16	100	140	0
		Nationella ämnesprov	7	53	33	7	100	134	8
	VT01								
		Slutbetyg	4	51	34	11	100	140	0
		Nationella ämnesprov	6	53	34	7	100	136	6
Vällingbyskolan									
Engelska									
	VT99								
		Slutbetyg	6	39	40	16	100	134	0
		Nationella ämnesprov	4	34	54	9	100	125	5
	VT00								
		Slutbetyg	6	37	36	21	100	141	0
		Nationella ämnesprov	10	26	49	15	100	134	7
	VT01								
		Slutbetyg	3	34	39	24	100	134	0
		Nationella ämnesprov	0	30	49	21	100	129	6
Matematik									
	VT99								
		Slutbetyg	8	48	32	12	100	134	0
		Nationella ämnesprov	9	47	38	7	100	133	1
	VT00								
		Slutbetyg	9	45	29	18	100	141	0
		Nationella ämnesprov	12	41	39	8	100	134	7

Stadsdelsområde/Skola/Ämne/Termin			Slutbetyg					Genomfört	Ej genomfört
			Ej G	G	VG	MVG	Summa	ämnesprov	ämnesprov
			%	%	%	%	%	Antal	Antal
	VT01								
		Slutbetyg	5	49	28	19	100	134	0
		Nationella ämnesprov	6	47	33	15	100	129	6
Svenska									
	VT99								
		Slutbetyg	4	36	40	20	100	134	0
		Nationella ämnesprov	6	42	37	14	100	132	0
	VT00								
		Slutbetyg	7	41	30	21	100	141	0
		Nationella ämnesprov	8	44	32	15	100	136	5
	VT01								
		Slutbetyg	1	47	34	18	100	134	0
		Nationella ämnesprov	3	49	37	11	100	131	4
Bromma									
Abrahamsbergsskolan									
Engelska									
	VT99								
		Slutbetyg	1	32	47	20	100	129	0
		Nationella ämnesprov	0	28	61	11	100	72	2
	VT00								
		Slutbetyg	2	15	56	27	100	102	0
		Nationella ämnesprov	3	14	60	23	100	99	4
	VT01								
		Slutbetyg	1	21	49	30	100	105	0
		Nationella ämnesprov	2	17	51	29	100	109	1
Matematik									
	VT99								
		Slutbetyg	2	51	39	9	100	129	0
		Nationella ämnesprov	2	56	38	4	100	124	3
	VT00								
		Slutbetyg	2	50	32	16	100	102	0
		Nationella ämnesprov	4	46	39	11	100	102	1
	VT01								
		Slutbetyg	4	35	36	25	100	105	0
		Nationella ämnesprov	5	30	44	21	100	106	4
Svenska									
	VT99								
		Slutbetyg	0	51	35	14	100	129	0
		Nationella ämnesprov	0	49	44	7	100	121	8
	VT00								
		Slutbetyg	1	47	39	13	100	102	0
		Nationella ämnesprov	3	48	40	10	100	103	0
	VT01								
		Slutbetyg	1	30	48	22	100	105	0
		Nationella ämnesprov	1	31	48	20	100	110	0
Alviksskolan									
Engelska									
	VT99								
		Slutbetyg	8	30	41	21	100	66	0
		Nationella ämnesprov	13	18	53	16	100	55	2

Stadsdelsområde/Skola/Ämne/Termin			Slutbetyg					Genomfört	Ej genomfört
			Ej G	G	VG	MVG	Summa	ämnesprov	ämnesprov
			%	%	%	%	%	Antal	Antal
	VT00								
		Slutbetyg	0	36	51	13	100	61	0
		Nationella ämnesprov	3	32	54	10	100	59	3
	VT01								
		Slutbetyg	7	27	34	32	100	59	0
		Nationella ämnesprov	4	30	32	35	100	57	6
Matematik									
	VT99								
		Slutbetyg	3	50	30	17	100	66	0
		Nationella ämnesprov	3	57	33	7	100	61	1
	VT00								
		Slutbetyg	8	46	30	16	100	61	0
		Nationella ämnesprov	14	57	25	4	100	56	6
	VT01								
		Slutbetyg	5	37	36	22	100	59	0
		Nationella ämnesprov	4	49	28	19	100	53	10
Svenska									
	VT99								
		Slutbetyg	9	39	39	12	100	66	0
		Nationella ämnesprov	13	51	36	0	100	39	25
	VT00								
		Slutbetyg	7	41	41	11	100	61	0
		Nationella ämnesprov	3	48	42	7	100	60	2
	VT01								
		Slutbetyg	7	20	47	25	100	59	0
		Nationella ämnesprov	5	25	59	10	100	59	4
Höglandsskolan									
Engelska									
	VT99								
		Slutbetyg	0	30	47	23	100	30	0
		Nationella ämnesprov	0	40	43	17	100	30	0
	VT00								
		Slutbetyg	0	41	30	30	100	27	0
		Nationella ämnesprov	0	15	46	38	100	26	0
	VT01								
		Slutbetyg	0	7	54	39	100	28	0
		Nationella ämnesprov	0	19	50	31	100	26	2
Matematik									
	VT99								
		Slutbetyg	0	17	50	33	100	30	0
		Nationella ämnesprov	4	20	48	28	100	25	5
	VT00								
		Slutbetyg	0	19	41	41	100	27	0
		Nationella ämnesprov	0	0	0	0	0	0	26
	VT01								
		Slutbetyg	0	64	25	11	100	28	0
		Nationella ämnesprov	11	70	7	11	100	27	1
Svenska									
	VT99								
		Slutbetyg	0	33	43	23	100	30	0
		Nationella ämnesprov	0	37	60	3	100	30	0

Stadsdelsområde/Skola/Ämne/Termin		Slutbetyg					Genomfört	Ej genomfört
		Ej G	G	VG	MVG	Summa	ämnesprov	ämnesprov
		%	%	%	%	%	Antal	Antal
VT00								
	Slutbetyg	0	33	30	37	100	27	0
	Nationella ämnesprov	0	38	35	27	100	26	0
VT01								
	Slutbetyg	0	21	64	14	100	28	0
	Nationella ämnesprov	0	36	54	11	100	28	0
Södra Ängby skola								
Engelska								
VT99								
	Slutbetyg	4	38	49	9	100	162	0
	Nationella ämnesprov	2	33	58	7	100	120	1
VT00								
	Slutbetyg	2	35	38	25	100	181	0
	Nationella ämnesprov	6	28	44	22	100	176	9
VT01								
	Slutbetyg	2	30	43	25	100	185	0
	Nationella ämnesprov	4	26	48	22	100	185	2
Matematik								
VT99								
	Slutbetyg	4	46	37	12	100	162	0
	Nationella ämnesprov	3	36	50	11	100	149	6
VT00								
	Slutbetyg	6	45	33	17	100	181	0
	Nationella ämnesprov	8	42	35	14	100	177	8
VT01								
	Slutbetyg	4	49	31	16	100	185	0
	Nationella ämnesprov	4	45	36	16	100	184	3
Svenska								
VT99								
	Slutbetyg	4	42	44	10	100	162	0
	Nationella ämnesprov	1	53	39	6	100	147	8
VT00								
	Slutbetyg	1	34	47	18	100	181	0
	Nationella ämnesprov	5	34	51	10	100	176	9
VT01								
	Slutbetyg	1	33	45	21	100	185	0
	Nationella ämnesprov	5	34	47	14	100	187	1
Äppelviksskolan								
Engelska								
VT99								
	Slutbetyg	0	28	52	20	100	98	0
	Nationella ämnesprov	0	27	54	19	100	79	0
VT00								
	Slutbetyg	1	27	52	20	100	105	0
	Nationella ämnesprov	2	22	59	17	100	103	5
VT01								
	Slutbetyg	1	19	51	29	100	144	0
	Nationella ämnesprov	1	13	59	28	100	138	6

Stadsdelsområde/Skola/Ämne/Termin			Slutbetyg					Genomfört	Ej genomfört
			Ej G	G	VG	MVG	Summa	ämnesprov	ämnesprov
			%	%	%	%	%	Antal	Antal
Matematik									
	VT99								
		Slutbetyg	1	48	42	9	100	98	0
		Nationella ämnesprov	1	45	52	2	100	97	0
	VT00								
		Slutbetyg	0	35	50	14	100	105	0
		Nationella ämnesprov	3	42	55	0	100	107	1
	VT01								
		Slutbetyg	0	28	53	19	100	144	0
		Nationella ämnesprov	0	29	54	17	100	144	0
Svenska									
	VT99								
		Slutbetyg	0	33	50	17	100	98	0
		Nationella ämnesprov	0	33	51	15	100	72	0
	VT00								
		Slutbetyg	1	29	53	17	100	105	0
		Nationella ämnesprov	4	33	54	9	100	106	2
	VT01								
		Slutbetyg	1	27	45	27	100	144	0
		Nationella ämnesprov	2	33	50	15	100	137	7
Kungsholmen									
Rålambshovsskolan									
Engelska									
	VT99								
		Slutbetyg	5	39	41	15	100	153	0
		Nationella ämnesprov	4	42	48	6	100	145	5
	VT00								
		Slutbetyg	0	38	41	21	100	156	0
		Nationella ämnesprov	1	30	56	13	100	157	0
	VT01								
		Slutbetyg	2	31	48	19	100	165	0
		Nationella ämnesprov	2	25	58	16	100	179	1
Matematik									
	VT99								
		Slutbetyg	5	54	26	15	100	153	0
		Nationella ämnesprov	15	48	33	5	100	149	2
	VT00								
		Slutbetyg	0	50	37	13	100	156	0
		Nationella ämnesprov	7	48	38	7	100	155	2
	VT01								
		Slutbetyg	4	45	32	19	100	165	0
		Nationella ämnesprov	3	48	34	15	100	172	8
Svenska									
	VT99								
		Slutbetyg	4	39	37	20	100	153	0
		Nationella ämnesprov	7	38	46	9	100	150	2
	VT00								
		Slutbetyg	0	37	43	21	100	156	0
		Nationella ämnesprov	3	50	36	10	100	155	2

Stadsdelsområde/Skola/Ämne/Termin		Slutbetyg					Genomfört	Ej genomfört
		Ej G	G	VG	MVG	Summa	ämnesprov	ämnesprov
		%	%	%	%	%	Antal	Antal
VT01								
	Slutbetyg	1	32	45	22	100	165	0
	Nationella ämnesprov	2	35	48	15	100	178	2
Norrmalm								
Adolf Fredriks Musikklasser								
Engelska								
VT99								
	Slutbetyg	0	20	65	15	100	176	0
	Nationella ämnesprov	0	16	73	11	100	173	3
VT00								
	Slutbetyg	0	4	58	38	100	176	0
	Nationella ämnesprov	0	2	59	38	100	175	1
VT01								
	Slutbetyg	4	5	53	39	100	111	0
	Nationella ämnesprov	0	7	56	38	100	165	7
Matematik								
VT99								
	Slutbetyg	0	35	50	15	100	176	0
	Nationella ämnesprov	0	37	53	10	100	172	4
VT00								
	Slutbetyg	0	32	45	23	100	176	0
	Nationella ämnesprov	3	29	57	10	100	173	3
VT01								
	Slutbetyg	4	29	51	16	100	111	0
	Nationella ämnesprov	2	30	46	23	100	155	17
Svenska								
VT99								
	Slutbetyg	0	18	49	34	100	176	0
	Nationella ämnesprov	0	15	63	22	100	169	8
VT00								
	Slutbetyg	0	15	55	30	100	176	0
	Nationella ämnesprov	0	20	62	18	100	176	0
VT01								
	Slutbetyg	4	7	56	33	100	111	0
	Nationella ämnesprov	0	13	65	22	100	168	4
Matteusskolan								
Engelska								
VT99								
	Slutbetyg	1	28	37	34	100	175	0
	Nationella ämnesprov	1	28	46	25	100	170	3
VT00								
	Slutbetyg	1	27	41	32	100	179	0
	Nationella ämnesprov	0	16	59	25	100	172	7
VT01								
	Slutbetyg	3	21	52	24	100	142	0
	Nationella ämnesprov	0	15	60	25	100	150	8
Matematik								
VT99								
	Slutbetyg	1	51	42	6	100	175	0
	Nationella ämnesprov	12	49	36	3	100	152	19

Stadsdelsområde/Skola/Ämne/Termin			Slutbetyg					Genomfört	Ej genomfört
			Ej G	G	VG	MVG	Summa	ämnesprov	ämnesprov
			%	%	%	%	%	Antal	Antal
	VT00								
		Slutbetyg	2	37	39	22	100	179	0
		Nationella ämnesprov	7	50	32	12	100	167	12
	VT01								
		Slutbetyg	4	51	32	13	100	142	0
		Nationella ämnesprov	9	53	27	12	100	127	31
Svenska									
	VT99								
		Slutbetyg	1	31	38	29	100	175	0
		Nationella ämnesprov	0	27	50	23	100	133	11
	VT00								
		Slutbetyg	1	25	32	42	100	179	0
		Nationella ämnesprov	0	27	46	27	100	176	3
	VT01								
		Slutbetyg	2	27	44	27	100	142	0
		Nationella ämnesprov	1	41	49	9	100	152	6
Rödabergsskolan									
Engelska									
	VT99								
		Slutbetyg	0	40	32	28	100	25	0
		Nationella ämnesprov	0	15	46	38	100	26	0
	VT00								
		Slutbetyg	0	17	58	25	100	24	0
		Nationella ämnesprov	0	4	50	46	100	24	0
	VT01								
		Slutbetyg	4	21	25	50	100	28	0
		Nationella ämnesprov	0	9	33	58	100	45	1
Matematik									
	VT99								
		Slutbetyg	4	32	20	44	100	25	0
		Nationella ämnesprov	4	44	36	16	100	25	1
	VT00								
		Slutbetyg	0	29	25	46	100	24	0
		Nationella ämnesprov	4	33	38	25	100	24	0
	VT01								
		Slutbetyg	7	29	21	43	100	28	0
		Nationella ämnesprov	9	39	30	23	100	44	2
Svenska									
	VT99								
		Slutbetyg	4	56	32	8	100	25	0
		Nationella ämnesprov	7	40	47	7	100	15	0
	VT00								
		Slutbetyg	0	42	54	4	100	24	0
		Nationella ämnesprov	27	36	32	5	100	22	2
	VT01								
		Slutbetyg	14	25	39	21	100	28	0
		Nationella ämnesprov	6	23	54	17	100	35	11

Stadsdelsområde/Skola/Ämne/Termin			Slutbetyg					Genomfört	Ej genomfört
			Ej G	G	VG	MVG	Summa	ämnesprov	ämnesprov
			%	%	%	%	%	Antal	Antal
Vasa Real									
Engelska									
	VT99								
		Slutbetyg	1	24	44	31	100	163	0
		Nationella ämnesprov	1	21	56	22	100	154	0
	VT00								
		Slutbetyg	7	23	40	30	100	166	0
		Nationella ämnesprov	1	16	63	20	100	150	6
	VT01								
		Slutbetyg	2	25	40	33	100	184	0
		Nationella ämnesprov	1	14	54	31	100	188	9
Matematik									
	VT99								
		Slutbetyg	4	33	34	29	100	163	0
		Nationella ämnesprov	5	36	38	21	100	146	12
	VT00								
		Slutbetyg	6	41	31	22	100	166	0
		Nationella ämnesprov	6	36	40	17	100	127	29
	VT01								
		Slutbetyg	2	47	31	20	100	184	0
		Nationella ämnesprov	4	40	37	19	100	148	49
Svenska									
	VT99								
		Slutbetyg	2	26	51	21	100	163	0
		Nationella ämnesprov	3	29	56	12	100	156	1
	VT00								
		Slutbetyg	6	25	40	28	100	166	0
		Nationella ämnesprov	2	38	54	7	100	153	3
	VT01								
		Slutbetyg	2	27	47	24	100	184	0
		Nationella ämnesprov	2	31	51	16	100	189	8
Östermalm									
Engelbrektskolan									
Engelska									
	VT99								
		Slutbetyg	4	31	47	17	100	115	0
	VT00								
		Slutbetyg	0	19	45	36	100	146	0
		Nationella ämnesprov	0	13	48	39	100	138	8
	VT01								
		Slutbetyg	1	13	39	47	100	135	0
		Nationella ämnesprov	0	15	39	47	100	122	17
Matematik									
	VT99								
		Slutbetyg	3	41	30	26	100	115	0
	VT00								
		Slutbetyg	0	37	37	26	100	146	0
		Nationella ämnesprov	1	41	33	25	100	134	12
	VT01								
		Slutbetyg	1	37	24	38	100	135	0
		Nationella ämnesprov	9	27	29	36	100	128	11

Stadsdelsområde/Skola/Ämne/Termin			Slutbetyg					Genomfört	Ej genomfört
			Ej G	G	VG	MVG	Summa	ämnesprov	ämnesprov
			%	%	%	%	%	Antal	Antal
Svenska									
	VT99								
		Slutbetyg	3	23	43	30	100	115	0
	VT00								
		Slutbetyg	0	22	44	34	100	146	0
		Nationella ämnesprov	0	26	53	21	100	133	13
	VT01								
		Slutbetyg	1	22	38	39	100	135	0
		Nationella ämnesprov	0	26	50	25	100	125	14
Gärdesskolan									
Engelska									
	VT99								
		Slutbetyg	1	25	47	27	100	161	0
		Nationella ämnesprov	0	23	54	23	100	154	3
	VT00								
		Slutbetyg	1	18	44	37	100	153	0
		Nationella ämnesprov	1	12	54	34	100	152	3
	VT01								
		Slutbetyg	0	11	42	47	100	144	0
		Nationella ämnesprov	0	10	48	42	100	151	4
Matematik									
	VT99								
		Slutbetyg	1	39	35	25	100	161	0
		Nationella ämnesprov	0	37	48	15	100	143	16
	VT00								
		Slutbetyg	2	38	38	22	100	153	0
		Nationella ämnesprov	1	38	48	13	100	152	3
	VT01								
		Slutbetyg	0	41	28	31	100	144	0
		Nationella ämnesprov	0	44	31	25	100	152	3
Svenska									
	VT99								
		Slutbetyg	0	32	40	27	100	161	0
		Nationella ämnesprov	2	38	45	15	100	155	4
	VT00								
		Slutbetyg	1	21	45	33	100	153	0
		Nationella ämnesprov	3	26	49	22	100	144	11
	VT01								
		Slutbetyg	0	12	49	40	100	144	0
		Nationella ämnesprov	1	19	50	30	100	148	7
Maria-Gamla stan									
Eriksdalsskolan									
Engelska									
	VT99								
		Slutbetyg	6	13	43	38	100	172	0
		Nationella ämnesprov	1	15	60	24	100	160	1
	VT00								
		Slutbetyg	2	20	43	35	100	166	0
		Nationella ämnesprov	2	17	48	32	100	164	2

Stadsdelsområde/Skola/Ämne/Termin			Slutbetyg					Genomfört	Ej genomfört
			Ej G	G	VG	MVG	Summa	ämnesprov	ämnesprov
			%	%	%	%	%	Antal	Antal
	VT01								
		Slutbetyg	4	21	39	36	100	165	0
		Nationella ämnesprov	1	19	49	31	100	151	18
Matematik									
	VT99								
		Slutbetyg	5	38	35	22	100	172	0
		Nationella ämnesprov	4	47	42	7	100	118	5
	VT00								
		Slutbetyg	4	49	33	14	100	166	0
		Nationella ämnesprov	10	51	30	9	100	164	2
	VT01								
		Slutbetyg	5	39	36	21	100	165	0
		Nationella ämnesprov	3	44	38	15	100	157	12
Svenska									
	VT99								
		Slutbetyg	6	23	40	30	100	172	0
		Nationella ämnesprov	3	33	43	21	100	156	0
	VT00								
		Slutbetyg	2	25	46	27	100	166	0
		Nationella ämnesprov	7	30	53	10	100	164	2
	VT01								
		Slutbetyg	3	27	42	27	100	165	0
		Nationella ämnesprov	3	31	56	11	100	114	56
Högalidsskolan									
Engelska									
	VT99								
		Slutbetyg	2	37	41	20	100	146	0
		Nationella ämnesprov	1	33	51	16	100	134	1
	VT00								
		Slutbetyg	5	35	36	25	100	110	0
		Nationella ämnesprov	2	32	46	20	100	103	7
	VT01								
		Slutbetyg	2	32	43	23	100	111	0
		Nationella ämnesprov	2	28	50	20	100	121	7
Matematik									
	VT99								
		Slutbetyg	2	47	40	11	100	146	0
		Nationella ämnesprov	3	54	34	9	100	128	3
	VT00								
		Slutbetyg	5	50	26	19	100	110	0
		Nationella ämnesprov	6	52	27	15	100	102	8
	VT01								
		Slutbetyg	4	48	28	21	100	111	0
		Nationella ämnesprov	7	40	36	17	100	121	7
Svenska									
	VT99								
		Slutbetyg	1	40	40	18	100	146	0
		Nationella ämnesprov	3	37	50	10	100	134	0
	VT00								
		Slutbetyg	3	40	35	22	100	110	0
		Nationella ämnesprov	0	49	37	14	100	102	8

Stadsdelsområde/Skola/Ämne/Termin		Slutbetyg					Genomfört	Ej genomfört
		Ej G	G	VG	MVG	Summa	ämnesprov	ämnesprov
		%	%	%	%	%	Antal	Antal
VT01								
	Slutbetyg	1	39	36	24	100	111	0
	Nationella ämnesprov	2	33	42	22	100	121	7
Åsö grundskola								
Engelska								
VT99								
	Slutbetyg	4	38	36	21	100	118	0
	Nationella ämnesprov	6	28	48	18	100	98	22
VT00								
	Slutbetyg	3	28	42	27	100	139	0
	Nationella ämnesprov	5	17	54	23	100	128	13
VT01								
	Slutbetyg	4	19	43	34	100	109	0
	Nationella ämnesprov	5	22	46	28	100	109	19
Matematik								
VT99								
	Slutbetyg	8	53	28	11	100	118	0
	Nationella ämnesprov	20	47	27	7	100	60	44
VT00								
	Slutbetyg	4	47	34	14	100	139	0
	Nationella ämnesprov	12	58	28	1	100	137	4
VT01								
	Slutbetyg	7	38	36	19	100	109	0
	Nationella ämnesprov	9	37	39	16	100	109	19
Svenska								
VT99								
	Slutbetyg	3	36	41	20	100	118	0
	Nationella ämnesprov	2	32	54	13	100	104	16
VT00								
	Slutbetyg	2	34	37	27	100	139	0
	Nationella ämnesprov	5	27	53	16	100	133	8
VT01								
	Slutbetyg	6	24	40	30	100	109	0
	Nationella ämnesprov	7	29	50	14	100	110	18
Katarina-Sofia								
Katarina Norra skola								
Engelska								
VT00								
	Slutbetyg	2	17	37	44	100	63	0
	Nationella ämnesprov	0	13	42	45	100	62	1
VT01								
	Slutbetyg	0	25	51	25	100	57	0
	Nationella ämnesprov	2	16	54	29	100	63	1
Matematik								
VT00								
	Slutbetyg	2	46	29	24	100	63	0
	Nationella ämnesprov	11	46	38	5	100	61	2
VT01								
	Slutbetyg	0	42	39	19	100	57	0
	Nationella ämnesprov	0	46	39	16	100	57	7

Stadsdelsområde/Skola/Ämne/Termin			Slutbetyg					Genomfört	Ej genomfört
			Ej G	G	VG	MVG	Summa	ämnesprov	ämnesprov
			%	%	%	%	%	Antal	Antal
Svenska									
	VT00								
		Slutbetyg	2	40	48	11	100	63	0
		Nationella ämnesprov	10	50	32	8	100	62	1
	VT01								
		Slutbetyg	0	7	75	18	100	57	0
		Nationella ämnesprov	0	9	78	13	100	64	0
Sofia skola									
Engelska									
	VT99								
		Slutbetyg	0	29	53	18	100	148	0
		Nationella ämnesprov	1	25	58	15	100	142	5
	VT00								
		Slutbetyg	4	22	44	31	100	160	0
		Nationella ämnesprov	1	20	48	32	100	152	5
	VT01								
		Slutbetyg	2	17	56	25	100	143	0
		Nationella ämnesprov	1	21	62	16	100	149	6
Matematik									
	VT99								
		Slutbetyg	6	51	30	14	100	148	0
		Nationella ämnesprov	13	51	29	6	100	146	1
	VT00								
		Slutbetyg	6	50	28	16	100	160	0
		Nationella ämnesprov	8	51	34	7	100	152	5
	VT01								
		Slutbetyg	5	41	37	17	100	143	0
		Nationella ämnesprov	9	42	38	10	100	149	6
Svenska									
	VT99								
		Slutbetyg	0	30	50	20	100	148	0
		Nationella ämnesprov	1	32	51	16	100	119	20
	VT00								
		Slutbetyg	4	32	39	26	100	160	0
		Nationella ämnesprov	1	36	49	15	100	152	5
	VT01								
		Slutbetyg	1	25	50	24	100	143	0
		Nationella ämnesprov	1	29	56	15	100	151	4
Enskede-Årsta									
Enskede skola									
Engelska									
	VT99								
		Slutbetyg	1	30	45	24	100	117	0
		Nationella ämnesprov	0	22	56	22	100	105	9
	VT00								
		Slutbetyg	0	17	54	29	100	124	0
		Nationella ämnesprov	0	16	60	24	100	124	2
	VT01								
		Slutbetyg	0	21	49	30	100	106	0
		Nationella ämnesprov	1	25	45	30	100	105	2

Stadsdelsområde/Skola/Ämne/Termin			Slutbetyg					Genomfört	Ej genomfört
			Ej G	G	VG	MVG	Summa	ämnesprov	ämnesprov
			%	%	%	%	%	Antal	Antal
Matematik									
	VT99								
		Slutbetyg	5	45	32	17	100	117	0
		Nationella ämnesprov	28	33	34	4	100	99	16
	VT00								
		Slutbetyg	0	43	39	19	100	124	0
		Nationella ämnesprov	11	49	32	7	100	124	2
	VT01								
		Slutbetyg	1	49	41	9	100	106	0
		Nationella ämnesprov	3	47	38	13	100	103	4
Svenska									
	VT99								
		Slutbetyg	2	30	41	27	100	117	0
		Nationella ämnesprov	0	27	63	10	100	105	9
	VT00								
		Slutbetyg	0	28	44	27	100	124	0
		Nationella ämnesprov	5	27	56	13	100	124	2
	VT01								
		Slutbetyg	0	18	51	31	100	106	0
		Nationella ämnesprov	1	23	52	24	100	105	2
Nytorpsskolan									
Engelska									
	VT99								
		Slutbetyg	6	54	34	6	100	68	0
		Nationella ämnesprov	2	52	44	3	100	62	2
	VT00								
		Slutbetyg	6	57	34	3	100	68	0
		Nationella ämnesprov	2	45	50	3	100	66	3
	VT01								
		Slutbetyg	13	48	33	7	100	61	0
		Nationella ämnesprov	5	40	45	9	100	55	11
Matematik									
	VT99								
		Slutbetyg	4	69	18	9	100	68	0
		Nationella ämnesprov	9	73	13	5	100	64	0
	VT00								
		Slutbetyg	7	56	22	15	100	68	0
		Nationella ämnesprov	19	52	27	2	100	62	7
	VT01								
		Slutbetyg	20	62	13	5	100	61	0
		Nationella ämnesprov	21	61	18	0	100	57	9
Svenska									
	VT99								
		Slutbetyg	4	59	32	4	100	68	0
		Nationella ämnesprov	3	71	26	0	100	62	3
	VT00								
		Slutbetyg	7	53	32	7	100	68	0
		Nationella ämnesprov	5	67	29	0	100	66	3
	VT01								
		Slutbetyg	10	49	31	10	100	61	0
		Nationella ämnesprov	7	53	34	5	100	58	8

Stadsdelsområde/Skola/Ämne/Termin			Slutbetyg					Genomfört	Ej genomfört
			Ej G	G	VG	MVG	Summa	ämnesprov	ämnesprov
			%	%	%	%	%	Antal	Antal
Årstaskolan									
Engelska									
	VT99								
		Slutbetyg	6	46	36	12	100	50	0
		Nationella ämnesprov	2	52	41	5	100	44	5
	VT00								
		Slutbetyg	4	48	42	6	100	50	0
		Nationella ämnesprov	0	23	69	8	100	48	2
	VT01								
		Slutbetyg	5	17	37	42	100	65	0
		Nationella ämnesprov	1	15	54	30	100	67	3
Matematik									
	VT99								
		Slutbetyg	6	58	34	2	100	50	0
		Nationella ämnesprov	17	57	24	2	100	42	6
	VT00								
		Slutbetyg	12	50	30	8	100	50	0
		Nationella ämnesprov	13	57	28	2	100	46	4
	VT01								
		Slutbetyg	6	35	37	22	100	65	0
		Nationella ämnesprov	8	40	32	20	100	65	5
Svenska									
	VT99								
		Slutbetyg	0	54	34	12	100	50	0
		Nationella ämnesprov	4	53	40	2	100	47	2
	VT00								
		Slutbetyg	2	54	38	6	100	50	0
		Nationella ämnesprov	2	55	43	0	100	49	1
	VT01								
		Slutbetyg	5	31	45	20	100	65	0
		Nationella ämnesprov	0	28	67	5	100	60	10
Skarpnäck									
Bagarmossens skola									
Engelska									
	VT99								
		Slutbetyg	5	48	39	8	100	118	0
		Nationella ämnesprov	3	43	53	1	100	113	1
	VT00								
		Slutbetyg	8	37	46	10	100	115	0
		Nationella ämnesprov	2	27	65	6	100	104	11
	VT01								
		Slutbetyg	3	43	38	16	100	107	0
		Nationella ämnesprov	2	29	54	15	100	105	7
Matematik									
	VT99								
		Slutbetyg	7	64	27	2	100	118	0
		Nationella ämnesprov	13	61	25	2	100	112	2
	VT00								
		Slutbetyg	5	55	25	15	100	115	0
		Nationella ämnesprov	3	60	30	7	100	108	7

Stadsdelsområde/Skola/Ämne/Termin			Slutbetyg					Genomfört	Ej genomfört
			Ej G	G	VG	MVG	Summa	ämnesprov	ämnesprov
			%	%	%	%	%	Antal	Antal
	VT01								
		Slutbetyg	4	50	30	17	100	107	0
		Nationella ämnesprov	8	46	31	15	100	106	6
Svenska									
	VT99								
		Slutbetyg	3	58	37	1	100	118	0
		Nationella ämnesprov	2	67	31	0	100	106	6
	VT00								
		Slutbetyg	3	45	41	11	100	115	0
		Nationella ämnesprov	2	45	50	3	100	110	5
	VT01								
		Slutbetyg	2	49	42	7	100	107	0
		Nationella ämnesprov	5	70	23	3	100	102	10
Bergholmsskolan									
Engelska									
	VT99								
		Slutbetyg	10	48	28	14	100	96	0
		Nationella ämnesprov	9	52	27	12	100	81	16
	VT00								
		Slutbetyg	3	34	46	18	100	107	0
		Nationella ämnesprov	0	39	46	16	100	101	2
	VT01								
		Slutbetyg	16	40	34	9	100	87	0
		Nationella ämnesprov	4	37	54	5	100	76	16
Matematik									
	VT99								
		Slutbetyg	22	58	17	3	100	96	0
		Nationella ämnesprov	32	46	23	0	100	79	19
	VT00								
		Slutbetyg	9	57	24	9	100	107	0
		Nationella ämnesprov	16	52	25	7	100	73	30
	VT01								
		Slutbetyg	17	46	26	10	100	87	0
		Nationella ämnesprov	12	52	27	9	100	77	15
Svenska									
	VT99								
		Slutbetyg	3	63	21	14	100	96	0
		Nationella ämnesprov	3	56	31	10	100	71	26
	VT00								
		Slutbetyg	4	36	44	16	100	107	0
		Nationella ämnesprov	1	43	48	9	100	103	0
	VT01								
		Slutbetyg	11	49	32	7	100	87	0
		Nationella ämnesprov	6	53	34	6	100	79	13
Björkhagens skola									
Engelska									
	VT99								
		Slutbetyg	6	54	27	13	100	82	0
		Nationella ämnesprov	5	21	44	30	100	82	0

Stadsdelsområde/Skola/Ämne/Termin			Slutbetyg					Genomfört	Ej genomfört
			Ej G	G	VG	MVG	Summa	ämnesprov	ämnesprov
			%	%	%	%	%	Antal	Antal
	VT00								
		Slutbetyg	1	17	64	19	100	96	0
		Nationella ämnesprov	0	19	63	18	100	95	0
	VT01								
		Slutbetyg	3	16	55	26	100	93	0
		Nationella ämnesprov	1	21	60	17	100	75	21
Matematik									
	VT99								
		Slutbetyg	6	66	26	2	100	82	0
		Nationella ämnesprov	8	64	23	6	100	80	0
	VT00								
		Slutbetyg	4	50	40	6	100	96	0
		Nationella ämnesprov	7	56	34	2	100	94	1
	VT01								
		Slutbetyg	5	55	31	9	100	93	0
		Nationella ämnesprov	14	49	29	8	100	77	19
Svenska									
	VT99								
		Slutbetyg	2	59	39	0	100	82	0
		Nationella ämnesprov	0	39	48	13	100	77	4
	VT00								
		Slutbetyg	3	29	52	16	100	96	0
		Nationella ämnesprov	2	35	56	7	100	95	0
	VT01								
		Slutbetyg	3	48	30	18	100	93	0
		Nationella ämnesprov	2	56	34	8	100	64	32
Farsta									
Gubbängsskolan									
Engelska									
	VT99								
		Slutbetyg	7	42	43	8	100	114	0
		Nationella ämnesprov	6	46	43	6	100	108	1
	VT00								
		Slutbetyg	8	40	33	19	100	111	0
		Nationella ämnesprov	6	40	43	11	100	107	5
	VT01								
		Slutbetyg	10	35	35	20	100	122	0
		Nationella ämnesprov	4	34	42	19	100	114	10
Matematik									
	VT99								
		Slutbetyg	4	54	28	14	100	114	0
		Nationella ämnesprov	17	45	29	9	100	104	8
	VT00								
		Slutbetyg	4	46	38	13	100	111	0
		Nationella ämnesprov	5	57	34	5	100	106	6
	VT01								
		Slutbetyg	7	43	34	16	100	122	0
		Nationella ämnesprov	13	41	38	7	100	97	27

Stadsdelsområde/Skola/Ämne/Termin			Slutbetyg					Genomfört	Ej genomfört
			Ej G	G	VG	MVG	Summa	ämnesprov	ämnesprov
			%	%	%	%	%	Antal	Antal
Svenska									
	VT99								
		Slutbetyg	1	39	44	17	100	114	0
		Nationella ämnesprov	4	41	41	15	100	113	0
	VT00								
		Slutbetyg	5	57	23	15	100	111	0
		Nationella ämnesprov	5	59	27	10	100	104	8
	VT01								
		Slutbetyg	6	39	40	16	100	122	0
		Nationella ämnesprov	3	45	45	8	100	119	5
Hökarängsskolan									
Engelska									
	VT99								
		Slutbetyg	24	44	28	4	100	107	0
		Nationella ämnesprov	15	39	44	1	100	72	28
	VT00								
		Slutbetyg	19	36	30	15	100	124	0
		Nationella ämnesprov	8	37	40	15	100	100	24
	VT01								
		Slutbetyg	14	31	36	18	100	125	0
		Nationella ämnesprov	9	27	49	15	100	110	20
Matematik									
	VT99								
		Slutbetyg	10	61	20	9	100	107	0
		Nationella ämnesprov	16	49	26	9	100	80	24
	VT00								
		Slutbetyg	6	63	22	9	100	124	0
		Nationella ämnesprov	5	64	23	8	100	111	13
	VT01								
		Slutbetyg	9	46	34	12	100	125	0
		Nationella ämnesprov	7	43	37	13	100	115	15
Svenska									
	VT99								
		Slutbetyg	10	53	26	10	100	107	0
		Nationella ämnesprov	14	49	32	6	100	101	0
	VT00								
		Slutbetyg	15	53	23	9	100	124	0
		Nationella ämnesprov	5	55	32	9	100	110	14
	VT01								
		Slutbetyg	10	46	34	10	100	125	0
		Nationella ämnesprov	3	51	39	7	100	115	15
Kvickenstorpsskolan									
Engelska									
	VT99								
		Slutbetyg	6	41	44	9	100	90	0
		Nationella ämnesprov	7	40	45	7	100	82	2
	VT00								
		Slutbetyg	18	37	33	12	100	110	0
		Nationella ämnesprov	1	41	52	6	100	85	28

Stadsdelsområde/Skola/Ämne/Termin			Slutbetyg					Genomfört	Ej genomfört
			Ej G	G	VG	MVG	Summa	ämnesprov	ämnesprov
			%	%	%	%	%	Antal	Antal
	VT01								
		Slutbetyg	7	45	37	11	100	128	0
		Nationella ämnesprov	4	40	39	17	100	123	17
Matematik									
	VT99								
		Slutbetyg	7	61	26	7	100	90	0
		Nationella ämnesprov	26	42	23	8	100	73	12
	VT00								
		Slutbetyg	16	63	15	5	100	110	0
		Nationella ämnesprov	6	74	20	0	100	81	32
	VT01								
		Slutbetyg	5	63	26	6	100	128	0
		Nationella ämnesprov	19	54	19	8	100	118	22
Svenska									
	VT99								
		Slutbetyg	12	49	26	13	100	90	0
		Nationella ämnesprov	9	51	29	11	100	76	10
	VT00								
		Slutbetyg	16	38	39	6	100	110	0
		Nationella ämnesprov	3	50	43	3	100	86	27
	VT01								
		Slutbetyg	5	51	34	10	100	128	0
		Nationella ämnesprov	5	59	31	5	100	117	23
Vantör									
Bäckahagens skola									
Engelska									
	VT99								
		Slutbetyg	11	35	41	13	100	122	0
		Nationella ämnesprov	64	17	18	1	100	109	5
	VT00								
		Slutbetyg	21	41	28	10	100	98	0
		Nationella ämnesprov	6	44	40	10	100	81	17
	VT01								
		Slutbetyg	7	47	33	13	100	116	0
		Nationella ämnesprov	2	39	46	13	100	112	11
Matematik									
	VT99								
		Slutbetyg	10	52	30	8	100	122	0
		Nationella ämnesprov	17	37	45	1	100	87	29
	VT00								
		Slutbetyg	23	53	16	7	100	98	0
		Nationella ämnesprov	26	53	16	5	100	87	11
	VT01								
		Slutbetyg	9	53	28	9	100	116	0
		Nationella ämnesprov	13	58	18	12	100	113	10
Svenska									
	VT99								
		Slutbetyg	3	48	43	6	100	122	0
		Nationella ämnesprov	1	60	37	3	100	109	3

Stadsdelsområde/Skola/Ämne/Termin		Slutbetyg					Genomfört	Ej genomfört
		Ej G	G	VG	MVG	Summa	ämnesprov	ämnesprov
		%	%	%	%	%	Antal	Antal
VT00								
	Slutbetyg	20	37	33	10	100	98	0
	Nationella ämnesprov	9	45	44	2	100	85	13
VT01								
	Slutbetyg	0	51	40	9	100	116	0
	Nationella ämnesprov	4	57	33	5	100	114	9
Hagsätraskolan								
Engelska								
VT99								
	Slutbetyg	0	46	46	8	100	61	0
	Nationella ämnesprov	10	43	44	3	100	61	0
VT00								
	Slutbetyg	4	36	53	8	100	80	0
	Nationella ämnesprov	3	29	65	3	100	65	16
VT01								
	Slutbetyg	11	36	35	18	100	66	0
	Nationella ämnesprov	5	40	48	8	100	63	9
Matematik								
VT99								
	Slutbetyg	3	77	16	3	100	61	0
	Nationella ämnesprov	44	46	10	0	100	50	11
VT00								
	Slutbetyg	5	49	40	6	100	80	0
	Nationella ämnesprov	4	55	40	0	100	67	14
VT01								
	Slutbetyg	11	52	26	12	100	66	0
	Nationella ämnesprov	8	69	14	8	100	59	13
Svenska								
VT99								
	Slutbetyg	5	52	36	7	100	61	0
	Nationella ämnesprov	19	44	32	5	100	59	2
VT00								
	Slutbetyg	9	46	25	20	100	80	0
	Nationella ämnesprov	4	57	23	16	100	56	25
VT01								
	Slutbetyg	5	42	36	17	100	66	0
	Nationella ämnesprov	5	48	35	12	100	65	7
Rågsvedsskolan								
Engelska								
VT99								
	Slutbetyg	12	48	22	19	100	69	0
	Nationella ämnesprov	3	55	35	7	100	60	1
VT00								
	Slutbetyg	22	43	22	12	100	49	0
	Nationella ämnesprov	15	54	23	8	100	39	9
VT01								
	Slutbetyg	16	30	33	21	100	82	0
	Nationella ämnesprov	4	31	49	15	100	67	20

Stadsdelsområde/Skola/Ämne/Termin			Slutbetyg					Genomfört	Ej genomfört
			Ej G	G	VG	MVG	Summa	ämnesprov	ämnesprov
			%	%	%	%	%	Antal	Antal
Matematik									
	VT99								
		Slutbetyg	10	58	29	3	100	69	0
		Nationella ämnesprov	71	29	0	0	100	58	7
	VT00								
		Slutbetyg	31	55	12	2	100	49	0
		Nationella ämnesprov	58	36	6	0	100	33	15
	VT01								
		Slutbetyg	16	60	22	2	100	82	0
		Nationella ämnesprov	33	53	13	1	100	76	11
Svenska									
	VT99								
		Slutbetyg	4	51	33	12	100	69	0
		Nationella ämnesprov	7	58	34	2	100	59	6
	VT00								
		Slutbetyg	16	49	27	8	100	49	0
		Nationella ämnesprov	12	74	15	0	100	34	14
	VT01								
		Slutbetyg	16	37	38	10	100	82	0
		Nationella ämnesprov	9	73	17	2	100	66	21
Älvsjö									
Johan Skyttes skola									
Engelska									
	VT99								
		Slutbetyg	3	46	35	16	100	147	0
		Nationella ämnesprov	7	36	41	16	100	144	1
	VT00								
		Slutbetyg	0	51	31	18	100	157	0
		Nationella ämnesprov	4	23	55	18	100	152	11
	VT01								
		Slutbetyg	1	42	40	17	100	134	0
		Nationella ämnesprov	1	30	53	17	100	132	8
Matematik									
	VT99								
		Slutbetyg	3	49	30	18	100	147	0
		Nationella ämnesprov	4	49	37	10	100	139	7
	VT00								
		Slutbetyg	0	54	26	20	100	157	0
		Nationella ämnesprov	12	40	32	16	100	150	13
	VT01								
		Slutbetyg	1	46	28	24	100	134	0
		Nationella ämnesprov	7	45	25	22	100	135	5
Svenska									
	VT99								
		Slutbetyg	3	40	44	12	100	147	0
		Nationella ämnesprov	0	42	48	10	100	139	6
	VT00								
		Slutbetyg	1	49	32	18	100	157	0
		Nationella ämnesprov	1	38	44	17	100	157	6

Stadsdelsområde/Skola/Ämne/Termin		Slutbetyg					Genomfört	Ej genomfört
		Ej G	G	VG	MVG	Summa	ämnesprov	ämnesprov
		%	%	%	%	%	Antal	Antal
VT01								
	Slutbetyg	1	46	40	13	100	134	0
	Nationella ämnesprov	3	47	43	8	100	131	9
Sjöängsskolan								
Engelska								
VT99								
	Slutbetyg	1	38	44	18	100	117	0
	Nationella ämnesprov	1	36	49	14	100	104	10
VT00								
	Slutbetyg	5	35	48	13	100	124	0
	Nationella ämnesprov	1	38	53	9	100	112	10
VT01								
	Slutbetyg	8	39	27	26	100	138	0
	Nationella ämnesprov	2	34	48	16	100	128	14
Matematik								
VT99								
	Slutbetyg	7	51	23	19	100	117	0
	Nationella ämnesprov	10	53	25	11	100	79	36
VT00								
	Slutbetyg	6	65	23	6	100	124	0
	Nationella ämnesprov	16	61	19	4	100	111	11
VT01								
	Slutbetyg	8	41	29	22	100	138	0
	Nationella ämnesprov	9	45	30	16	100	115	27
Svenska								
VT99								
	Slutbetyg	2	42	43	14	100	117	0
	Nationella ämnesprov	2	45	45	9	100	110	7
VT00								
	Slutbetyg	5	41	39	15	100	124	0
	Nationella ämnesprov	3	46	39	12	100	119	3
VT01								
	Slutbetyg	6	40	33	21	100	138	0
	Nationella ämnesprov	2	48	36	14	100	132	10
Solbergaskolan								
Engelska								
VT99								
	Slutbetyg	24	32	32	12	100	50	0
	Nationella ämnesprov	12	33	51	5	100	43	0
VT00								
	Slutbetyg	19	53	16	12	100	43	0
	Nationella ämnesprov	0	0	0	0	0	0	43
VT01								
	Slutbetyg	10	45	42	3	100	31	0
	Nationella ämnesprov	7	47	40	7	100	30	2
Matematik								
VT99								
	Slutbetyg	14	54	32	0	100	50	0
	Nationella ämnesprov	29	42	29	0	100	38	8

Stadsdelsområde/Skola/Ämne/Termin			Slutbetyg					Genomfört	Ej genomfört
			Ej G	G	VG	MVG	Summa	ämnesprov	ämnesprov
			%	%	%	%	%	Antal	Antal
	VT00								
		Slutbetyg	21	47	28	5	100	43	0
		Nationella ämnesprov	19	39	39	3	100	31	12
	VT01								
		Slutbetyg	3	65	29	3	100	31	0
		Nationella ämnesprov	15	56	26	4	100	27	5
Svenska									
	VT99								
		Slutbetyg	16	66	18	0	100	50	0
		Nationella ämnesprov	10	74	17	0	100	42	0
	VT00								
		Slutbetyg	16	51	28	5	100	43	0
		Nationella ämnesprov	8	55	37	0	100	38	5
	VT01								
		Slutbetyg	3	61	32	3	100	31	0
		Nationella ämnesprov	6	84	9	0	100	32	0
Liljeholmen									
Aspuddens skola									
Engelska									
	VT99								
		Slutbetyg	5	36	47	12	100	146	0
		Nationella ämnesprov	0	34	55	11	100	121	9
	VT00								
		Slutbetyg	3	34	44	19	100	151	0
		Nationella ämnesprov	2	23	66	10	100	145	6
	VT01								
		Slutbetyg	10	25	46	19	100	72	0
		Nationella ämnesprov	1	32	58	10	100	73	7
Matematik									
	VT99								
		Slutbetyg	6	47	32	16	100	146	0
		Nationella ämnesprov	15	55	29	2	100	119	19
	VT00								
		Slutbetyg	4	44	32	20	100	151	0
		Nationella ämnesprov	11	47	35	8	100	146	5
	VT01								
		Slutbetyg	8	47	28	17	100	72	0
		Nationella ämnesprov	9	57	18	16	100	74	6
Svenska									
	VT99								
		Slutbetyg	3	40	47	10	100	146	0
		Nationella ämnesprov	1	47	46	6	100	128	3
	VT00								
		Slutbetyg	2	39	44	15	100	151	0
		Nationella ämnesprov	3	42	49	7	100	144	7
	VT01								
		Slutbetyg	8	32	50	10	100	72	0
		Nationella ämnesprov	3	55	39	4	100	75	5

Stadsdelsområde/Skola/Ämne/Termin	Slutbetyg					Genomfört	Ej genomfört
	Ej G	G	VG	MVG	Summa	ämnesprov	ämnesprov
	%	%	%	%	%	Antal	Antal
Blommensbergsskolan							
Engelska							
VT01							
Slutbetyg	7	29	34	29	100	116	0
Nationella ämnesprov	1	22	49	29	100	111	8
Matematik							
VT01							
Slutbetyg	9	56	22	14	100	116	0
Nationella ämnesprov	6	50	23	22	100	102	17
Svenska							
VT01							
Slutbetyg	3	32	39	27	100	116	0
Nationella ämnesprov	2	25	55	18	100	110	9
Västbergaskolan							
Engelska							
VT00							
Slutbetyg	0	46	38	15	100	13	0
Nationella ämnesprov	0	54	31	15	100	13	1
VT01							
Slutbetyg	5	26	39	29	100	38	0
Nationella ämnesprov	3	24	50	24	100	38	1
Matematik							
VT00							
Slutbetyg	8	69	15	8	100	13	0
Nationella ämnesprov	25	58	8	8	100	12	2
VT01							
Slutbetyg	8	53	21	18	100	38	0
Nationella ämnesprov	8	48	28	16	100	25	14
Svenska							
VT00							
Slutbetyg	0	38	46	15	100	13	0
Nationella ämnesprov	0	31	62	8	100	13	1
VT01							
Slutbetyg	3	50	24	24	100	38	0
Nationella ämnesprov	0	0	0	0	0	0	39
Hägersten							
Fruängsskolan							
Engelska							
VT99							
Slutbetyg	9	49	29	12	100	99	0
Nationella ämnesprov	6	50	40	5	100	88	7
VT00							
Slutbetyg	17	44	25	15	100	101	0
Nationella ämnesprov	5	41	42	12	100	85	17
VT01							
Slutbetyg	24	32	23	21	100	75	0
Nationella ämnesprov	3	35	40	22	100	65	17
Matematik							
VT99							
Slutbetyg	9	63	24	4	100	99	0
Nationella ämnesprov	17	61	20	1	100	75	21

Stadsdelsområde/Skola/Ämne/Termin			Slutbetyg					Genomfört	Ej genomfört
			Ej G	G	VG	MVG	Summa	ämnesprov	ämnesprov
			%	%	%	%	%	Antal	Antal
	VT00								
		Slutbetyg	14	58	19	9	100	101	0
		Nationella ämnesprov	20	47	24	8	100	74	28
	VT01								
		Slutbetyg	24	36	24	16	100	75	0
		Nationella ämnesprov	15	39	37	9	100	54	28
Svenska									
	VT99								
		Slutbetyg	7	53	36	4	100	99	0
		Nationella ämnesprov	5	60	32	3	100	87	6
	VT00								
		Slutbetyg	13	55	23	9	100	101	0
		Nationella ämnesprov	3	66	24	8	100	79	23
	VT01								
		Slutbetyg	19	41	32	8	100	75	0
		Nationella ämnesprov	5	48	43	5	100	63	19
Mälarhöjdens skola									
Engelska									
	VT99								
		Slutbetyg	2	18	49	31	100	94	0
		Nationella ämnesprov	2	18	52	28	100	93	0
	VT00								
		Slutbetyg	0	13	48	40	100	88	0
		Nationella ämnesprov	0	11	49	40	100	88	0
	VT01								
		Slutbetyg	0	15	42	44	100	117	0
		Nationella ämnesprov	0	12	50	39	100	111	6
Matematik									
	VT99								
		Slutbetyg	2	46	46	6	100	94	0
		Nationella ämnesprov	5	43	47	6	100	88	4
	VT00								
		Slutbetyg	0	49	39	13	100	88	0
		Nationella ämnesprov	1	57	31	10	100	86	2
	VT01								
		Slutbetyg	1	24	51	24	100	117	0
		Nationella ämnesprov	3	22	53	22	100	117	0
Svenska									
	VT99								
		Slutbetyg	1	27	43	30	100	94	0
		Nationella ämnesprov	1	28	45	26	100	93	0
	VT00								
		Slutbetyg	0	14	27	59	100	88	0
		Nationella ämnesprov	0	14	40	47	100	88	0
	VT01								
		Slutbetyg	0	14	39	47	100	117	0
		Nationella ämnesprov	0	14	60	26	100	117	0

Stadsdelsområde/Skola/Ämne/Termin			Slutbetyg					Genomfört	Ej genomfört
			Ej G	G	VG	MVG	Summa	ämnesprov	ämnesprov
			%	%	%	%	%	Antal	Antal
Skärholmen									
Bredängsskolan									
Engelska									
	VT99								
		Slutbetyg	6	67	25	2	100	84	0
		Nationella ämnesprov	3	55	41	1	100	80	2
	VT00								
		Slutbetyg	5	53	31	11	100	74	0
		Nationella ämnesprov	1	44	40	14	100	70	3
	VT01								
		Slutbetyg	13	36	37	14	100	78	0
		Nationella ämnesprov	8	28	52	11	100	71	13
Matematik									
	VT99								
		Slutbetyg	13	57	21	8	100	84	0
		Nationella ämnesprov	25	59	6	9	100	79	4
	VT00								
		Slutbetyg	7	55	28	9	100	74	0
		Nationella ämnesprov	10	55	31	4	100	71	2
	VT01								
		Slutbetyg	17	46	29	8	100	78	0
		Nationella ämnesprov	27	42	25	6	100	64	20
Svenska									
	VT99								
		Slutbetyg	7	74	17	2	100	84	0
		Nationella ämnesprov	15	68	17	0	100	81	2
	VT00								
		Slutbetyg	3	78	19	0	100	74	0
		Nationella ämnesprov	8	73	18	0	100	71	2
	VT01								
		Slutbetyg	14	55	26	5	100	78	0
		Nationella ämnesprov	3	66	27	4	100	71	13
Sätraskolan									
Engelska									
	VT99								
		Slutbetyg	9	36	40	15	100	53	0
		Nationella ämnesprov	9	9	59	22	100	32	0
	VT00								
		Slutbetyg	7	44	37	12	100	59	0
		Nationella ämnesprov	15	41	35	9	100	54	6
	VT01								
		Slutbetyg	9	48	30	14	100	80	0
		Nationella ämnesprov	9	47	33	11	100	66	19
Matematik									
	VT99								
		Slutbetyg	4	55	34	8	100	53	0
		Nationella ämnesprov	8	45	43	5	100	40	7
	VT00								
		Slutbetyg	10	66	17	7	100	59	0
		Nationella ämnesprov	10	63	24	4	100	51	9

Stadsdelsområde/Skola/Ämne/Termin			Slutbetyg					Genomfört	Ej genomfört
			Ej G	G	VG	MVG	Summa	ämnesprov	ämnesprov
			%	%	%	%	%	Antal	Antal
	VT01								
		Slutbetyg	14	54	23	10	100	80	0
		Nationella ämnesprov	23	43	24	10	100	70	15
Svenska									
	VT99								
		Slutbetyg	2	57	25	17	100	53	0
		Nationella ämnesprov	7	57	27	9	100	44	0
	VT00								
		Slutbetyg	8	53	25	14	100	59	0
		Nationella ämnesprov	11	48	32	9	100	56	4
	VT01								
		Slutbetyg	11	45	34	10	100	80	0
		Nationella ämnesprov	6	54	33	7	100	70	15
Vårbergsskolan									
Engelska									
	VT99								
		Slutbetyg	16	34	34	17	100	89	0
		Nationella ämnesprov	17	29	51	3	100	87	0
	VT00								
		Slutbetyg	20	30	37	13	100	91	0
		Nationella ämnesprov	0	33	59	8	100	73	10
	VT01								
		Slutbetyg	24	34	29	13	100	109	0
		Nationella ämnesprov	13	34	40	12	100	99	20
Matematik									
	VT99								
		Slutbetyg	13	52	26	9	100	89	0
		Nationella ämnesprov	22	55	19	5	100	64	23
	VT00								
		Slutbetyg	26	37	24	12	100	91	0
		Nationella ämnesprov	34	32	30	4	100	76	7
	VT01								
		Slutbetyg	14	48	31	7	100	109	0
		Nationella ämnesprov	30	48	11	10	100	89	30
Svenska									
	VT99								
		Slutbetyg	7	45	35	13	100	89	0
		Nationella ämnesprov	16	42	34	8	100	88	6
	VT00								
		Slutbetyg	13	37	37	12	100	91	0
		Nationella ämnesprov	9	45	42	4	100	67	16
	VT01								
		Slutbetyg	20	46	25	9	100	109	0
		Nationella ämnesprov	9	56	29	7	100	90	29
Österholmsskolan									
Engelska									
	VT99								
		Slutbetyg	7	39	40	14	100	144	0
		Nationella ämnesprov	1	42	52	6	100	126	6

Stadsdelsområde/Skola/Ämne/Termin			Slutbetyg					Genomfört	Ej genomfört
			Ej G	G	VG	MVG	Summa	ämnesprov	ämnesprov
			%	%	%	%	%	Antal	Antal
	VT00								
		Slutbetyg	6	28	52	14	100	128	0
		Nationella ämnesprov	0	29	63	8	100	117	15
	VT01								
		Slutbetyg	2	43	42	14	100	122	0
		Nationella ämnesprov	4	43	41	12	100	125	7
Matematik									
	VT99								
		Slutbetyg	11	44	34	10	100	144	0
		Nationella ämnesprov	16	51	26	7	100	85	45
	VT00								
		Slutbetyg	10	48	27	15	100	128	0
		Nationella ämnesprov	0	64	26	10	100	99	33
	VT01								
		Slutbetyg	10	49	29	12	100	122	0
		Nationella ämnesprov	14	59	19	8	100	127	5
Svenska									
	VT99								
		Slutbetyg	5	23	49	23	100	144	0
		Nationella ämnesprov	3	32	58	7	100	99	13
	VT00								
		Slutbetyg	5	36	49	10	100	128	0
		Nationella ämnesprov	0	39	57	4	100	96	36
	VT01								
		Slutbetyg	0	39	36	25	100	122	0
		Nationella ämnesprov	4	48	39	9	100	126	6
Fristående									
Carlssons skola									
Engelska									
	VT99								
		Slutbetyg	0	10	56	34	100	59	0
		Nationella ämnesprov	0	9	63	28	100	57	2
	VT00								
		Slutbetyg	0	5	40	55	100	55	0
		Nationella ämnesprov	0	6	57	37	100	54	2
	VT01								
		Slutbetyg	0	2	42	56	100	43	0
		Nationella ämnesprov	0	3	46	51	100	61	0
Matematik									
	VT99								
		Slutbetyg	0	29	49	22	100	59	0
		Nationella ämnesprov	0	34	46	20	100	56	3
	VT00								
		Slutbetyg	0	36	36	27	100	55	0
		Nationella ämnesprov	6	48	22	24	100	54	2
	VT01								
		Slutbetyg	0	30	51	19	100	43	0
		Nationella ämnesprov	3	36	41	20	100	61	0

Stadsdelsområde/Skola/Ämne/Termin			Slutbetyg					Genomfört	Ej genomfört
			Ej G	G	VG	MVG	Summa	ämnesprov	ämnesprov
			%	%	%	%	%	Antal	Antal
Svenska									
	VT99								
		Slutbetyg	0	2	58	41	100	59	0
		Nationella ämnesprov	0	15	56	29	100	59	0
	VT00								
		Slutbetyg	2	13	51	35	100	55	0
		Nationella ämnesprov	0	16	55	29	100	56	0
	VT01								
		Slutbetyg	0	9	21	70	100	43	0
		Nationella ämnesprov	2	20	54	25	100	61	0
Ellen Key skolan									
Engelska									
	VT99								
		Nationella ämnesprov	0	30	52	17	100	23	0
	VT00								
		Nationella ämnesprov	0	46	42	13	100	24	3
	VT01								
		Nationella ämnesprov	0	33	50	17	100	30	0
Matematik									
	VT99								
		Nationella ämnesprov	41	18	18	23	100	22	0
	VT00								
		Nationella ämnesprov	16	80	4	0	100	25	2
	VT01								
		Nationella ämnesprov	0	37	37	26	100	19	11
Svenska									
	VT99								
		Nationella ämnesprov	10	35	25	30	100	20	3
	VT00								
		Nationella ämnesprov	5	73	23	0	100	22	5
	VT01								
		Nationella ämnesprov	3	40	33	23	100	30	0
Engelska skolan									
Engelska									
	VT99								
		Nationella ämnesprov	0	2	27	71	100	41	19
	VT00								
		Slutbetyg	0	5	44	51	100	59	0
		Nationella ämnesprov	0	0	8	92	100	48	12
	VT01								
		Slutbetyg	0	13	28	59	100	69	0
		Nationella ämnesprov	0	1	18	81	100	88	33
Matematik									
	VT99								
		Nationella ämnesprov	11	48	41	0	100	54	3
	VT00								
		Slutbetyg	0	29	37	34	100	59	0
		Nationella ämnesprov	0	38	49	13	100	47	13
	VT01								
		Slutbetyg	0	32	35	33	100	69	0
		Nationella ämnesprov	1	26	46	27	100	111	10

Stadsdelsområde/Skola/Ämne/Termin	Slutbetyg					Genomfört	Ej genomfört
	Ej G	G	VG	MVG	Summa	ämnesprov	ämnesprov
	%	%	%	%	%	Antal	Antal
Svenska							
VT99							
Nationella ämnesprov	4	35	53	8	100	49	8
VT00							
Slutbetyg	12	25	42	20	100	59	0
Nationella ämnesprov	0	44	51	5	100	59	1
VT01							
Slutbetyg	0	35	35	30	100	69	0
Nationella ämnesprov	3	43	41	13	100	114	7
Enskilda gymnasiet							
Engelska							
VT99							
Slutbetyg	0	3	47	50	100	58	0
Nationella ämnesprov	5	7	53	36	100	59	0
VT00							
Slutbetyg	0	3	46	51	100	61	0
Nationella ämnesprov	4	4	59	34	100	56	5
VT01							
Slutbetyg	0	6	56	38	100	32	0
Nationella ämnesprov	0	4	47	49	100	55	3
Matematik							
VT99							
Slutbetyg	0	16	34	50	100	58	0
Nationella ämnesprov	0	19	50	31	100	54	4
VT00							
Slutbetyg	0	10	28	62	100	61	0
Nationella ämnesprov	0	20	31	49	100	61	0
VT01							
Slutbetyg	0	9	50	41	100	32	0
Nationella ämnesprov	0	12	48	40	100	52	6
Svenska							
VT99							
Slutbetyg	0	3	47	50	100	58	0
Nationella ämnesprov	0	5	49	46	100	59	0
VT00							
Slutbetyg	0	3	57	39	100	61	0
Nationella ämnesprov	2	7	67	24	100	58	3
VT01							
Slutbetyg	0	3	41	56	100	32	0
Nationella ämnesprov	0	10	50	40	100	58	0
Estniska skolan							
Engelska							
VT99							
Slutbetyg	0	19	31	50	100	16	0
Nationella ämnesprov	6	13	50	31	100	16	0
VT00							
Slutbetyg	0	39	50	11	100	18	0
Nationella ämnesprov	0	33	56	11	100	18	0
VT01							
Slutbetyg	0	13	13	75	100	8	0
Nationella ämnesprov	0	32	37	32	100	19	0

Stadsdelsområde/Skola/Ämne/Termin			Slutbetyg					Genomfört	Ej genomfört
			Ej G	G	VG	MVG	Summa	ämnesprov	ämnesprov
			%	%	%	%	%	Antal	Antal
Matematik									
	VT99								
		Slutbetyg	0	50	31	19	100	16	0
		Nationella ämnesprov	0	50	44	6	100	16	0
	VT00								
		Slutbetyg	0	61	39	0	100	18	0
		Nationella ämnesprov	11	56	33	0	100	18	0
	VT01								
		Slutbetyg	0	13	38	50	100	8	0
		Nationella ämnesprov	0	32	37	32	100	19	0
Svenska									
	VT99								
		Slutbetyg	0	6	38	56	100	16	0
		Nationella ämnesprov	0	25	50	25	100	12	4
	VT00								
		Slutbetyg	0	33	56	11	100	18	0
		Nationella ämnesprov	0	44	56	0	100	18	0
	VT01								
		Slutbetyg	0	0	63	38	100	8	0
		Nationella ämnesprov	0	11	63	26	100	19	0
Franska skolan									
Engelska									
	VT99								
		Slutbetyg	2	15	39	44	100	61	0
		Nationella ämnesprov	0	13	41	46	100	54	6
	VT00								
		Slutbetyg	2	5	60	33	100	63	0
		Nationella ämnesprov	0	2	62	36	100	61	1
	VT01								
		Slutbetyg	2	7	36	56	100	45	0
		Nationella ämnesprov	0	2	53	46	100	59	0
Matematik									
	VT99								
		Slutbetyg	2	43	31	25	100	61	0
		Nationella ämnesprov	0	44	32	25	100	57	3
	VT00								
		Slutbetyg	2	24	49	25	100	63	0
		Nationella ämnesprov	7	40	42	12	100	60	2
	VT01								
		Slutbetyg	4	18	38	40	100	45	0
		Nationella ämnesprov	0	25	38	38	100	53	6
Svenska									
	VT99								
		Slutbetyg	2	13	44	41	100	61	0
		Nationella ämnesprov	0	17	52	32	100	60	0
	VT00								
		Slutbetyg	0	13	49	38	100	63	0
		Nationella ämnesprov	0	16	56	27	100	62	0
	VT01								
		Slutbetyg	2	13	33	51	100	45	0
		Nationella ämnesprov	2	20	38	40	100	55	4

Stadsdelsområde/Skola/Ämne/Termin			Slutbetyg					Genomfört	Ej genomfört
			Ej G	G	VG	MVG	Summa	ämnesprov	ämnesprov
			%	%	%	%	%	Antal	Antal
Fredrikshovs slotts skola									
Engelska									
	VT99								
		Slutbetyg	0	29	50	21	100	28	0
		Nationella ämnesprov	0	21	57	21	100	28	0
	VT00								
		Slutbetyg	0	33	48	19	100	21	0
		Nationella ämnesprov	0	19	52	29	100	21	0
	VT01								
		Slutbetyg	0	25	55	20	100	20	0
		Nationella ämnesprov	0	14	48	38	100	29	0
Matematik									
	VT99								
		Slutbetyg	0	43	36	21	100	28	0
		Nationella ämnesprov	0	50	39	11	100	28	0
	VT00								
		Slutbetyg	0	52	38	10	100	21	0
		Nationella ämnesprov	14	38	43	5	100	21	0
	VT01								
		Slutbetyg	0	40	25	35	100	20	0
		Nationella ämnesprov	0	41	24	34	100	29	0
Svenska									
	VT99								
		Slutbetyg	0	32	46	21	100	28	0
		Nationella ämnesprov	0	32	46	21	100	28	0
	VT00								
		Slutbetyg	0	38	43	19	100	21	0
		Nationella ämnesprov	0	45	50	5	100	20	1
	VT01								
		Slutbetyg	0	35	30	35	100	20	0
		Nationella ämnesprov	0	28	45	28	100	29	0
Kristofferskolan									
Engelska									
	VT99								
		Nationella ämnesprov	12	26	49	14	100	43	10
	VT00								
		Slutbetyg	5	45	45	5	100	20	0
		Nationella ämnesprov	0	36	46	18	100	39	18
	VT01								
		Slutbetyg	100	0	0	0	100	10	0
Matematik									
	VT99								
		Nationella ämnesprov	0	74	26	0	100	19	34
	VT00								
		Slutbetyg	5	55	25	15	100	20	0
		Nationella ämnesprov	10	90	0	0	100	51	6
	VT01								
		Slutbetyg	100	0	0	0	100	10	0

Stadsdelsområde/Skola/Ämne/Termin			Slutbetyg					Genomfört	Ej genomfört
			Ej G	G	VG	MVG	Summa	ämnesprov	ämnesprov
			%	%	%	%	%	Antal	Antal
Svenska									
	VT99								
		Nationella ämnesprov	29	71	0	0	100	49	2
	VT00								
		Slutbetyg	5	5	55	35	100	20	0
		Nationella ämnesprov	0	10	46	44	100	50	7
	VT01								
		Slutbetyg	100	0	0	0	100	10	0
Lycée Francais									
Engelska									
	VT99								
		Nationella ämnesprov	0	13	52	35	100	31	0
	VT01								
		Nationella ämnesprov	13	9	61	17	100	23	2
Matematik									
	VT99								
		Nationella ämnesprov	6	55	29	10	100	31	0
	VT01								
		Nationella ämnesprov	0	44	36	20	100	25	0
Svenska									
	VT99								
		Nationella ämnesprov	18	47	24	12	100	17	0
	VT01								
		Nationella ämnesprov	18	27	27	27	100	11	14
Maria elementarskola									
Engelska									
	VT99								
		Nationella ämnesprov	0	59	18	23	100	22	7
	VT00								
		Slutbetyg	0	14	69	17	100	29	0
		Nationella ämnesprov	0	16	68	16	100	25	4
	VT01								
		Slutbetyg	0	23	42	35	100	26	0
		Nationella ämnesprov	0	29	50	21	100	28	2
Matematik									
	VT99								
		Nationella ämnesprov	0	57	24	19	100	21	8
	VT00								
		Slutbetyg	0	55	31	14	100	29	0
		Nationella ämnesprov	0	41	48	10	100	29	0
	VT01								
		Slutbetyg	0	42	31	27	100	26	0
		Nationella ämnesprov	0	14	55	31	100	29	1
Svenska									
	VT99								
		Nationella ämnesprov	11	46	39	4	100	28	1
	VT00								
		Slutbetyg	0	21	76	3	100	29	0
		Nationella ämnesprov	0	38	59	3	100	29	0

Stadsdelsområde/Skola/Ämne/Termin		Slutbetyg					Genomfört	Ej genomfört
		Ej G	G	VG	MVG	Summa	ämnesprov	ämnesprov
		%	%	%	%	%	Antal	Antal
VT01								
	Slutbetyg	0	27	50	23	100	26	0
	Nationella ämnesprov	0	44	44	11	100	27	3
Martinskolan								
Engelska								
VT99								
	Nationella ämnesprov	0	0	0	0	0	0	29
VT00								
	Nationella ämnesprov	0	53	32	16	100	19	11
VT01								
	Nationella ämnesprov	0	23	55	23	100	22	5
Matematik								
VT99								
	Nationella ämnesprov	26	42	32	0	100	19	10
VT00								
	Nationella ämnesprov	38	50	13	0	100	24	6
VT01								
	Nationella ämnesprov	38	50	13	0	100	16	11
Svenska								
VT99								
	Nationella ämnesprov	0	0	0	0	0	0	29
VT00								
	Nationella ämnesprov	0	42	50	8	100	24	6
VT01								
	Nationella ämnesprov	0	23	64	14	100	22	5
S:t Eriks katolska skola								
Engelska								
VT99								
	Slutbetyg	5	33	19	43	100	21	0
	Nationella ämnesprov	5	24	43	29	100	21	0
VT00								
	Slutbetyg	4	21	46	29	100	24	0
	Nationella ämnesprov	4	17	58	21	100	24	0
VT01								
	Slutbetyg	0	13	69	19	100	16	0
	Nationella ämnesprov	0	4	78	17	100	23	0
Matematik								
VT99								
	Slutbetyg	5	29	48	19	100	21	0
	Nationella ämnesprov	5	30	45	20	100	20	1
VT00								
	Slutbetyg	4	50	21	25	100	24	0
	Nationella ämnesprov	21	25	38	17	100	24	0
VT01								
	Slutbetyg	0	25	44	31	100	16	0
	Nationella ämnesprov	0	40	35	25	100	20	3
Svenska								
VT99								
	Slutbetyg	5	57	38	0	100	21	0
	Nationella ämnesprov	0	62	38	0	100	21	0

Stadsdelsområde/Skola/Ämne/Termin		Slutbetyg					Genomfört	Ej genomfört
		Ej G	G	VG	MVG	Summa	ämnesprov	ämnesprov
		%	%	%	%	%	Antal	Antal
VT00								
	Slutbetyg	4	33	21	42	100	24	0
	Nationella ämnesprov	0	29	46	25	100	24	0
VT01								
	Slutbetyg	0	56	44	0	100	16	0
	Nationella ämnesprov	0	57	43	0	100	23	0
Stefanskolan								
Engelska								
VT99								
	Slutbetyg	0	30	41	30	100	27	0
	Nationella ämnesprov	0	30	44	26	100	27	0
VT00								
	Slutbetyg	4	44	32	20	100	25	0
	Nationella ämnesprov	0	55	36	9	100	22	3
VT01								
	Slutbetyg	25	50	25	0	100	16	0
	Nationella ämnesprov	27	55	18	0	100	22	0
Matematik								
VT99								
	Slutbetyg	7	48	33	11	100	27	0
	Nationella ämnesprov	4	59	37	0	100	27	0
VT00								
	Slutbetyg	0	68	16	16	100	25	0
	Nationella ämnesprov	8	63	21	8	100	24	1
VT01								
	Slutbetyg	13	38	31	19	100	16	0
	Nationella ämnesprov	18	50	32	0	100	22	0
Svenska								
VT99								
	Slutbetyg	0	59	33	7	100	27	0
	Nationella ämnesprov	0	68	28	4	100	25	1
VT00								
	Slutbetyg	4	52	32	12	100	25	0
	Nationella ämnesprov	4	54	42	0	100	24	1
VT01								
	Slutbetyg	0	56	38	6	100	16	0
	Nationella ämnesprov	5	68	27	0	100	22	0
Sverigefinska skolan								
Engelska								
VT99								
	Slutbetyg	0	19	43	38	100	21	0
	Nationella ämnesprov	0	24	33	43	100	21	0

Stadsdelsområde/Skola/Ämne/Termin			Slutbetyg					Genomfört	Ej genomfört
			Ej G	G	VG	MVG	Summa	ämnesprov	ämnesprov
			%	%	%	%	%	Antal	Antal
	VT00								
		Slutbetyg	0	5	10	85	100	20	0
		Nationella ämnesprov	5	5	45	45	100	20	0
	VT01								
		Slutbetyg	0	23	54	23	100	13	0
		Nationella ämnesprov	0	10	55	35	100	20	0
Matematik									
	VT99								
		Slutbetyg	0	48	38	14	100	21	0
		Nationella ämnesprov	5	50	30	15	100	20	1
	VT00								
		Slutbetyg	0	20	70	10	100	20	0
		Nationella ämnesprov	5	45	40	10	100	20	0
	VT01								
		Slutbetyg	0	54	31	15	100	13	0
		Nationella ämnesprov	10	45	20	25	100	20	0
Svenska									
	VT99								
		Slutbetyg	0	62	38	0	100	21	0
		Nationella ämnesprov	0	52	48	0	100	21	0
	VT00								
		Slutbetyg	0	55	20	25	100	20	0
		Nationella ämnesprov	0	55	25	20	100	20	0
	VT01								
		Slutbetyg	0	69	31	0	100	13	0
		Nationella ämnesprov	11	58	32	0	100	19	1
Södermalmskyrkans skola									
Engelska									
	VT99								
		Slutbetyg	0	56	38	6	100	16	0
		Nationella ämnesprov	0	25	69	6	100	16	0
	VT00								
		Slutbetyg	0	38	63	0	100	16	0
		Nationella ämnesprov	0	38	63	0	100	16	0
	VT01								
		Slutbetyg	0	67	22	11	100	9	0
		Nationella ämnesprov	0	46	42	13	100	24	0
Matematik									
	VT99								
		Slutbetyg	0	31	50	19	100	16	0
		Nationella ämnesprov	0	31	63	6	100	16	0
	VT00								
		Slutbetyg	13	56	25	6	100	16	0
		Nationella ämnesprov	44	38	19	0	100	16	0
	VT01								
		Slutbetyg	0	67	33	0	100	9	0
		Nationella ämnesprov	8	58	25	8	100	24	0
Svenska									
	VT99								
		Slutbetyg	0	63	38	0	100	16	0
		Nationella ämnesprov	0	50	50	0	100	16	0

Stadsdelsområde/Skola/Ämne/Termin			Slutbetyg					Genomfört	Ej genomfört
			Ej G	G	VG	MVG	Summa	ämnesprov	ämnesprov
			%	%	%	%	%	Antal	Antal
	VT00								
		Slutbetyg	6	44	31	19	100	16	0
		Nationella ämnesprov	0	63	31	6	100	16	0
	VT01								
		Slutbetyg	11	22	44	22	100	9	0
		Nationella ämnesprov	4	29	50	17	100	24	0
Tyska skolan									
Engelska									
	VT99								
		Nationella ämnesprov	5	2	32	61	100	41	5
	VT00								
		Nationella ämnesprov	0	5	34	61	100	38	1
	VT01								
		Nationella ämnesprov	0	6	45	48	100	31	2
Matematik									
	VT99								
		Nationella ämnesprov	0	100	0	0	100	45	0
	VT00								
		Nationella ämnesprov	0	0	0	0	0	0	39
	VT01								
		Nationella ämnesprov	3	27	52	18	100	33	0
Svenska									
	VT99								
		Nationella ämnesprov	0	13	52	35	100	31	15
	VT00								
		Nationella ämnesprov	5	5	37	53	100	38	1
	VT01								
		Nationella ämnesprov	3	34	55	7	100	29	4
Övriga									
Engelska									
	VT99								
		Slutbetyg	0	83	17	0	100	6	0
		Nationella ämnesprov	77	15	8	0	100	13	0
	VT00								
		Slutbetyg	19	33	31	17	100	36	0
		Nationella ämnesprov	14	32	36	18	100	28	3
	VT01								
		Slutbetyg	33	29	21	17	100	42	0
		Nationella ämnesprov	17	43	30	9	100	23	1
Matematik									
	VT99								
		Slutbetyg	17	33	33	17	100	6	0
		Nationella ämnesprov	30	50	10	10	100	10	3
	VT00								
		Slutbetyg	17	58	17	8	100	36	0
		Nationella ämnesprov	42	35	19	4	100	26	5
	VT01								
		Slutbetyg	29	45	14	12	100	42	0
		Nationella ämnesprov	17	58	21	4	100	24	0

Stadsdelsområde/Skola/Ämne/Termin			Slutbetyg					Genomfört	Ej genomfört
			Ej G	G	VG	MVG	Summa	ämnesprov	ämnesprov
			%	%	%	%	%	Antal	Antal
Svenska									
	VT99								
		Slutbetyg	0	83	17	0	100	6	0
		Nationella ämnesprov	33	58	8	0	100	12	0
	VT00								
		Slutbetyg	17	44	25	14	100	36	0
		Nationella ämnesprov	14	41	34	10	100	29	2
	VT01								
		Slutbetyg	29	31	21	19	100	42	0
		Nationella ämnesprov	0	48	43	9	100	23	1
STOCKHOLMS STAD									
Engelska									
	VT99								
		Slutbetyg	7	36	40	18	100	5860	0
		Nationella ämnesprov	6	31	48	14	100	5408	278
	VT00								
		Slutbetyg	7	31	41	22	100	6151	0
		Nationella ämnesprov	3	26	51	19	100	5728	587
	VT01								
		Slutbetyg	7	30	39	24	100	6083	0
		Nationella ämnesprov	4	26	47	23	100	6145	613
Matematik									
	VT99								
		Slutbetyg	7	50	31	12	100	5860	0
		Nationella ämnesprov	13	48	32	7	100	5190	641
	VT00								
		Slutbetyg	7	47	30	15	100	6151	0
		Nationella ämnesprov	12	48	32	8	100	5610	705
	VT01								
		Slutbetyg	7	46	31	16	100	6083	0
		Nationella ämnesprov	10	44	31	15	100	6008	750
Svenska									
	VT99								
		Slutbetyg	5	40	39	17	100	5860	0
		Nationella ämnesprov	5	42	42	11	100	5243	378
	VT00								
		Slutbetyg	6	36	38	19	100	6151	0
		Nationella ämnesprov	4	41	43	12	100	5779	536
	VT01								
		Slutbetyg	6	35	39	20	100	6083	0
		Nationella ämnesprov	4	40	43	13	100	6106	654

Tabell 6 Slutbetyg och resultat i nationella ämnesprov, per stadsdelsområde, efter huvudman och för Stockholms stad, 98/99, 99/00 och 00/01
(Procentfördelningen på provbetygen baseras på antalet elever som genomfört alla delprov)

Stadsdelsområde/Ämne/Termin			Slutbetyg					Genomfört	Ej genomfört
			Ej G	G	VG	MVG	Summa	ämnesprov	ämnesprov
			%	%	%	%	%	Antal	Antal
Kista									
Engelska									
	VT99								
		Slutbetyg	13	36	34	16	100	328	0
		Nationella ämnesprov	7	33	47	13	100	289	11
	VT00								
		Slutbetyg	11	38	35	16	100	298	0
		Nationella ämnesprov	5	37	45	13	100	274	35
	VT01								
		Slutbetyg	11	38	39	12	100	323	0
		Nationella ämnesprov	7	35	46	12	100	310	44
Matematik									
	VT99								
		Slutbetyg	11	53	24	12	100	328	0
		Nationella ämnesprov	13	55	28	4	100	305	12
	VT00								
		Slutbetyg	10	48	31	11	100	298	0
		Nationella ämnesprov	22	46	26	6	100	282	27
	VT01								
		Slutbetyg	10	46	33	11	100	323	0
		Nationella ämnesprov	13	48	28	11	100	313	41
Svenska									
	VT99								
		Slutbetyg	12	40	34	14	100	328	0
		Nationella ämnesprov	5	47	42	7	100	261	28
	VT00								
		Slutbetyg	10	39	35	17	100	298	0
		Nationella ämnesprov	7	46	39	8	100	273	36
	VT01								
		Slutbetyg	9	37	38	16	100	323	0
		Nationella ämnesprov	10	37	41	11	100	310	44
Rinkeby									
Engelska									
	VT99								
		Slutbetyg	23	43	25	9	100	164	0
		Nationella ämnesprov	17	47	33	3	100	126	5
	VT00								
		Slutbetyg	36	37	20	7	100	160	0
		Nationella ämnesprov	20	45	32	4	100	111	57
	VT01								
		Slutbetyg	29	40	23	8	100	167	0
		Nationella ämnesprov	26	43	27	5	100	150	34
Matematik									
	VT99								
		Slutbetyg	18	58	23	1	100	164	0
		Nationella ämnesprov	38	43	16	3	100	105	42

Stadsdelsområde/Ämne/Termin			Slutbetyg					Genomfört	Ej genomfört
			Ej G	G	VG	MVG	Summa	ämnesprov	ämnesprov
			%	%	%	%	%	Antal	Antal
	VT00								
		Slutbetyg	36	50	12	3	100	160	0
		Nationella ämnesprov	43	48	8	0	100	122	46
	VT01								
		Slutbetyg	25	53	18	4	100	167	0
		Nationella ämnesprov	46	42	11	1	100	158	26
Svenska									
	VT99								
		Slutbetyg	21	46	27	5	100	164	0
		Nationella ämnesprov	20	52	26	1	100	103	3
	VT00								
		Slutbetyg	34	38	23	5	100	160	0
		Nationella ämnesprov	34	48	16	2	100	86	82
	VT01								
		Slutbetyg	26	37	31	6	100	167	0
		Nationella ämnesprov	29	35	31	5	100	161	23
Spånga-Tensta									
Engelska									
	VT99								
		Slutbetyg	19	38	32	12	100	396	0
		Nationella ämnesprov	16	41	35	8	100	372	11
	VT00								
		Slutbetyg	15	35	32	18	100	435	0
		Nationella ämnesprov	5	34	49	12	100	379	68
	VT01								
		Slutbetyg	11	39	36	14	100	378	0
		Nationella ämnesprov	6	35	44	15	100	344	62
Matematik									
	VT99								
		Slutbetyg	14	54	26	6	100	396	0
		Nationella ämnesprov	23	53	21	3	100	367	37
	VT00								
		Slutbetyg	15	47	28	10	100	435	0
		Nationella ämnesprov	19	45	30	6	100	364	83
	VT01								
		Slutbetyg	10	58	24	8	100	378	0
		Nationella ämnesprov	19	50	24	7	100	345	61
Svenska									
	VT99								
		Slutbetyg	11	43	34	12	100	396	0
		Nationella ämnesprov	13	43	34	10	100	357	24
	VT00								
		Slutbetyg	13	39	35	14	100	435	0
		Nationella ämnesprov	6	47	37	10	100	379	68
	VT01								
		Slutbetyg	9	43	33	15	100	378	0
		Nationella ämnesprov	7	52	34	7	100	351	55

Stadsdelsområde/Ämne/Termin			Slutbetyg					Genomfört	Ej genomfört
			Ej G	G	VG	MVG	Summa	ämnesprov	ämnesprov
			%	%	%	%	%	Antal	Antal
Hässelby-Vällingby									
Engelska									
	VT99								
		Slutbetyg	7	40	41	12	100	505	0
		Nationella ämnesprov	7	33	52	7	100	499	20
	VT00								
		Slutbetyg	9	35	40	15	100	536	0
		Nationella ämnesprov	6	32	54	8	100	487	49
	VT01								
		Slutbetyg	6	40	35	19	100	583	0
		Nationella ämnesprov	3	36	44	18	100	555	41
Matematik									
	VT99								
		Slutbetyg	7	55	27	10	100	505	0
		Nationella ämnesprov	14	46	35	6	100	469	50
	VT00								
		Slutbetyg	8	51	26	15	100	536	0
		Nationella ämnesprov	13	43	38	6	100	453	83
	VT01								
		Slutbetyg	6	50	30	14	100	583	0
		Nationella ämnesprov	12	46	31	11	100	540	56
Svenska									
	VT99								
		Slutbetyg	6	42	38	14	100	505	0
		Nationella ämnesprov	7	46	36	11	100	419	43
	VT00								
		Slutbetyg	7	40	36	18	100	536	0
		Nationella ämnesprov	6	48	38	9	100	499	37
	VT01								
		Slutbetyg	4	44	34	17	100	583	0
		Nationella ämnesprov	4	48	38	10	100	561	35
Bromma									
Engelska									
	VT99								
		Slutbetyg	2	33	48	17	100	485	0
		Nationella ämnesprov	3	29	56	13	100	356	5
	VT00								
		Slutbetyg	1	29	46	23	100	476	0
		Nationella ämnesprov	4	24	52	20	100	463	21
	VT01								
		Slutbetyg	2	24	46	29	100	521	0
		Nationella ämnesprov	2	21	50	27	100	515	17
Matematik									
	VT99								
		Slutbetyg	2	47	38	13	100	485	0
		Nationella ämnesprov	2	46	45	7	100	456	15
	VT00								
		Slutbetyg	4	43	37	17	100	476	0
		Nationella ämnesprov	7	45	40	9	100	442	42

Stadsdelsområde/Ämne/Termin			Slutbetyg					Genomfört	Ej genomfört
			Ej G	G	VG	MVG	Summa	ämnesprov	ämnesprov
			%	%	%	%	%	Antal	Antal
	VT01								
		Slutbetyg	3	40	38	19	100	521	0
		Nationella ämnesprov	3	39	40	17	100	514	18
Svenska									
	VT99								
		Slutbetyg	2	42	42	14	100	485	0
		Nationella ämnesprov	2	47	44	7	100	409	41
	VT00								
		Slutbetyg	2	37	45	17	100	476	0
		Nationella ämnesprov	4	39	47	10	100	471	13
	VT01								
		Slutbetyg	2	29	47	23	100	521	0
		Nationella ämnesprov	3	32	50	15	100	521	12
Kungsholmen									
Engelska									
	VT99								
		Slutbetyg	5	39	41	15	100	153	0
		Nationella ämnesprov	4	42	48	6	100	145	5
	VT00								
		Slutbetyg	0	38	41	21	100	156	0
		Nationella ämnesprov	1	30	56	13	100	157	0
	VT01								
		Slutbetyg	2	31	48	19	100	165	0
		Nationella ämnesprov	2	25	58	16	100	179	1
Matematik									
	VT99								
		Slutbetyg	5	54	26	15	100	153	0
		Nationella ämnesprov	15	48	33	5	100	149	2
	VT00								
		Slutbetyg	0	50	37	13	100	156	0
		Nationella ämnesprov	7	48	38	7	100	155	2
	VT01								
		Slutbetyg	4	45	32	19	100	165	0
		Nationella ämnesprov	3	48	34	15	100	172	8
Svenska									
	VT99								
		Slutbetyg	4	39	37	20	100	153	0
		Nationella ämnesprov	7	38	46	9	100	150	2
	VT00								
		Slutbetyg	0	37	43	21	100	156	0
		Nationella ämnesprov	3	50	36	10	100	155	2
	VT01								
		Slutbetyg	1	32	45	22	100	165	0
		Nationella ämnesprov	2	35	48	15	100	178	2
Norrmalm									
Engelska									
	VT99								
		Slutbetyg	1	25	48	27	100	539	0
		Nationella ämnesprov	0	21	58	20	100	523	6

Stadsdelsområde/Ämne/Termin			Slutbetyg					Genomfört	Ej genomfört
			Ej G	G	VG	MVG	Summa	ämnesprov	ämnesprov
			%	%	%	%	%	Antal	Antal
	VT00								
		Slutbetyg	2	18	47	33	100	545	0
		Nationella ämnesprov	0	11	60	29	100	521	14
	VT01								
		Slutbetyg	3	19	46	33	100	465	0
		Nationella ämnesprov	0	12	55	33	100	548	25
Matematik									
	VT99								
		Slutbetyg	2	39	41	18	100	539	0
		Nationella ämnesprov	5	41	42	12	100	495	36
	VT00								
		Slutbetyg	2	36	38	23	100	545	0
		Nationella ämnesprov	5	38	43	13	100	491	44
	VT01								
		Slutbetyg	3	43	36	18	100	465	0
		Nationella ämnesprov	5	40	36	19	100	474	99
Svenska									
	VT99								
		Slutbetyg	1	27	45	27	100	539	0
		Nationella ämnesprov	1	24	57	19	100	473	20
	VT00								
		Slutbetyg	2	23	43	32	100	545	0
		Nationella ämnesprov	2	28	53	17	100	527	8
	VT01								
		Slutbetyg	3	22	48	27	100	465	0
		Nationella ämnesprov	1	28	55	16	100	544	29
Östermalm									
Engelska									
	VT99								
		Slutbetyg	2	28	47	23	100	276	0
		Nationella ämnesprov	0	23	54	23	100	154	3
	VT00								
		Slutbetyg	1	19	44	36	100	299	0
		Nationella ämnesprov	0	12	51	36	100	290	11
	VT01								
		Slutbetyg	0	12	41	47	100	279	0
		Nationella ämnesprov	0	12	44	44	100	273	21
Matematik									
	VT99								
		Slutbetyg	2	40	33	26	100	276	0
		Nationella ämnesprov	0	37	48	15	100	143	16
	VT00								
		Slutbetyg	1	37	37	24	100	299	0
		Nationella ämnesprov	1	40	41	18	100	286	15
	VT01								
		Slutbetyg	0	39	26	34	100	279	0
		Nationella ämnesprov	4	36	30	30	100	280	14
Svenska									
	VT99								
		Slutbetyg	1	29	42	29	100	276	0
		Nationella ämnesprov	2	38	45	15	100	155	4

Stadsdelsområde/Ämne/Termin			Slutbetyg					Genomfört	Ej genomfört
			Ej G	G	VG	MVG	Summa	ämnesprov	ämnesprov
			%	%	%	%	%	Antal	Antal
	VT00								
		Slutbetyg	1	21	44	33	100	299	0
		Nationella ämnesprov	1	26	51	22	100	277	24
	VT01								
		Slutbetyg	0	17	43	39	100	279	0
		Nationella ämnesprov	0	22	50	28	100	273	21
Maria-Gamla stan									
Engelska									
	VT99								
		Slutbetyg	4	28	41	27	100	436	0
		Nationella ämnesprov	2	24	54	20	100	392	24
	VT00								
		Slutbetyg	3	27	41	30	100	415	0
		Nationella ämnesprov	3	21	49	26	100	395	22
	VT01								
		Slutbetyg	3	24	42	31	100	385	0
		Nationella ämnesprov	2	23	49	27	100	381	44
Matematik									
	VT99								
		Slutbetyg	5	45	35	15	100	436	0
		Nationella ämnesprov	7	50	36	8	100	306	52
	VT00								
		Slutbetyg	4	49	32	15	100	415	0
		Nationella ämnesprov	10	54	29	7	100	403	14
	VT01								
		Slutbetyg	5	41	34	20	100	385	0
		Nationella ämnesprov	6	41	37	16	100	387	38
Svenska									
	VT99								
		Slutbetyg	4	33	40	24	100	436	0
		Nationella ämnesprov	3	34	48	15	100	394	16
	VT00								
		Slutbetyg	2	32	40	26	100	415	0
		Nationella ämnesprov	5	34	49	13	100	399	18
	VT01								
		Slutbetyg	3	30	40	27	100	385	0
		Nationella ämnesprov	4	31	49	16	100	345	81
Katarina-Sofia									
Engelska									
	VT99								
		Slutbetyg	0	29	53	18	100	148	0
		Nationella ämnesprov	1	25	58	15	100	142	5
	VT00								
		Slutbetyg	3	21	42	35	100	223	0
		Nationella ämnesprov	0	18	46	36	100	214	6
	VT01								
		Slutbetyg	2	19	55	25	100	200	0
		Nationella ämnesprov	1	19	59	20	100	212	7

Stadsdelsområde/Ämne/Termin			Slutbetyg					Genomfört	Ej genomfört
			Ej G	G	VG	MVG	Summa	ämnesprov	ämnesprov
			%	%	%	%	%	Antal	Antal
Matematik									
	VT99								
		Slutbetyg	6	51	30	14	100	148	0
		Nationella ämnesprov	13	51	29	6	100	146	1
	VT00								
		Slutbetyg	5	49	28	18	100	223	0
		Nationella ämnesprov	9	49	35	7	100	213	7
	VT01								
		Slutbetyg	4	42	38	18	100	200	0
		Nationella ämnesprov	7	43	38	12	100	206	13
Svenska									
	VT99								
		Slutbetyg	0	30	50	20	100	148	0
		Nationella ämnesprov	1	32	51	16	100	119	20
	VT00								
		Slutbetyg	3	34	41	22	100	223	0
		Nationella ämnesprov	3	40	44	13	100	214	6
	VT01								
		Slutbetyg	1	20	57	22	100	200	0
		Nationella ämnesprov	0	23	62	14	100	215	4
Enskede-Årsta									
Engelska									
	VT99								
		Slutbetyg	3	40	40	16	100	235	0
		Nationella ämnesprov	1	37	49	13	100	211	16
	VT00								
		Slutbetyg	2	35	46	17	100	242	0
		Nationella ämnesprov	0	26	59	15	100	238	7
	VT01								
		Slutbetyg	5	27	41	27	100	232	0
		Nationella ämnesprov	2	26	48	25	100	227	16
Matematik									
	VT99								
		Slutbetyg	5	55	29	11	100	235	0
		Nationella ämnesprov	20	51	25	4	100	205	22
	VT00								
		Slutbetyg	5	48	32	15	100	242	0
		Nationella ämnesprov	14	51	30	5	100	232	13
	VT01								
		Slutbetyg	7	49	32	12	100	232	0
		Nationella ämnesprov	9	48	31	12	100	225	18
Svenska									
	VT99								
		Slutbetyg	2	43	37	17	100	235	0
		Nationella ämnesprov	2	45	47	6	100	214	14
	VT00								
		Slutbetyg	2	40	40	17	100	242	0
		Nationella ämnesprov	4	44	46	7	100	239	6
	VT01								
		Slutbetyg	4	30	44	22	100	232	0
		Nationella ämnesprov	2	32	52	14	100	223	20

Stadsdelsområde/Ämne/Termin			Slutbetyg					Genomfört	Ej genomfört
			Ej G	G	VG	MVG	Summa	ämnesprov	ämnesprov
			%	%	%	%	%	Antal	Antal
Skarpnäck									
Engelska									
	VT99								
		Slutbetyg	7	50	32	11	100	296	0
		Nationella ämnesprov	5	39	43	13	100	276	17
	VT00								
		Slutbetyg	4	30	51	15	100	318	0
		Nationella ämnesprov	1	28	58	13	100	300	13
	VT01								
		Slutbetyg	7	33	43	17	100	287	0
		Nationella ämnesprov	2	29	56	13	100	256	44
Matematik									
	VT99								
		Slutbetyg	11	63	23	2	100	296	0
		Nationella ämnesprov	17	57	24	3	100	271	21
	VT00								
		Slutbetyg	6	54	29	10	100	318	0
		Nationella ämnesprov	8	57	30	5	100	275	38
	VT01								
		Slutbetyg	8	50	29	12	100	287	0
		Nationella ämnesprov	11	49	29	11	100	260	40
Svenska									
	VT99								
		Slutbetyg	3	60	32	5	100	296	0
		Nationella ämnesprov	2	56	36	7	100	254	36
	VT00								
		Slutbetyg	3	37	45	14	100	318	0
		Nationella ämnesprov	2	41	51	6	100	308	5
	VT01								
		Slutbetyg	5	49	35	11	100	287	0
		Nationella ämnesprov	4	61	29	5	100	245	55
Farsta									
Engelska									
	VT99								
		Slutbetyg	13	42	38	7	100	311	0
		Nationella ämnesprov	9	42	44	5	100	262	31
	VT00								
		Slutbetyg	15	38	32	15	100	345	0
		Nationella ämnesprov	5	39	45	11	100	292	57
	VT01								
		Slutbetyg	10	37	36	16	100	375	0
		Nationella ämnesprov	6	34	43	17	100	347	47
Matematik									
	VT99								
		Slutbetyg	7	58	24	10	100	311	0
		Nationella ämnesprov	19	46	26	9	100	257	44
	VT00								
		Slutbetyg	9	57	25	9	100	345	0
		Nationella ämnesprov	5	64	26	5	100	298	51

Stadsdelsområde/Ämne/Termin			Slutbetyg					Genomfört	Ej genomfört
			Ej G	G	VG	MVG	Summa	ämnesprov	ämnesprov
			%	%	%	%	%	Antal	Antal
	VT01								
		Slutbetyg	7	51	31	11	100	375	0
		Nationella ämnesprov	13	46	31	10	100	330	64
Svenska									
	VT99								
		Slutbetyg	7	47	32	14	100	311	0
		Nationella ämnesprov	9	46	34	11	100	290	10
	VT00								
		Slutbetyg	12	50	28	10	100	345	0
		Nationella ämnesprov	4	55	33	8	100	300	49
	VT01								
		Slutbetyg	7	45	36	12	100	375	0
		Nationella ämnesprov	3	52	38	7	100	351	43
Vantör									
Engelska									
	VT99								
		Slutbetyg	8	41	37	13	100	252	0
		Nationella ämnesprov	34	33	30	3	100	230	6
	VT00								
		Slutbetyg	15	40	35	10	100	227	0
		Nationella ämnesprov	7	41	45	7	100	185	42
	VT01								
		Slutbetyg	11	39	33	17	100	264	0
		Nationella ämnesprov	3	37	47	12	100	242	40
Matematik									
	VT99								
		Slutbetyg	8	60	27	6	100	252	0
		Nationella ämnesprov	40	37	23	1	100	195	47
	VT00								
		Slutbetyg	19	52	24	6	100	227	0
		Nationella ämnesprov	24	51	23	2	100	187	40
	VT01								
		Slutbetyg	11	55	26	8	100	264	0
		Nationella ämnesprov	18	59	15	8	100	248	34
Svenska									
	VT99								
		Slutbetyg	4	50	39	8	100	252	0
		Nationella ämnesprov	7	55	35	3	100	227	11
	VT00								
		Slutbetyg	15	43	29	13	100	227	0
		Nationella ämnesprov	8	54	31	6	100	175	52
	VT01								
		Slutbetyg	6	44	38	11	100	264	0
		Nationella ämnesprov	6	59	29	6	100	245	37
Älvsjö									
Engelska									
	VT99								
		Slutbetyg	5	41	38	16	100	314	0
		Nationella ämnesprov	5	35	45	14	100	291	11

Stadsdelsområde/Ämne/Termin			Slutbetyg					Genomfört	Ej genomfört
			Ej G	G	VG	MVG	Summa	ämnesprov	ämnesprov
			%	%	%	%	%	Antal	Antal
	VT00								
		Slutbetyg	4	45	35	15	100	324	0
		Nationella ämnesprov	3	29	54	14	100	264	64
	VT01								
		Slutbetyg	5	41	34	20	100	303	0
		Nationella ämnesprov	2	33	49	16	100	290	24
Matematik									
	VT99								
		Slutbetyg	6	51	28	15	100	314	0
		Nationella ämnesprov	10	49	32	9	100	256	51
	VT00								
		Slutbetyg	5	57	25	13	100	324	0
		Nationella ämnesprov	14	48	28	10	100	292	36
	VT01								
		Slutbetyg	5	46	29	21	100	303	0
		Nationella ämnesprov	9	46	27	18	100	277	37
Svenska									
	VT99								
		Slutbetyg	5	45	39	11	100	314	0
		Nationella ämnesprov	2	47	42	8	100	291	13
	VT00								
		Slutbetyg	4	46	34	15	100	324	0
		Nationella ämnesprov	3	43	41	13	100	314	14
	VT01								
		Slutbetyg	4	45	36	16	100	303	0
		Nationella ämnesprov	3	52	36	9	100	295	19
Liljeholmen									
Engelska									
	VT99								
		Slutbetyg	5	36	47	12	100	146	0
		Nationella ämnesprov	0	34	55	11	100	121	9
	VT00								
		Slutbetyg	3	35	44	18	100	164	0
		Nationella ämnesprov	2	25	63	10	100	158	7
	VT01								
		Slutbetyg	8	25	44	23	100	110	0
		Nationella ämnesprov	1	25	52	22	100	222	16
Matematik									
	VT99								
		Slutbetyg	6	47	32	16	100	146	0
		Nationella ämnesprov	15	55	29	2	100	119	19
	VT00								
		Slutbetyg	4	46	30	19	100	164	0
		Nationella ämnesprov	12	47	33	8	100	158	7
	VT01								
		Slutbetyg	8	49	25	17	100	110	0
		Nationella ämnesprov	7	52	21	19	100	201	37
Svenska									
	VT99								
		Slutbetyg	3	40	47	10	100	146	0
		Nationella ämnesprov	1	47	46	6	100	128	3

Stadsdelsområde/Ämne/Termin			Slutbetyg					Genomfört	Ej genomfört
			Ej G	G	VG	MVG	Summa	ämnesprov	ämnesprov
			%	%	%	%	%	Antal	Antal
	VT00								
		Slutbetyg	2	39	44	15	100	164	0
		Nationella ämnesprov	3	41	50	7	100	157	8
	VT01								
		Slutbetyg	6	38	41	15	100	110	0
		Nationella ämnesprov	2	37	49	12	100	185	53
Hägersten									
Engelska									
	VT99								
		Slutbetyg	6	34	39	21	100	193	0
		Nationella ämnesprov	4	34	46	17	100	181	7
	VT00								
		Slutbetyg	9	29	35	26	100	189	0
		Nationella ämnesprov	2	26	46	26	100	173	17
	VT01								
		Slutbetyg	9	21	34	35	100	192	0
		Nationella ämnesprov	1	20	46	32	100	176	23
Matematik									
	VT99								
		Slutbetyg	6	54	35	5	100	193	0
		Nationella ämnesprov	10	52	34	4	100	163	25
	VT00								
		Slutbetyg	7	54	28	11	100	189	0
		Nationella ämnesprov	10	53	28	9	100	160	30
	VT01								
		Slutbetyg	10	29	41	21	100	192	0
		Nationella ämnesprov	6	27	48	18	100	171	28
Svenska									
	VT99								
		Slutbetyg	4	40	39	17	100	193	0
		Nationella ämnesprov	3	43	39	15	100	180	6
	VT00								
		Slutbetyg	7	36	25	32	100	189	0
		Nationella ämnesprov	1	38	32	28	100	167	23
	VT01								
		Slutbetyg	7	24	36	32	100	192	0
		Nationella ämnesprov	2	26	54	19	100	180	19
Skärholmen									
Engelska									
	VT99								
		Slutbetyg	9	44	35	12	100	370	0
		Nationella ämnesprov	6	38	50	6	100	325	8
	VT00								
		Slutbetyg	10	36	41	13	100	352	0
		Nationella ämnesprov	3	35	52	10	100	314	34
	VT01								
		Slutbetyg	12	40	35	14	100	389	0
		Nationella ämnesprov	8	39	42	12	100	361	59

Stadsdelsområde/Ämne/Termin			Slutbetyg					Genomfört	Ej genomfört
			Ej G	G	VG	MVG	Summa	ämnesprov	ämnesprov
			%	%	%	%	%	Antal	Antal
Matematik									
	VT99								
		Slutbetyg	11	51	29	9	100	370	0
		Nationella ämnesprov	19	53	21	7	100	268	79
	VT00								
		Slutbetyg	14	50	25	12	100	352	0
		Nationella ämnesprov	13	53	28	6	100	297	51
	VT01								
		Slutbetyg	13	49	28	10	100	389	0
		Nationella ämnesprov	22	50	19	9	100	350	70
Svenska									
	VT99								
		Slutbetyg	5	45	35	15	100	370	0
		Nationella ämnesprov	10	48	36	6	100	312	21
	VT00								
		Slutbetyg	7	48	36	9	100	352	0
		Nationella ämnesprov	6	50	39	4	100	290	58
	VT01								
		Slutbetyg	11	46	30	13	100	389	0
		Nationella ämnesprov	5	55	33	7	100	357	63
FRISTÅENDE SKOLOR									
Engelska									
	VT99								
		Slutbetyg	1	19	43	37	100	313	0
		Nationella ämnesprov	4	17	45	34	100	513	78
	VT00								
		Slutbetyg	2	16	46	36	100	447	0
		Nationella ämnesprov	2	17	47	34	100	513	63
	VT01								
		Slutbetyg	8	17	36	39	100	349	0
		Nationella ämnesprov	2	14	43	40	100	557	48
Matematik									
	VT99								
		Slutbetyg	2	35	38	26	100	313	0
		Nationella ämnesprov	5	47	34	13	100	515	70
	VT00								
		Slutbetyg	2	38	34	26	100	447	0
		Nationella ämnesprov	11	47	28	14	100	500	76
	VT01								
		Slutbetyg	7	31	34	27	100	349	0
		Nationella ämnesprov	4	33	39	25	100	557	48
Svenska									
	VT99								
		Slutbetyg	1	25	44	30	100	313	0
		Nationella ämnesprov	6	34	41	19	100	507	63
	VT00								
		Slutbetyg	4	24	45	27	100	447	0
		Nationella ämnesprov	2	30	49	20	100	549	27
	VT01								
		Slutbetyg	7	26	33	34	100	349	0
		Nationella ämnesprov	2	33	45	20	100	566	39

Stadsdelsområde/Ämne/Termin			Slutbetyg					Genomfört	Ej genomfört
			Ej G	G	VG	MVG	Summa	ämnesprov	ämnesprov
			%	%	%	%	%	Antal	Antal
KOMMUNALA SKOLOR									
Engelska									
	VT99								
		Slutbetyg	7	36	40	16	100	5547	0
		Nationella ämnesprov	7	33	48	12	100	4895	200
	VT00								
		Slutbetyg	7	32	40	21	100	5704	0
		Nationella ämnesprov	3	27	52	18	100	5215	524
	VT01								
		Slutbetyg	7	31	39	23	100	5734	0
		Nationella ämnesprov	4	28	48	21	100	5588	565
Matematik									
	VT99								
		Slutbetyg	7	51	30	12	100	5547	0
		Nationella ämnesprov	14	48	32	6	100	4675	571
	VT00								
		Slutbetyg	8	48	30	14	100	5704	0
		Nationella ämnesprov	12	48	32	8	100	5110	629
	VT01								
		Slutbetyg	7	47	31	15	100	5734	0
		Nationella ämnesprov	11	45	30	14	100	5451	702
Svenska									
	VT99								
		Slutbetyg	5	41	38	16	100	5547	0
		Nationella ämnesprov	5	43	42	10	100	4736	315
	VT00								
		Slutbetyg	6	37	38	19	100	5704	0
		Nationella ämnesprov	5	42	43	11	100	5230	509
	VT01								
		Slutbetyg	5	36	39	20	100	5734	0
		Nationella ämnesprov	4	40	43	12	100	5540	615
STOCKHOLMS STAD									
Engelska									
	VT99								
		Slutbetyg	7	36	40	18	100	5860	0
		Nationella ämnesprov	6	31	48	14	100	5408	278
	VT00								
		Slutbetyg	7	31	41	22	100	6151	0
		Nationella ämnesprov	3	26	51	19	100	5728	587
	VT01								
		Slutbetyg	7	30	39	24	100	6083	0
		Nationella ämnesprov	4	26	47	23	100	6145	613
Matematik									
	VT99								
		Slutbetyg	7	50	31	12	100	5860	0
		Nationella ämnesprov	13	48	32	7	100	5190	641
	VT00								
		Slutbetyg	7	47	30	15	100	6151	0
		Nationella ämnesprov	12	48	32	8	100	5610	705

Stadsdelsområde/Skola/Ämne/Termin			Slutbetyg					Genomfört	Ej genomfört
			Ej G	G	VG	MVG	Summa	ämnesprov	ämnesprov
			%	%	%	%	%	Antal	Antal
	VT01								
		Slutbetyg	7	46	31	16	100	6083	0
		Nationella ämnesprov	10	44	31	15	100	6008	750
Svenska									
	VT99								
		Slutbetyg	5	40	39	17	100	5860	0
		Nationella ämnesprov	5	42	42	11	100	5243	378
	VT00								
		Slutbetyg	6	36	38	19	100	6151	0
		Nationella ämnesprov	4	41	43	12	100	5779	536
	VT01								
		Slutbetyg	6	35	39	20	100	6083	0
		Nationella ämnesprov	4	40	43	13	100	6106	654

Tabell 7 Gymnasiebehöriga och ej gymnasiebehöriga elever efter kön

Andelen flickor och pojkar som är behöriga till gymnasium, d v s har uppnått målen i alla tre behörighetsämnena. Andelen flickor och pojkar som inte är behöriga till gymnasium fördelade efter om kursmålen endast uppnåtts i två av tre behörighetsämnen, i ett av tre behörighetsämnen eller i inget av behörighetsämnena. Andel flickor och pojkar som inte uppnått målen för engelska, matematik respektive svenska/svenska som andra språk. Per skola och Stockholms stad, 00/01. (Av sekretesshänsyn redovisas inte betygsuppgifter där antalet flickor eller pojkar per skola är mindre än 10 elever.)

		Ej gymnasiebehöriga								
	Gymnasie-behöriga	Andel elever som endast uppnått målen i:					Andel elever som ej uppnått målen i:			
Stadsdelsområde/Skola/Kön		2 behörighetsämnen	1 behörighetsämnen	0 behörighetsämnen	Summa		En	Ma	Sv/Sv2	
	%	%	%	%	%		%	%	%	Antal
Kista										
Akallaskolan										
Flickor	91	4	2	4	100		5	5	7	56
Pojkar	82	7	5	7	100		11	14	11	44
Uppgift saknas	0	0	0	100	100		100	100	100	1
Husbyskolan										
Flickor	82	6	3	9	100		12	15	12	33
Pojkar	71	6	8	14	100		27	20	18	49
Ärvingeskolan										
Flickor	93	3	1	3	100		4	7	3	71
Pojkar	92	4	3	1	100		7	3	4	75
Rinkeby										
Bredbyskolan										
Flickor	78	11	6	6	100		6	22	11	18
Pojkar	67	17	11	6	100		17	11	28	18
Rinkebyskolan										
Flickor	63	8	12	17	100		34	25	25	65
Pojkar	61	6	12	21	100		33	30	30	67
Uppgift saknas	25	0	25	50	100		75	50	75	4
Spånga-Tensta										
Hjulstaskolan										
Flickor	85	2	4	10	100		12	15	12	52
Pojkar	72	9	13	6	100		22	17	13	54
Kämpingeskolan										
Flickor	78	10	5	7	100		15	15	12	41
Pojkar	44	7	4	44	100		48	48	52	27
Uppgift saknas	0	0	0	100	100		100	100	100	1
Spånga grundskola										
Flickor	98	0	0	2	100		2	2	2	62
Pojkar	96	2	0	2	100		2	4	2	53
Sundbyskolan										
Flickor	98	0	0	2	100		2	2	2	50
Pojkar	91	7	2	0	100		4	4	4	54
Hässelby-Vällingby										
Grimstaskolan										
Flickor	86	5	3	5	100		12	9	7	58
Pojkar	76	7	5	12	100		19	15	19	59
Uppgift saknas	0	100	0	0	100		100	0	0	1
Hässelby villastads skola										
Flickor	98	0	1	1	100		1	2	2	94
Pojkar	100	0	0	0	100		0	0	0	102

Stadsdelsområde/Skola/Kön	Gymnasie-behöriga	Ej gymnasiebehöriga: Andel elever som endast uppnått målen i: 2 behörighetsämnen	1	0	Summa	Andel elever som ej uppnått målen i: En	Ma	Sv/Sv2	Antal
	%	%	%	%	%	%	%	%	
Hässelbygårdsskolan									
Flickor	88	7	3	3	100	9	8	3	75
Pojkar	86	9	3	2	100	3	11	6	66
Vällingbyskolan									
Flickor	98	2	0	0	100	0	2	0	62
Pojkar	92	3	4	1	100	6	8	1	72
Bromma									
Abrahamsbergsskolan									
Flickor	96	4	0	0	100	0	4	0	50
Pojkar	97	2	0	2	100	2	3	2	60
Alviksskolan									
Flickor	94	6	0	0	100	0	6	0	32
Pojkar	87	0	10	3	100	10	7	13	30
Höglandsskolan									
Flickor	100	0	0	0	100	0	0	0	12
Pojkar	100	0	0	0	100	0	0	0	16
Södra Ängby skola									
Flickor	94	3	2	0	100	3	4	0	89
Pojkar	97	1	2	0	100	0	3	2	97
Äppelviksskolan									
Flickor	100	0	0	0	100	0	0	0	69
Pojkar	97	3	0	0	100	1	0	1	75
Kungsholmen									
Rålambshovsskolan									
Flickor	96	3	1	0	100	1	4	0	110
Pojkar	94	6	0	0	100	1	4	0	69
Norrmalm									
Adolf Fredriks Musikklasser									
Flickor	96	0	0	4	100	4	4	4	108
Pojkar	100	0	0	0	100	0	0	0	64
Matteusskolan									
Flickor	97	1	0	1	100	1	3	1	74
Pojkar	96	3	0	1	100	3	3	1	80
Rödabergsskolan									
Flickor	83	13	0	4	100	4	9	13	23
Pojkar	95	5	0	0	100	0	0	5	20
Uppgift saknas	100	0	0	0	100	0	0	0	1
Vasa Real									
Flickor	99	0	0	1	100	1	1	1	106
Pojkar	96	2	1	1	100	2	2	3	97
Östermalm									
Engelbrektskolan									
Flickor	100	0	0	0	100	0	0	0	63
Pojkar	99	0	0	1	100	1	1	1	82
Uppgift saknas	75	25	0	0	100	25	0	0	4

Stadsdelsområde/Skola/Kön	Gymnasie-behöriga	Ej gymnasiebehöriga: Andel elever som endast uppnått målen i: 2 behörighetsämnen	1	0	Summa	Andel elever som ej uppnått målen i: En	Ma	Sv/Sv2	Antal
	%	%	%	%	%	%	%	%	
Gärdesskolan									
Flickor	100	0	0	0	100	0	0	0	82
Pojkar	100	0	0	0	100	0	0	0	72
Uppgift saknas	100	0	0	0	100	0	0	0	1
Maria-Gamla stan									
Eriksdalsskolan									
Flickor	97	1	1	1	100	2	2	2	99
Pojkar	90	6	0	4	100	6	9	4	67
Högalidsskolan									
Flickor	95	3	2	0	100	2	5	0	58
Pojkar	97	1	0	1	100	1	3	1	68
Åsö grundskola									
Flickor	89	6	0	5	100	6	10	5	62
Pojkar	93	4	4	0	100	0	5	5	55
Katarina-Sofia									
Katarina Norra skola									
Flickor	100	0	0	0	100	0	0	0	32
Pojkar	100	0	0	0	100	0	0	0	31
Sofia skola									
Flickor	93	4	1	1	100	3	7	1	73
Pojkar	96	2	0	1	100	1	4	1	82
Enskede-Årsta									
Enskede skola									
Flickor	100	0	0	0	100	0	0	0	50
Pojkar	98	2	0	0	100	0	2	0	56
Nytorpsskolan									
Flickor	70	12	6	12	100	18	30	12	33
Pojkar	87	6	0	6	100	6	13	6	31
Årstaskolan									
Flickor	91	0	3	6	100	6	9	9	34
Pojkar	94	6	0	0	100	3	3	0	35
Skarpnäck									
Bagarmossens skola									
Flickor	98	2	0	0	100	2	0	0	59
Pojkar	92	2	4	2	100	4	8	4	50
Bergholmsskolan									
Flickor	73	7	5	15	100	22	24	15	41
Pojkar	91	0	2	7	100	9	9	7	46
Björkhagens skola									
Flickor	100	0	0	0	100	0	0	0	42
Pojkar	91	4	0	6	100	6	9	6	53
Farsta									
Gubbängsskolan									
Flickor	90	0	2	9	100	10	10	9	58
Pojkar	89	8	3	0	100	9	3	2	66

Stadsdelsområde/Skola/Kön	Gymnasie-behöriga	Ej gymnasiebehöriga: Andel elever som endast uppnått målen i: 2 behörighetsämnen	1	0	Summa	Andel elever som ej uppnått målen i: En	Ma	Sv/Sv2	Antal
	%	%	%	%	%	%	%	%	
Hökarängsskolan									
Flickor	89	5	2	5	100	9	6	6	65
Pojkar	79	6	5	10	100	19	11	14	63
Uppgift saknas	0	100	0	0	100	100	0	0	1
Kvickenstorpsskolan									
Flickor	88	6	4	3	100	8	7	7	72
Pojkar	91	3	2	5	100	9	5	6	65
Uppgift saknas	0	0	100	0	100	100	0	100	1
Vantör									
Bäckahagens skola									
Flickor	90	5	5	0	100	6	8	0	62
Pojkar	90	2	9	0	100	9	10	0	58
Uppgift saknas	0	0	100	0	100	100	100	0	2
Hagsätraskolan									
Flickor	87	5	3	5	100	10	10	5	39
Pojkar	90	7	3	0	100	7	7	0	29
Rågsvedsskolan									
Flickor	84	4	7	4	100	11	11	9	45
Pojkar	76	3	11	11	100	19	16	22	37
Uppgift saknas	0	0	0	100	100	100	100	100	1
Älvsjö									
Johan Skyttes skola									
Flickor	98	0	0	2	100	2	2	2	56
Pojkar	100	0	0	0	100	0	0	0	81
Sjöängsskolan									
Flickor	90	6	1	3	100	7	6	4	72
Pojkar	94	5	0	2	100	3	5	2	65
Solbergaskolan									
Flickor	94	6	0	0	100	6	0	0	17
Pojkar	86	7	0	7	100	14	7	7	14
Liljeholmen									
Aspuddens skola									
Flickor	88	3	3	6	100	12	9	6	34
Pojkar	95	2	0	2	100	2	2	5	43
Blommensbergsskolan									
Flickor	92	0	6	2	100	8	8	2	63
Pojkar	89	5	4	2	100	5	9	4	56
Västbergaskolan									
Flickor	94	0	0	6	100	6	6	6	18
Pojkar	90	5	5	0	100	5	10	0	21
Hägersten									
Fruängsskolan									
Flickor	81	0	3	16	100	19	19	16	37
Pojkar	70	9	9	11	100	23	23	16	44
Uppgift saknas	0	0	0	100	100	100	100	100	1

Stadsdelsområde/Skola/Kön		Gymnasie-behöriga	Ej gymnasiebehöriga: Andel elever som endast uppnått målen i: 2 behörighetsämnen	1	0	Summa	Andel elever som ej uppnått målen i: En	Ma	Sv/Sv2	Antal
		%	%	%	%	%	%	%	%	
Mälarhöjdens skola										
	Flickor	100	0	0	0	100	0	0	0	58
	Pojkar	98	2	0	0	100	0	2	0	59
Skärholmen										
Bredängsskolan										
	Flickor	86	9	0	6	100	9	11	6	35
	Pojkar	73	9	7	11	100	16	20	20	44
Sätraskolan										
	Flickor	84	7	2	7	100	7	14	12	43
	Pojkar	88	2	0	10	100	10	12	10	41
	Uppgift saknas	0	0	0	100	100	100	100	100	1
Vårbergsskolan										
	Flickor	83	3	2	12	100	17	12	14	59
	Pojkar	69	13	9	9	100	26	11	22	54
	Uppgift saknas	0	50	0	50	100	100	50	50	2
Österholmsskolan										
	Flickor	86	12	1	0	100	1	14	0	74
	Pojkar	95	3	2	0	100	2	5	0	58
Fristående										
Carlssons skola										
	Flickor	100	0	0	0	100	0	0	0	32
	Pojkar	100	0	0	0	100	0	0	0	28
Engelska skolan										
	Flickor	100	0	0	0	100	0	0	0	64
	Pojkar	100	0	0	0	100	0	0	0	56
Enskilda gymnasiet										
	Flickor	100	0	0	0	100	0	0	0	25
	Pojkar	100	0	0	0	100	0	0	0	33
Estniska skolan										
	Flickor	100	0	0	0	100	0	0	0	10
	Pojkar									9
Franska skolan										
	Flickor	97	0	0	3	100	3	3	3	37
	Pojkar	95	5	0	0	100	0	5	0	22
Fredrikshovs slotts skola										
	Flickor	100	0	0	0	100	0	0	0	13
	Pojkar	100	0	0	0	100	0	0	0	16
Maria elementarskola										
	Flickor	100	0	0	0	100	0	0	0	11
	Pojkar	100	0	0	0	100	0	0	0	18
S:t Eriks katolska skola										
	Flickor	100	0	0	0	100	0	0	0	10
	Pojkar	100	0	0	0	100	0	0	0	13
Stefanskolan										
	Flickor	56	31	13	0	100	38	19	0	16
	Pojkar									6

Stadsdelsområde/Skola/Kön	Gymnasie-behöriga	Ej gymnasiebehöriga: Andel elever som endast uppnått målen i: 2 behörighetsämnen	1	0	Summa	Andel elever som ej uppnått målen i: En	Ma	Sv/Sv2	Antal
	%	%	%	%	%	%	%	%	
Sverigefinska skolan									
Flickor	100	0	0	0	100	0	0	0	11
Pojkar									9
Södermalmskyrkans skola									
Flickor	93	7	0	0	100	0	0	7	15
Pojkar									9
Övriga									
Flickor	91	0	0	9	100	9	9	9	23
Pojkar	80	10	0	10	100	20	10	10	20
STOCKHOLMS STAD									
Flickor	92	3	2	3	100	5	6	4	3312
Pojkar	91	4	2	3	100	7	7	6	3213
Uppgift saknas	27	18	18	36	100	73	45	45	22

Tabell 8 Gymnasiebehöriga och ej gymnasiebehöriga elever efter kön

Andelen flickor och pojkar som är behöriga till gymnasium, d v s har uppnått målen i alla tre behörighetsämnena. Andelen flickor och pojkar som inte är behöriga till gymnasium fördelade på om kursmålen endast uppnåtts i två av tre behörighetsämnen, i ett av tre behörighetsämnen eller i inget av behörighetsämnena. Andel flickor och pojkar som inte uppnått målen för engelska, matematik respektive svenska/svenska som andra språk. Per stadsdel, efter huvudman och för Stockholms stad, 00/01.

		Ej gymnasiebehöriga								
	Gymnasie-behöriga	Andel elever som endast uppnått målen i:				Andel elever som ej uppnått målen i:				
Stadsdelsområde/Kön		2 behörighetsämnen	1 behörighetsämnen	0 behörighetsämnen	Summa	En	Ma	Sv/Sv2		
	%	%	%	%	%	%	%	%	Antal
Kista									
Flickor	90	4	2	4	100	6	8	6	160
Pojkar	83	5	5	7	100	14	11	10	168
Uppgift saknas	0	0	0	100	100	100	100	100	1
Rinkeby									
Flickor	66	8	11	14	100	28	24	22	83
Pojkar	62	8	12	18	100	29	26	29	85
Uppgift saknas	25	0	25	50	100	75	50	75	4
Spånga-Tensta									
Flickor	91	2	2	5	100	7	8	6	205
Pojkar	80	6	5	9	100	15	14	13	188
Uppgift saknas	0	0	0	100	100	100	100	100	1
Hässelby-Vällingby									
Flickor	93	3	2	2	100	5	5	3	289
Pojkar	90	4	3	3	100	6	7	5	299
Uppgift saknas	0	100	0	0	100	100	0	0	1
Bromma									
Flickor	96	3	1	0	100	1	3	0	252
Pojkar	96	1	2	1	100	2	3	3	278
Kungsholmen									
Flickor	96	3	1	0	100	1	4	0	110
Pojkar	94	6	0	0	100	1	4	0	69
Norrmalm									
Flickor	96	1	0	2	100	2	3	3	311
Pojkar	97	2	0	1	100	2	2	2	261
Uppgift saknas	100	0	0	0	100	0	0	0	1
Östermalm									
Flickor	100	0	0	0	100	0	0	0	145
Pojkar	99	0	0	1	100	1	1	1	154
Uppgift saknas	80	20	0	0	100	20	0	0	5
Maria-Gamla stan									
Flickor	94	3	1	2	100	3	5	2	219
Pojkar	93	4	1	2	100	3	6	4	190
Katarina-Sofia									
Flickor	95	3	1	1	100	2	5	1	105
Pojkar	97	2	0	1	100	1	3	1	113
Enskede-Årsta									
Flickor	89	3	3	5	100	7	11	6	117
Pojkar	94	4	0	2	100	2	5	2	122
Skarpnäck									
Flickor	92	3	1	4	100	7	7	4	142
Pojkar	91	2	2	5	100	6	9	5	149

Stadsdelsområde/Kön	Gymnasie-behöriga	Ej gymnasiebehöriga: Andel elever som endast uppnått målen i: 2 behörighetsämnen	1	0	Summa	Andel elever som ej uppnått målen i: En	Ma	Sv/Sv2	Antal
	%	%	%	%	%	%	%	%	
Farsta									
Flickor	89	4	3	5	100	9	8	7	195
Pojkar	87	6	3	5	100	12	6	7	194
Uppgift saknas	0	50	50	0	100	100	0	50	2
Vantör									
Flickor	88	5	5	3	100	9	10	4	146
Pojkar	85	3	8	3	100	11	11	6	124
Uppgift saknas	0	0	67	33	100	100	100	33	3
Älvsjö									
Flickor	94	3	1	2	100	5	3	3	145
Pojkar	96	3	0	1	100	3	3	1	160
Liljeholmen									
Flickor	91	1	4	3	100	9	8	3	115
Pojkar	92	4	3	2	100	4	7	3	120
Hägersten									
Flickor	93	0	1	6	100	7	7	6	95
Pojkar	86	5	4	5	100	10	11	7	103
Uppgift saknas	0	0	0	100	100	100	100	100	1
Skärholmen									
Flickor	85	8	1	6	100	8	13	7	211
Pojkar	81	7	5	7	100	13	12	13	197
Uppgift saknas	0	33	0	67	100	100	67	67	3
FRISTÅENDE SKOLOR									
Flickor	96	2	1	1	100	3	2	1	267
Pojkar	97	2	0	1	100	2	1	1	239
KOMMUNALA SKOLOR									
Flickor	92	3	2	3	100	6	7	4	3045
Pojkar	90	4	3	4	100	7	7	6	2974
Uppgift saknas	27	18	18	36	100	73	45	45	22
STOCKHOLMS STAD									
Flickor	92	3	2	3	100	5	6	4	3312
Pojkar	91	4	2	3	100	7	7	6	3213
Uppgift saknas	27	18	18	36	100	73	45	45	22

Tabell 9 Gymnasiebehöriga och ej gymnasiebehöriga elever efter elever med utländsk och svensk bakgrund

Andelen elever med utländsk och svensk bakgrund som är behöriga till gymnasium, d v s har uppnått målen i alla tre behörighetsämnena. Andelen elever med utländsk och svensk bakgrund som inte är behöriga till gymnasium fördelade efter om kursmålen endast uppnåtts i två av tre behörighetsämnen, i ett av tre behörighetsämnen eller i inget av behörighetsämnena. Andel elever med utländsk och svensk bakgrund som inte uppnått målen för engelska, matematik respektive i Svenska/ Svenska som andra språk. Per stadsdelsområde och Stockholms stad, 00/01. **I Sverige 0-3 år anger att eleverna har utländsk bakgrund och varit bosatta i Sverige de senaste 0-3 åren. I Sverige 4+ år anger att eleverna har utländsk bakgrund och varit bosatta i Sverige de senaste 4 åren eller längre. Alltid bott i Sverige anger att eleverna alltid varit bosatta i Sverige**

		Ej gymnasiebehöriga							
	Gymnasie-behöriga	Andel elever som endast uppnått målen i:				Andel elever som ej uppnått målen i:			
Stadsdelsområde		2 behörighetsämnen	1 behörighetsämnen	0 behörighetsämnen	Summa	En	Ma	Sv/Sv2	
	%	%	%	%	%	%	%	%	Antal
Kista									
I Sverige 0-3 år	21	7	36	36	100	79	50	57	14
I Sverige 4+ år	84	9	0	7	100	13	9	9	55
Alltid bott i Sverige	91	3	2	4	100	6	7	6	250
Uppgift saknas	80	10	0	10	100	10	20	10	10
Rinkeby									
I Sverige 0-3 år	24	5	24	48	100	76	52	67	21
I Sverige 4+ år	69	13	11	7	100	20	24	13	54
Alltid bott i Sverige	71	5	10	14	100	24	18	25	83
Uppgift saknas	57	14	7	21	100	29	36	29	14
Spånga-Tensta									
I Sverige 0-3 år	22	22	22	33	100	67	44	56	9
I Sverige 4+ år	71	5	8	16	100	25	23	19	77
Alltid bott i Sverige	93	3	1	3	100	5	5	4	280
Uppgift saknas	68	11	4	18	100	18	29	25	28
Hässelby-Vällingby									
I Sverige 0-3 år	60	20	0	20	100	40	20	20	5
I Sverige 4+ år	78	5	0	16	100	16	19	19	37
Alltid bott i Sverige	93	3	2	1	100	4	5	3	537
Uppgift saknas	70	20	10	0	100	30	10	0	10
Bromma									
I Sverige 4+ år	96	0	4	0	100	4	0	4	25
Alltid bott i Sverige	97	2	1	0	100	1	3	1	494
Uppgift saknas	82	9	9	0	100	0	18	9	11
Kungsholmen									
I Sverige 4+ år	100	0	0	0	100	0	0	0	10
Alltid bott i Sverige	96	3	1	0	100	1	3	0	154
Uppgift saknas	87	13	0	0	100	0	13	0	15
Norrmalm									
I Sverige 0-3 år	71	29	0	0	100	0	0	29	7
I Sverige 4+ år	92	4	0	4	100	4	4	8	25
Alltid bott i Sverige	97	1	0	2	100	2	3	2	429
Uppgift saknas	100	0	0	0	100	0	0	0	112

Stadsdelsområde	Gymnasie-behöriga	Ej gymnasiebehöriga: Andel elever som endast uppnått målen i: 2 behörighetsämnen	1	0	Summa	Andel elever som ej uppnått målen i: En	Ma	Sv/Sv2	Antal
	%	%	%	%	%	%	%	%	
Östermalm									
I Sverige 0-3 år	100	0	0	0	100	0	0	0	4
I Sverige 4+ år	100	0	0	0	100	0	0	0	22
Alltid bott i Sverige	100	0	0	0	100	0	0	0	252
Uppgift saknas	96	4	0	0	100	4	0	0	26
Maria-Gamla stan									
I Sverige 0-3 år	75	0	0	25	100	25	25	25	4
I Sverige 4+ år	95	0	0	5	100	5	5	5	19
Alltid bott i Sverige	94	3	1	2	100	3	5	3	362
Uppgift saknas	92	8	0	0	100	0	8	0	24
Katarina-Sofia									
I Sverige 4+ år	86	0	0	14	100	14	14	14	7
Alltid bott i Sverige	97	2	1	1	100	1	3	1	193
Uppgift saknas	94	6	0	0	100	0	6	0	18
Enskede-Årsta									
I Sverige 0-3 år	67	0	0	33	100	33	33	33	3
I Sverige 4+ år	94	0	6	0	100	6	6	0	18
Alltid bott i Sverige	92	3	1	3	100	4	7	4	209
Uppgift saknas	78	22	0	0	100	0	22	0	9
Skarpnäck									
I Sverige 0-3 år	20	20	0	60	100	80	60	60	5
I Sverige 4+ år	83	4	13	0	100	13	17	0	24
Alltid bott i Sverige	94	2	1	3	100	4	6	4	253
Uppgift saknas	78	0	0	22	100	22	22	22	9
Farsta									
I Sverige 0-3 år	27	9	18	45	100	73	45	64	11
I Sverige 4+ år	85	4	4	7	100	13	11	9	46
Alltid bott i Sverige	91	4	2	3	100	7	5	5	316
Uppgift saknas	61	22	6	11	100	39	11	17	18
Vantör									
I Sverige 0-3 år	15	15	38	31	100	77	62	46	13
I Sverige 4+ år	79	2	10	8	100	19	21	8	48
Alltid bott i Sverige	94	4	2	0	100	2	4	2	194
Uppgift saknas	61	6	28	6	100	39	28	11	18
Älvsjö									
I Sverige 0-3 år	20	30	10	40	100	80	40	50	10
I Sverige 4+ år	84	12	0	4	100	8	12	4	25
Alltid bott i Sverige	99	1	0	0	100	0	1	0	262
Uppgift saknas	100	0	0	0	100	0	0	0	8
Liljeholmen									
I Sverige 0-3 år	20	13	47	20	100	73	73	20	15
I Sverige 4+ år	91	0	0	9	100	9	9	9	11
Alltid bott i Sverige	96	2	1	1	100	2	3	2	197
Uppgift saknas	100	0	0	0	100	0	0	0	12

Stadsdelsområde	Gymnasie-behöriga	Ej gymnasiebehöriga: Andel elever som endast uppnått målen i: 2 behörighetsämnen	1	0	Summa	Andel elever som ej uppnått målen i: En	Ma	Sv/Sv2	Antal
	%	%	%	%	%	%	%	%	
Hägersten									
I Sverige 0-3 år	0	13	13	75	100	100	88	75	8
I Sverige 4+ år	71	14	14	0	100	29	14	0	7
Alltid bott i Sverige	94	2	2	3	100	4	6	4	176
Uppgift saknas	88	0	0	13	100	13	13	13	8
Skärholmen									
I Sverige 0-3 år	29	0	24	48	100	71	48	71	21
I Sverige 4+ år	76	16	3	5	100	16	13	8	75
Alltid bott i Sverige	88	7	2	4	100	5	10	7	275
Uppgift saknas	88	5	0	8	100	10	10	8	40
FRISTÅENDE SKOLOR									
I Sverige 0-3 år	78	0	0	22	100	22	22	22	9
I Sverige 4+ år	90	8	3	0	100	5	5	3	39
Alltid bott i Sverige	98	1	0	1	100	3	1	1	280
Uppgift saknas	98	2	0	0	100	1	1	1	178
KOMMUNALA SKOLOR									
I Sverige 0-3 år	29	11	22	37	100	67	49	51	150
I Sverige 4+ år	82	7	5	7	100	14	14	9	585
Alltid bott i Sverige	94	3	1	2	100	4	5	3	4916
Uppgift saknas	87	6	3	5	100	9	10	6	390
STOCKHOLMS STAD									
I Sverige 0-3 år	32	11	21	36	100	65	47	50	159
I Sverige 4+ år	82	7	4	7	100	14	13	9	624
Alltid bott i Sverige	94	3	1	2	100	3	4	3	5196
Uppgift saknas	90	5	2	3	100	7	7	4	568

FÖRDELNING AV UTBILDNING, INKOMST OCH PERSONER MED UTLÄNDSK BAKGRUND

Siffrorna i diagrammen meddelar stadsdelsområdets nummer, se nummerlista i tabellerna.

Tabell 10 Sammansättning av låg-, medel- och höginkomsttagare per stadsdelsområde och för Stockholms stad, inkomst 1999, 35-54 år

		Inkomstgrupp			Summa	
		Låg	Medel	Hög		
	Stadsdelsnämnd	%	%	%	%	Antal
1	Kista	21	61	18	100	9352
2	Rinkeby	42	55	3	100	3925
3	Spånga - Tensta	22	54	23	100	9472
4	Hässelby - Vällingby	11	59	30	100	16521
6	Bromma	10	49	41	100	16699
8	Kungsholmen	13	51	36	100	14000
9	Norrmalm	13	48	39	100	17299
10	Östermalm	18	43	39	100	15270
12	Maria – Gamla stan	13	57	30	100	19458
13	Katarina – Sofia	14	56	30	100	11850
14	Enskede – Årsta	13	59	28	100	12118
15	Skarpnäck	15	64	21	100	11675
18	Farsta	15	64	20	100	11995
20	Vantör	19	64	18	100	9305
21	Älvsjö	10	55	35	100	6172
22	Liljeholmen	16	62	22	100	8645
23	Hägersten	13	60	28	100	8093
24	Skärholmen	22	63	15	100	8181
	Stockholms stad	15	56	29	100	210038

Låg inkomst <79 900 tusen kronor/år
Medel inkomst 80 000-279 900 tusen kronor/år
Hög inkomst >280 000 tusen kronor/år

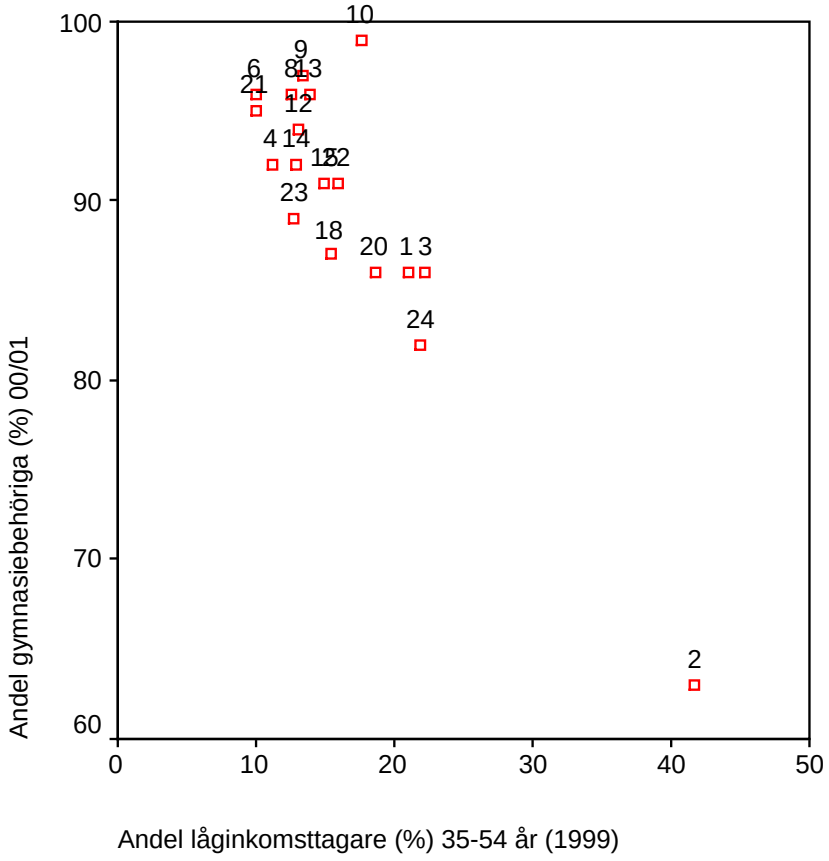

Tabell 11 Fördelning av utbildningsnivå per stadsdelsområde och för Stockholms stad, utbildning 2000, 35-54 år

Stadsdelnämnd		Grundskole-utbildning %	Gymnasie-utbildning %	Efter-gymnasial utbildning %	Uppgift saknas %	Summa %	Summa Antal
1	Kista	20	42	35	3	100	9368
2	Rinkeby	36	35	20	9	100	4082
3	Spånga - Tensta	22	38	36	4	100	9648
4	Hässelby - Vällingby	15	44	40	1	100	16576
6	Bromma	9	34	57	1	100	16768
8	Kungsholmen	8	35	55	2	100	14178
9	Norrmalm	8	32	58	2	100	17395
10	Östermalm	7	30	61	3	100	15110
12	Maria - Gamla stan	10	36	53	1	100	19632
13	Katarina - Sofia	11	36	51	1	100	11964
14	Enskede - Årsta	15	42	42	1	100	12347
15	Skarpnäck	15	43	41	1	100	11835
18	Farsta	19	48	31	1	100	12347
20	Vantör	21	49	28	2	100	9513
21	Älvsjö	14	43	42	1	100	6281
22	Liljeholmen	15	42	42	2	100	8775
23	Hägersten	14	43	42	2	100	8201
24	Skärholmen	24	45	28	3	100	8310
	Stockholms stad	14	39	45	2	100	212330

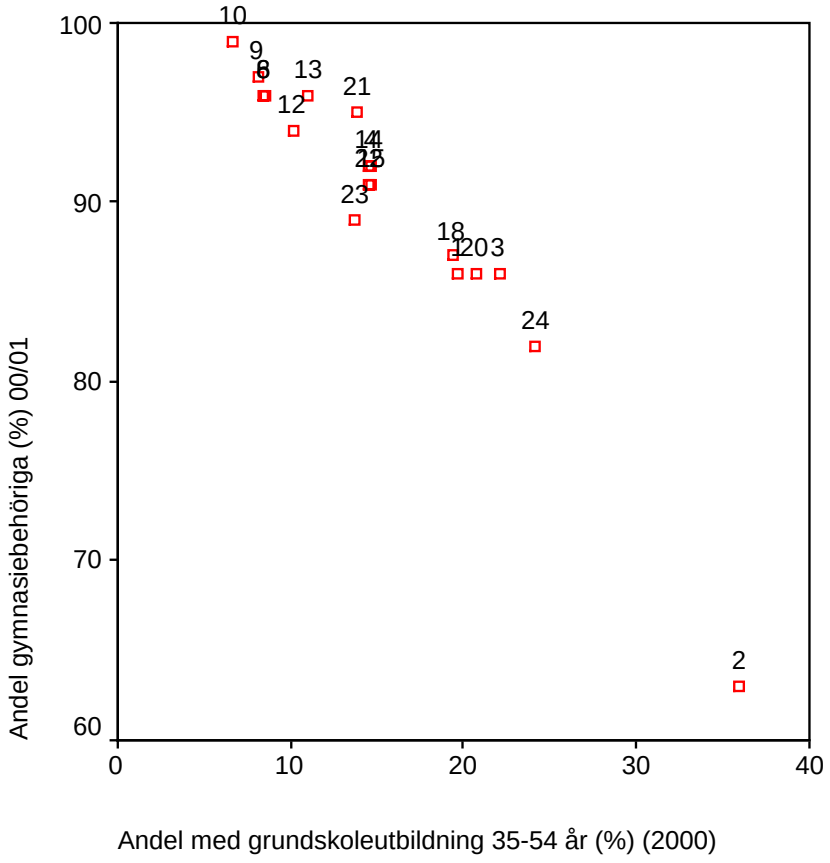

Tabell 12 Andel invånare med utländsk bakgrund per stadsdelsnämnd och för Stockholms stad, utländsk bakgrund 2000, 35-54 år

Stadsdelnämnd		Invånare med utländsk bakgrund* Antal	Andel (%)	Invånare totalt Antal
1	Kista	5780	62	9368
2	Rinkeby	3707	91	4082
3	Spånga - Tensta	4968	51	9648
4	Hässelby - Vällingby	3845	23	16576
6	Bromma	2577	15	16768
8	Kungsholmen	2329	16	14178
9	Norrmalm	3166	18	17395
10	Östermalm	2791	18	15110
12	Maria - Gamla stan	3421	17	19632
13	Katarina - Sofia	1914	16	11964
14	Enskede - Årsta	2695	22	12347
15	Skarpnäck	2825	24	11835
18	Farsta	3100	25	12347
20	Vantör	3106	33	9513
21	Älvsjö	1082	17	6281
22	Liljeholmen	1952	22	8775
23	Hägersten	1580	19	8201
24	Skärholmen	4479	54	8310
	Stockholms stad	55317	26	212330

* Invånare med utländskbakgrund innefattar utländska medborgare födda i Sverige, utländska medborgare födda i utlandet samt svenska medborgare födda i utlandet.

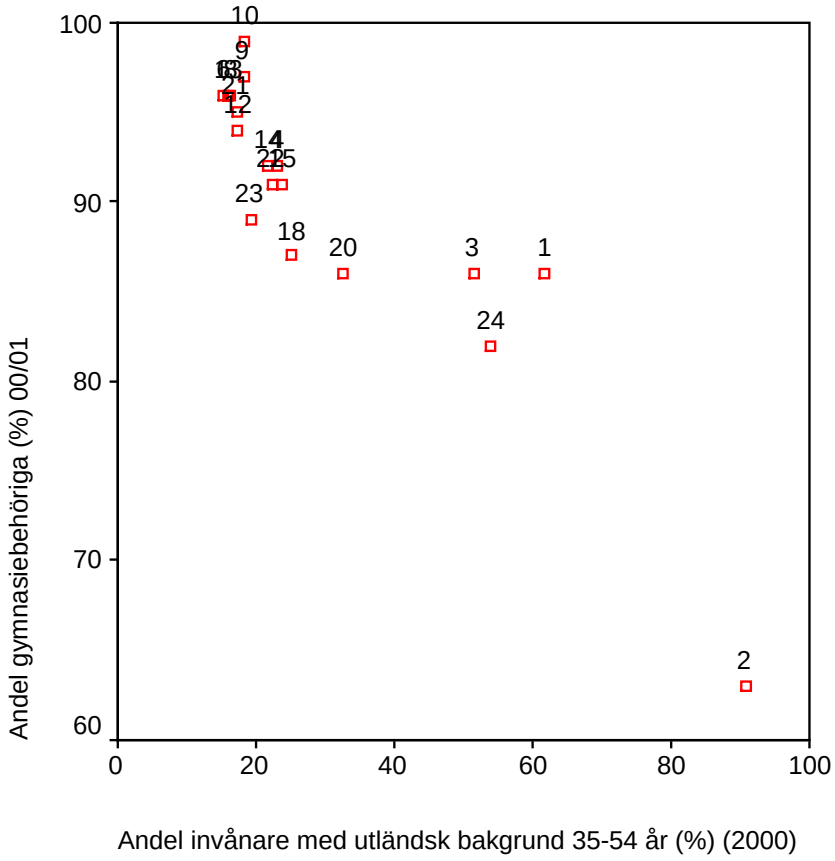

Utbildningsförvaltningen

Postadress
Box 22049
104 22 STOCKHOLM

Besöksadress
Hantverkargatan 2 F

Telefon
08-508 33 000

Telefax
08-508 33 980

e-post
registrator@utbildning.stockholm.se

webplats
www.utbildning.stockholm.se

USK
UTREDNINGS- OCH
STATISTIKKONTORET

Postadress
Box 8320
104 20 STOCKHOLM

Besöksadress
Långholmsgatan 27

Telefon
08-675 50 00

Telefax
08-675 50 99

e-post
info@usk.stockholm.se

webplats
www.usk.stockholm.se